Durango Kirolak

AURREKONTUAREN LIKIDAZIOA
LIQUIDACIÓN DEL PRESUPUESTO

31/12/2022

Durango Kirolak

AURREKONTUAREN EGITE EGOERA
ESTADO DE EJECUCIÓN DEL PRESUPUESTO

31/12/2022

Durango Kirolak

AURREKONTU-SARRERAK
INGRESOS PRESUPUESTARIOS

31/12/2022

Liquidación 4º Trimestre 2022ko 4. Hiruhilekoari dagokion kitapena — **Aurrekontuaren betearazpena / Ejecución del presupuesto**

Importes en euros (sin decimales) / eurotan hamarrenik gabe

Sarrerak // Ingresos			
Conceptos	**Presupuestado**	**Liquidado**	**Cobrado**
Tasas por prestación del servicio	1,125,950	1,213,180	1,210,984
Otros ingresos del cap. III			
Aportación municipal	2,414,027	2,414,027	2,414,027
Aportación del Gobierno Vasco para el servicio			
Otras subvenciones y aportaciones de empresas			
Ingresos patrimoniales (intereses, etc.)	2,300	8,510	8,510
Ingresos de los cap. VI, VII, VIII y IX	453,277	0	0
Ingresos Corrientes	**3,542,277**	**3,635,717**	**3,633,520**
Ingresos de Capital	**453,277**	**0**	**0**
Total Ingresos	**3,995,554**	**3,635,717**	**3,633,520**

Ratios de ingresos (corrientes)	Importe	%
Pendiente de liquidar	-93,440	-3%
Pendiente de cobrar	2,197	0%
% de ejecución		103%

Gastuak // Gastos				
Conceptos	**Aurreikusitakoa Presupuestado**	**Erabilitakoa Gastado**	**Fakturatutakoa Facturado**	**Ordaindutakoa Pagado**
Personal	2,050,952	2,034,877	2,034,877	1,992,420
Mantenimiento, servicios, consumos, etc.	1,582,121	1,500,058	1,264,618	1,264,618
Transferencias	14,000	14,000	12,400	12,400
Otros gastos	2,500	2,372	2,372	2,372
Inversiones	67,253	339,982	23,084	23,084
Otros Gastos de capital	6,000	0	0	0
Gastos corrientes	**3,649,573**	**3,551,307**	**3,314,267**	**3,271,810**
Gastos de capital	**73,253**	**339,982**	**23,084**	**23,084**
Total Gastos	**3,722,826**	**3,891,289**	**3,337,351**	**3,294,894**

Ratios de gastos (corrientes)	Importe	%
Disponible (Presupuestado-gastado)	98,266	3%
Pendiente de tramitar (gastado-facturado)	237,040	7%
Pendiente de pagar (facturado-pagado)	42,457	1%
% de ejecución		97%

Importes en euros (sin decimales) / eurotan hamarrenik gabe

Gastuak / Gastos Por Áreas

Arloa / Área	Aurreikusitakoa Presupuestado	Erabilitakoa Gastado	Fakturatutakoa Facturado	Ordaindutakoa Pagado
Administrazioa / Administración				
Ohikoak / Corrientes	747,362	650,498	589,127	589,119
Kapital / Capital	9,388	3,388	3,388	3,388
Guztira / Total	**756,750**	**653,886**	**592,515**	**592,507**
Tabira				
Ohikoak / Corrientes	526,914	437,442	421,756	421,756
Kapital / Capital	253,049	0	0	0
Guztira / Total	**779,963**	**437,442**	**421,756**	**421,756**
Landako I				
Ohikoak / Corrientes	307,579	241,340	220,838	220,838
Kapital / Capital	0	0	0	0
Guztira / Total	**307,579**	**241,340**	**220,838**	**220,838**
Ezkurdi (Frontoia / Frontón)				
Ohikoak / Corrientes	39,437	48,121	25,735	25,735
Kapital / Capital	65,610	65,610	14,847	14,847
Guztira / Total	**105,047**	**113,731**	**40,582**	**40,582**
Landako II				
Ohikoak / Corrientes	2,011,882	2,158,815	2,041,721	2,041,721
Kapital / Capital	4,849	4,849	4,849	4,849
Guztira / Total	**2,016,731**	**2,163,664**	**2,046,570**	**2,046,570**
San Fausto (Frontoia / Frontón)				
Ohikoak / Corrientes	16,398	15,091	15,091	15,091
Kapital / Capital	13,086	13,086	0	0
Guztira / Total	**29,484**	**28,177**	**15,091**	**15,091**

Ordainketako Epeko Media / Plazo Medio de Pago	OEM / PMP
Ordainketako Epeko Media / Plazo Medio de Pago	**11.14**

Durango Kirolak

AURREKONTU-SARRERAK
INGRESOS PRESUPUESTARIOS

URTEKOAK
CORRIENTES

Sailkapena Kapituluka
Clasificación por Capítulos

31/12/2022

DURANGO KIROLAK - 2022

Estado de situación del presupuesto de ingresos por capítulos al 06/03/2023

% Ejec.=DR Neto / Actual

Cap.	CONCEPTO	Inicial	Actual	DR Anul.	DR Neto	Deudores	I	I Neto	Saldo	% Ejec.
		Modificac.	DR	Devoluc.	OI	Acreedores	Dev. I			
	Capítulo: 3	**1,125,950.00**	**1,125,950.00**	0.00	**1,213,180.36**	**2,196.55**	**1,231,997.87**	**1,210,983.81**	**-87,230.36**	107.75%
		0.00	**1,234,194.42**	21,014.06	**0.00**	**0.00**	**21,014.06**			
	Capítulo: 4	**2,369,027.01**	**2,414,027.01**	0.00	**2,414,027.01**	**0.00**	**2,414,027.01**	**2,414,027.01**	**0.00**	100.00%
		45,000.00	**2,414,027.01**	0.00	**0.00**	**0.00**	**0.00**			
	Capítulo: 5	**2,300.00**	**2,300.00**	0.00	**8,509.65**	**0.00**	**8,509.65**	**8,509.65**	**-6,209.65**	369.98%
		0.00	**8,509.65**	0.00	**0.00**	**0.00**	**0.00**			
	Capítulo: 8	**6,000.00**	**453,277.34**	0.00	**0.00**	**0.00**	**0.00**	**0.00**	**453,277.34**	0.00%
		447,277.34	**0.00**	0.00	**0.00**	**0.00**	**0.00**			
	Total General	**3,503,277.01**	**3,995,554.35**	0.00	**3,635,717.02**	**2,196.55**	**3,654,534.53**	**3,633,520.47**	**359,837.33**	90.99%
		492,277.34	**3,656,731.08**	21,014.06	**0.00**	**0.00**	**21,014.06**			

Durango Kirolak

AURREKONTU-SARRERAK
INGRESOS PRESUPUESTARIOS

URTEKOAK
CORRIENTES

Sailkapen Ekonomikoa
Clasificación por Económico

31/12/2022

DURANGO KIROLAK - 2022

Estado de situación del presupuesto de ingresos por artículos al 06/03/2023

% Ejec.=DR Neto / Actual

Artíc.	CONCEPTO	Inicial	Actual	DR Anul.	DR Neto	Deudores	I	I Neto	Saldo	% Ejec.
		Modificac.	DR	Devoluc.	OI	Acreedores	Dev. I			
	Artículo: 34	**1,122,650.00**	**1,122,650.00**	0.00	**1,201,064.69**	**2,196.55**	**1,219,805.58**	**1,198,868.14**	**-78,414.69**	106.98%
		0.00	**1,222,002.13**	20,937.44	**0.00**	**0.00**	**20,937.44**			
	Artículo: 38	**0.00**	**0.00**	0.00	**5,677.68**	**0.00**	**5,677.68**	**5,677.68**	**-5,677.68**	
		0.00	**5,677.68**	0.00	**0.00**	**0.00**	**0.00**			
	Artículo: 39	**3,300.00**	**3,300.00**	0.00	**6,437.99**	**0.00**	**6,514.61**	**6,437.99**	**-3,137.99**	195.09%
		0.00	**6,514.61**	76.62	**0.00**	**0.00**	**76.62**			
	Capítulo: 3	**1,125,950.00**	**1,125,950.00**	0.00	**1,213,180.36**	**2,196.55**	**1,231,997.87**	**1,210,983.81**	**-87,230.36**	107.75%
		0.00	**1,234,194.42**	21,014.06	**0.00**	**0.00**	**21,014.06**			
	Artículo: 43	**2,369,027.01**	**2,414,027.01**	0.00	**2,414,027.01**	**0.00**	**2,414,027.01**	**2,414,027.01**	**0.00**	100.00%
		45,000.00	**2,414,027.01**	0.00	**0.00**	**0.00**	**0.00**			
	Capítulo: 4	**2,369,027.01**	**2,414,027.01**	0.00	**2,414,027.01**	**0.00**	**2,414,027.01**	**2,414,027.01**	**0.00**	100.00%
		45,000.00	**2,414,027.01**	0.00	**0.00**	**0.00**	**0.00**			
	Artículo: 55	**2,300.00**	**2,300.00**	0.00	**7,807.67**	**0.00**	**7,807.67**	**7,807.67**	**-5,507.67**	339.46%
		0.00	**7,807.67**	0.00	**0.00**	**0.00**	**0.00**			
	Artículo: 56	**0.00**	**0.00**	0.00	**101.98**	**0.00**	**101.98**	**101.98**	**-101.98**	
		0.00	**101.98**	0.00	**0.00**	**0.00**	**0.00**			
	Artículo: 59	**0.00**	**0.00**	0.00	**600.00**	**0.00**	**600.00**	**600.00**	**-600.00**	
		0.00	**600.00**	0.00	**0.00**	**0.00**	**0.00**			
	Capítulo: 5	**2,300.00**	**2,300.00**	0.00	**8,509.65**	**0.00**	**8,509.65**	**8,509.65**	**-6,209.65**	369.98%
		0.00	**8,509.65**	0.00	**0.00**	**0.00**	**0.00**			
	Artículo: 83	**6,000.00**	**6,000.00**	0.00	**0.00**	**0.00**	**0.00**	**0.00**	**6,000.00**	0.00%
		0.00	**0.00**	0.00	**0.00**	**0.00**	**0.00**			
	Artículo: 87	**0.00**	**447,277.34**	0.00	**0.00**	**0.00**	**0.00**	**0.00**	**447,277.34**	0.00%
		447,277.34	**0.00**	0.00	**0.00**	**0.00**	**0.00**			

Artíc.	CONCEPTO	Inicial	Actual	DR Anul.	DR Neto	Deudores	I	I Neto	Saldo	% Ejec.
		Modificac.	DR	Devoluc.	OI	Acreedores	Dev. I			
	Capítulo: 8	**6,000.00**	**453,277.34**	0.00	**0.00**	**0.00**	**0.00**	**0.00**	**453,277.34**	0.00%
		447,277.34	**0.00**	0.00	**0.00**	**0.00**	**0.00**			
	Total General	**3,503,277.01**	**3,995,554.35**	0.00	**3,635,717.02**	**2,196.55**	**3,654,534.53**	**3,633,520.47**	**359,837.33**	90.99%
		492,277.34	**3,656,731.08**	21,014.06	**0.00**	**0.00**	**21,014.06**			

Durango Kirolak

AURREKONTU-SARRERAK
INGRESOS PRESUPUESTARIOS

URTEKOAK
CORRIENTES

Aurrekontu-gauzapenaren grafikoa
Gráfico de ejecución Presupuestaria

31/12/2022

DURANGO KIROLAK - 2022

Estado de Situación del Presupuesto de Ingresos al 06/03/2023

Ppto.Inicial	Ppto.Definitivo	DR	DR Neto	Deudores	I	I Neto	Saldo	Ind. Modifica	Ind. Ejec. Pptaria.	Ind. Cobros
Modificac.		DR Anul.	OI		Dev. I					
3,503,277.01	3,995,554.35	3,656,731.08	3,635,717.02	2,196.55	3,654,534.53	3,633,520.47	359,837.33	14.05%	90.99%	99.94%
492,277.34		21,014.06	0.00		21,014.06					

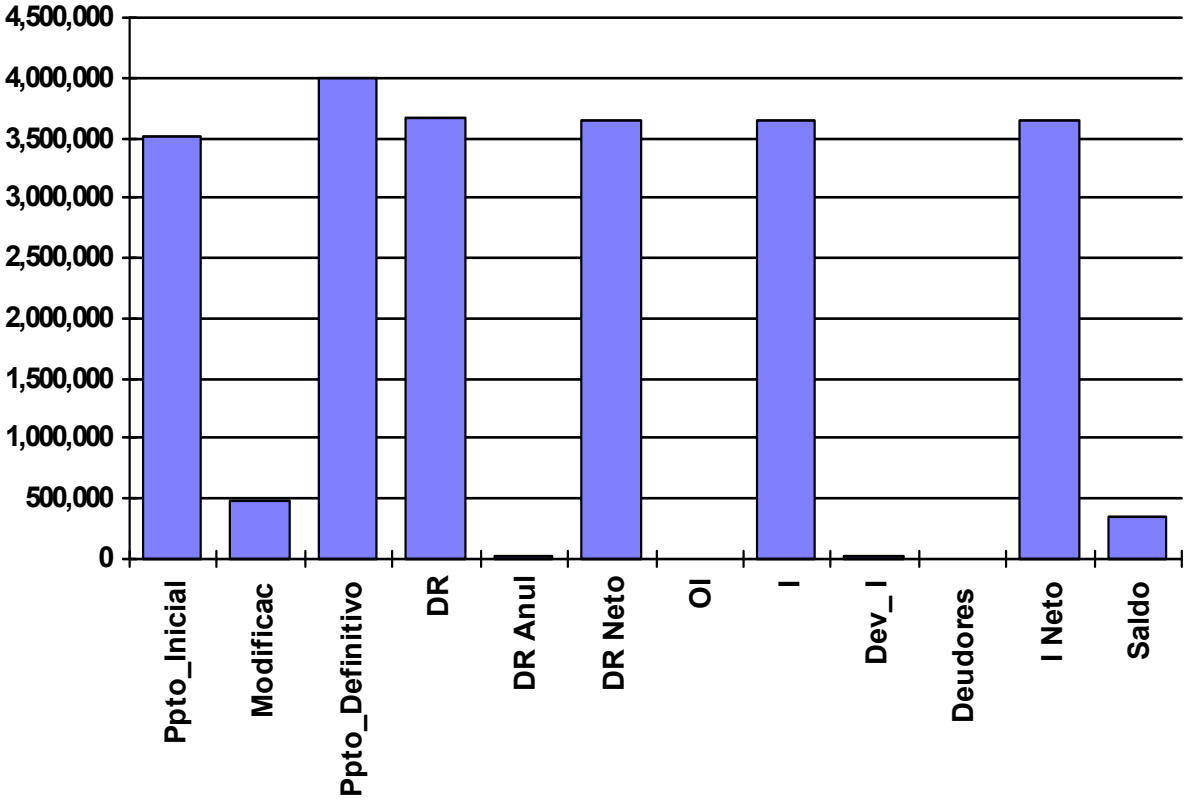

Durango Kirolak

AURREKONTU-SARRERAK
INGRESOS PRESUPUESTARIOS

URTEKOAK
CORRIENTES

Kreditu-aldaketak
Modificaciones de crédito

31/12/2022

DURANGO KIROLAK - 2022

Modificaciones del Presupuesto de Ingresos 2022

Concepto	Inicial	Aumentos	Disminuciones	Definitivo
39915 TOALLAS.	500.00	0.00	0.00	500.00
39916 TAQUILLAS (ALQUILER) HASTA 2016	200.00	0.00	0.00	200.00
39917 TXANOAK / GORROS	1,000.00	0.00	0.00	1,000.00
55302 OURDAYBI	600.00	0.00	0.00	600.00
34162 NATACIÓN TERAPÉUTICA	2,500.00	0.00	0.00	2,500.00
34171 MULTIACTIVIDAD PLUS	6,000.00	0.00	0.00	6,000.00
39919 LANDAKO II. BEBIDAS, SNACKS, ...	0.00	0.00	0.00	0.00
55303 BAR AMBIGÚ (SAN FAUSTO)	0.00	0.00	0.00	0.00
38000 REINTEGRO DE EJERCICIOS CERRADOS	0.00	0.00	0.00	0.00
39405 REINTEGROS - PERSONAL (OTROS)	0.00	0.00	0.00	0.00
39901 IMPREVISTOS	0.00	0.00	0.00	0.00
39912 POLIDEPORTIVO LANDAKO. BEBIDAS, SNACKS...	1,000.00	0.00	0.00	1,000.00
39913 VENTA DE ARTICULOS DIVERSOS	500.00	0.00	0.00	500.00
39914 ARRIPAUSUETA. BEBIDAS, SNACKS, ...	100.00	0.00	0.00	100.00
56001 INGRESOS FINANCIEROS.	0.00	0.00	0.00	0.00
83301 PRESTAMOS AL PERSONAL.	6,000.00	0.00	0.00	6,000.00
87002 INCORPORACION DE REMANENTES	0.00	447,277.34	0.00	447,277.34
59901 INGRESOS POR FIANZAS NO DEVUELTAS	0.00	0.00	0.00	0.00
34101 ENTRADAS PISCINA LANDAKO II	28,000.00	0.00	0.00	28,000.00
34102 BONOS PISCINA/FITNESS	3,000.00	0.00	0.00	3,000.00
34103 ENTRADAS PISCINA TABIRA	25,000.00	0.00	0.00	25,000.00
34104 ABONOS A PISCINAS	293,000.00	0.00	0.00	293,000.00
34105 ENTRADAS FITNESS	15,000.00	0.00	0.00	15,000.00
34106 GRUPO NATACIÓN	11,000.00	0.00	0.00	11,000.00
34107 ALQUILER INSTALACIONES. PISTAS TABIRA Y LAN DAKO I	9,000.00	0.00	0.00	9,000.00
34108 CURSOS DE NATACION	145,000.00	0.00	0.00	145,000.00
34110 GLOBAL FITNESS (ANTES GIMNASIA MANTENIMIEN TO)	5,000.00	0.00	0.00	5,000.00
34111 GIMNASIA ORO	6,000.00	0.00	0.00	6,000.00
34114 CONFECCION CARNETS	100.00	0.00	0.00	100.00
34115 ALQUILER FRONTONES SAN FAUSTO Y EZKURDI	0.00	0.00	0.00	0.00
34116 YOGA Y RELAJACIÓN	19,000.00	0.00	0.00	19,000.00
34119 SALA FITNESS	225,000.00	0.00	0.00	225,000.00
34120 ROCODROMO	15,000.00	0.00	0.00	15,000.00
34122 AQUAGYM	14,500.00	0.00	0.00	14,500.00
34123 PISTAS DE TENIS	3,350.00	0.00	0.00	3,350.00
34125 BODYWEIGHT	6,000.00	0.00	0.00	6,000.00
34126 AQUABIKE	5,000.00	0.00	0.00	5,000.00
34128 PISTAS DE PADEL	55,000.00	0.00	0.00	55,000.00
34129 CURSOS DE PADEL	30,500.00	0.00	0.00	30,500.00
34130 PATINAJE	500.00	0.00	0.00	500.00
34131 PILATES	6,000.00	0.00	0.00	6,000.00
34132 SPINBIKE	34,000.00	0.00	0.00	34,000.00
34133 GAP	17,000.00	0.00	0.00	17,000.00
34134 CAMPOS FUTBOL/RUGBY	3,000.00	0.00	0.00	3,000.00
34137 STRECHING	2,000.00	0.00	0.00	2,000.00
34138 MULTIACTIVIDAD	111,000.00	0.00	0.00	111,000.00
34145 SALA B	200.00	0.00	0.00	200.00
34151 ZUMBA	20,000.00	0.00	0.00	20,000.00
34154 ENTRADAS SPINBIKE	1,000.00	0.00	0.00	1,000.00
34155 HIPOPRESIVOS	6,000.00	0.00	0.00	6,000.00
34196 BAR. CONSUMO AGUA.	0.00	0.00	0.00	0.00

Concepto	Inicial	Aumentos	Disminuciones	Definitivo
34197 BAR. CONSUMO ELÉCTRICO.	0.00	0.00	0.00	0.00
43001 APORTACION MUNICIPAL	2,369,027.01	45,000.00	0.00	2,414,027.01
55301 BAR PISCINA	1,700.00	0.00	0.00	1,700.00
Totales	**3,503,277.01**	**492,277.34**	**0.00**	**3,995,554.35**

Durango Kirolak

AURREKONTU-SARRERAK
INGRESOS PRESUPUESTARIOS

URTEKOAK
CORRIENTES

Kreditu-aldaketen grafikoa
Gráfico de modificaciones de crédito

31/12/2022

DURANGO KIROLAK - 2022

MODIFICACIONES PRESUPUESTARIAS (INGRESOS)

6-mar-2023

Previsión Inicial	Aumentos	Disminuciones	Previsión Actual
3,503,277.01	492,277.34	0.00	3,995,554.35

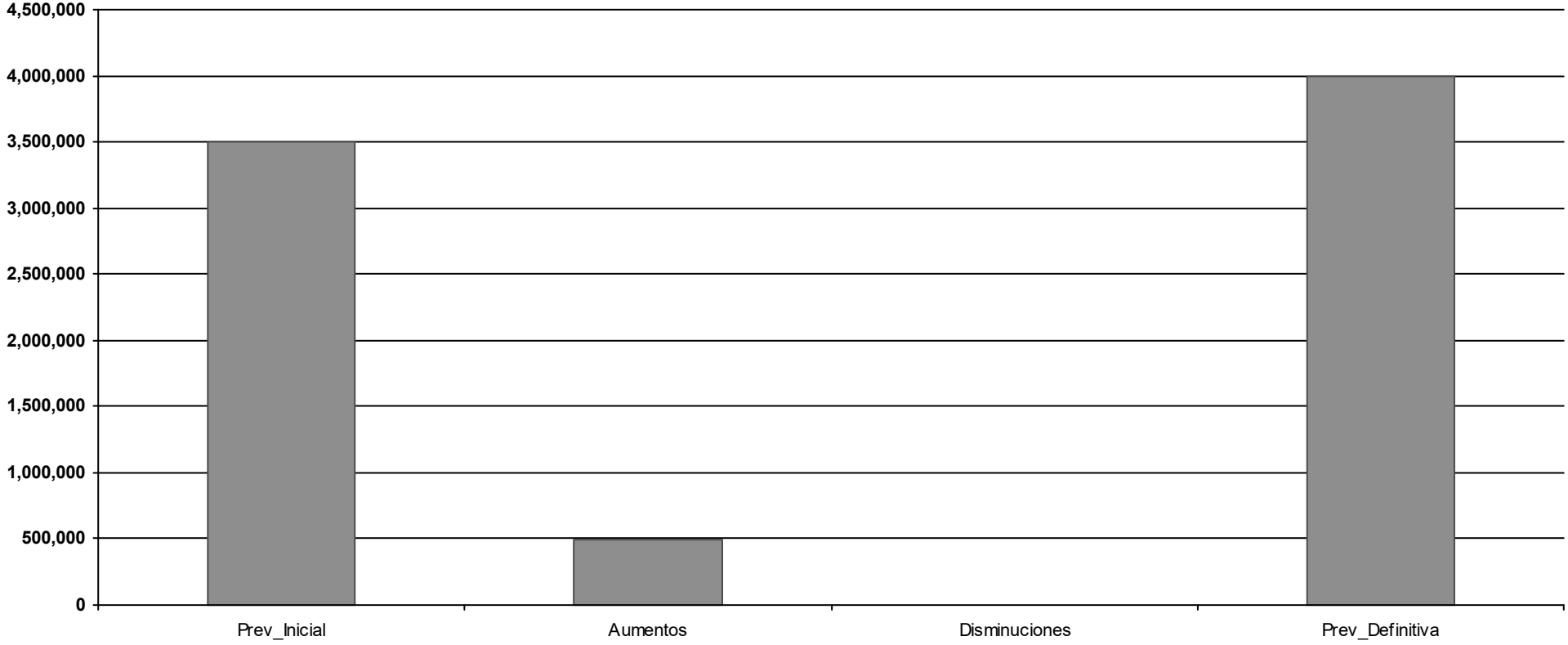

Durango Kirolak

AURREKONTU-SARRERAK
INGRESOS PRESUPUESTARIOS

ITXITAKOAK
CERRADOS

Urtea/Kontzeptua
Año/Concepto

31/12/2022

DURANGO KIROLAK - 2022

ESTADO DE SITUACION DE PRESUPUESTOS CERRADOS DE INGRESOS 06/03/2023

% Pte=Pendiente/(Saldo inicial + Rectificaciones)

CONCEPTO	SALDO DE DERECHOS CONTRAIDOS PREVIO		RECTIFICACION	DERECHOS ANULADOS	DERECHOS PENDIENTES	LIQUIDACIONES CANCELADAS		DERECHOS PENDIENTES DE COBRO % Pte.
	INGRESO DIRECTO	INGRESO RECIBO				RECAUDACION	INSOLVENCIA PRESCRIPCIÓN	
2010								
34119/ / / SALA FITNESS	20.00	0.00	0.00	0.00	20.00	0.00	0.00	**20.00** 100.00%
Total 2010	**20.00**	**0.00**	**0.00**	**0.00**	**20.00**	**0.00**	**0.00**	**20.00** 100.00%
2012								
34104/ / / ABONOS A PISCINAS	39.60	0.00	0.00	0.00	39.60	0.00	0.00	**39.60** 100.00%
34119/ / / SALA FITNESS	60.00	0.00	0.00	0.00	60.00	0.00	0.00	**60.00** 100.00%
Total 2012	**99.60**	**0.00**	**0.00**	**0.00**	**99.60**	**0.00**	**0.00**	**99.60** 100.00%
2013								
34104/ / / ABONOS A PISCINAS	21.50	0.00	0.00	0.00	21.50	0.00	0.00	**21.50** 100.00%
34119/ / / SALA FITNESS	39.00	0.00	0.00	0.00	39.00	0.00	0.00	**39.00** 100.00%
Total 2013	**60.50**	**0.00**	**0.00**	**0.00**	**60.50**	**0.00**	**0.00**	**60.50** 100.00%
2015								
34119/ / / SALA FITNESS	24.69	0.00	0.00	0.00	24.69	0.00	0.00	**24.69** 100.00%
34138/ / / MULTIACTIVIDAD	35.25	0.00	0.00	0.00	35.25	0.00	0.00	**35.25** 100.00%
Total 2015	**59.94**	**0.00**	**0.00**	**0.00**	**59.94**	**0.00**	**0.00**	**59.94** 100.00%
2016								
34119/ / / SALA FITNESS	30.00	0.00	0.00	0.00	30.00	0.00	0.00	**30.00** 100.00%
34129/ / / CURSOS DE PADEL	78.00	0.00	0.00	0.00	78.00	0.00	0.00	**78.00** 100.00%
Total 2016	**108.00**	**0.00**	**0.00**	**0.00**	**108.00**	**0.00**	**0.00**	**108.00** 100.00%
2017								

DURANGO KIROLAK - 2022

ESTADO DE SITUACION DE PRESUPUESTOS CERRADOS DE INGRESOS 06/03/2023

% Pte=Pendiente/(Saldo inicial + Rectificaciones)

CONCEPTO	SALDO DE DERECHOS CONTRAIDOS PREVIO		RECTIFICACION	DERECHOS ANULADOS	DERECHOS PENDIENTES	LIQUIDACIONES CANCELADAS		DERECHOS PENDIENTES DE COBRO % Pte.
	INGRESO DIRECTO	INGRESO RECIBO				RECAUDACION	INSOLVENCIA PRESCRIPCIÓN	
34106/ / / GRUPO NATACIÓN	11.50	0.00	0.00	0.00	11.50	0.00	0.00	**11.50** 100.00%
34119/ / / SALA FITNESS	0.48	0.00	0.00	0.00	0.48	0.00	0.00	**0.48** 100.00%
34129/ / / CURSOS DE PADEL	26.00	0.00	0.00	0.00	26.00	0.00	0.00	**26.00** 100.00%
Total 2017	**37.98**	**0.00**	**0.00**	**0.00**	**37.98**	**0.00**	**0.00**	**37.98** 100.00%
2018								
34119/ / / SALA FITNESS	30.00	0.00	0.00	0.00	30.00	0.00	0.00	**30.00** 100.00%
34133/ / / GAP	52.50	0.00	0.00	0.00	52.50	0.00	0.00	**52.50** 100.00%
Total 2018	**82.50**	**0.00**	**0.00**	**0.00**	**82.50**	**0.00**	**0.00**	**82.50** 100.00%
2019								
34108/ / / CURSOS DE NATACION	37.45	0.00	0.00	0.00	37.45	18.70	0.00	**18.75** 50.07%
34119/ / / SALA FITNESS	44.00	0.00	0.00	0.00	44.00	0.00	0.00	**44.00** 100.00%
34138/ / / MULTIACTIVIDAD	48.00	0.00	0.00	0.00	48.00	0.00	0.00	**48.00** 100.00%
39901/ / / IMPREVISTOS	11,977.78	0.00	0.00	0.00	11,977.78	0.00	0.00	**11,977.78** 100.00%
Total 2019	**12,107.23**	**0.00**	**0.00**	**0.00**	**12,107.23**	**18.70**	**0.00**	**12,088.53** 99.85%
2020								
34103/ / / ENTRADAS PISCINA TABIRA	12.00	0.00	0.00	0.00	12.00	8.00	0.00	**4.00** 33.33%
34104/ / / ABONOS A PISCINAS	235.80	0.00	0.00	0.00	235.80	0.00	0.00	**235.80** 100.00%
34105/ / / ENTRADAS FITNESS	10.00	0.00	0.00	0.00	10.00	0.00	0.00	**10.00** 100.00%
34119/ / / SALA FITNESS	62.00	0.00	0.00	0.00	62.00	12.00	0.00	**50.00** 80.65%

DURANGO KIROLAK - 2022

ESTADO DE SITUACION DE PRESUPUESTOS CERRADOS DE INGRESOS 06/03/2023

% Pte=Pendiente/(Saldo inicial + Rectificaciones)

CONCEPTO	SALDO DE DERECHOS CONTRAIDOS PREVIO		RECTIFICACION	DERECHOS ANULADOS	DERECHOS PENDIENTES	LIQUIDACIONES CANCELADAS		DERECHOS PENDIENTES DE COBRO % Pte.
	INGRESO DIRECTO	INGRESO RECIBO				RECAUDACION	INSOLVENCIA PRESCRIPCIÓN	
34120/ / / ROCODROMO	6.40	0.00	0.00	0.00	6.40	0.00	0.00	**6.40** 100.00%
34133/ / / GAP	31.20	0.00	0.00	0.00	31.20	0.00	0.00	**31.20** 100.00%
34151/ / / ZUMBA	26.00	0.00	0.00	0.00	26.00	0.00	0.00	**26.00** 100.00%
55301/ / / BAR PISCINA	630.00	0.00	0.00	0.00	630.00	0.00	0.00	**630.00** 100.00%
Total 2020	**1,013.40**	**0.00**	**0.00**	**0.00**	**1,013.40**	**20.00**	**0.00**	**993.40** 98.03%
2021								
34101/ / / ENTRADAS PISCINA LANDAKO II	9.00	0.00	0.00	5.00	4.00	0.00	0.00	**4.00** 44.44%
34104/ / / ABONOS A PISCINAS	58.00	0.00	0.00	0.00	58.00	0.00	0.00	**58.00** 100.00%
34108/ / / CURSOS DE NATACION	222.66	0.00	0.00	0.00	222.66	128.16	0.00	**94.50** 42.44%
34119/ / / SALA FITNESS	99.00	0.00	0.00	0.00	99.00	99.00	0.00	**0.00** 0.00%
34120/ / / ROCODROMO	28.80	0.00	0.00	0.00	28.80	28.80	0.00	**0.00** 0.00%
34122/ / / AQUAGYM	48.00	0.00	0.00	0.00	48.00	0.00	0.00	**48.00** 100.00%
34128/ / / PISTAS DE PADEL	28.50	0.00	0.00	0.00	28.50	0.00	0.00	**28.50** 100.00%
34133/ / / GAP	24.00	0.00	0.00	0.00	24.00	24.00	0.00	**0.00** 0.00%
34138/ / / MULTIACTIVIDAD	50.00	0.00	0.00	0.00	50.00	50.00	0.00	**0.00** 0.00%
55301/ / / BAR PISCINA	1,050.00	0.00	0.00	0.00	1,050.00	0.00	0.00	**1,050.00** 100.00%
Total 2021	**1,617.96**	**0.00**	**0.00**	**5.00**	**1,612.96**	**329.96**	**0.00**	**1,283.00** 79.30%
Total General EURO:	**15,207.11**	**0.00**	**0.00**	**5.00**	**15,202.11**	**368.66**	**0.00**	**14,833.45** 97.54%

Durango Kirolak

AURREKONTU-SARRERAK
INGRESOS PRESUPUESTARIOS

Kredituak itzultzeagatik hartzekodunak
Acreedores por Devolución de Ingresos

31/12/2022

EJERCICIO CORRIENTE

PRESUPUESTO DE INGRESOS

DEVOLUCIONES DE INGRESO

APLICACIÓN PRESUPUESTARIA	DESCRIPCION	PENDIENTE DE PAGO A 1 DE ENERO	MODIFICACIONES AL SALDO INICIAL Y ANULACIONES	RECONOCIDAS EN EL EJERCICIO	TOTAL DEVOLUCIONES RECONOCIDAS	PRESCRIPCIONES	PAGADAS EN EL EJERCICIO	PENDIENTES DE PAGO A 31 DE DICIEMBRE
34101	ENTRADAS PISCINA	0,00	0,00	10,00	10,00	0,00	10,00	0,00
34104	CURSOS NO DEPORTIVOS	0,00	0,00	13.587,35	13.587,35	0,00	13.587,35	0,00
34108	ACTIVIDADES VARIAS	0,00	0,00	643,10	643,10	0,00	643,10	0,00
34110	GLOBAL FITNESS (ANTES GIMNAS	0,00	0,00	36,80	36,80	0,00	36,80	0,00
34111	GIMNASIA ORO	0,00	0,00	10,60	10,60	0,00	10,60	0,00
34115	VARIOS	0,00	0,00	10,00	10,00	0,00	10,00	0,00
34116	YOGA Y RELAJACIÓN	0,00	0,00	97,50	97,50	0,00	97,50	0,00
34119	SALA FITNESS	0,00	0,00	2.801,45	2.801,45	0,00	2.801,45	0,00
34120	ROCODROMO	0,00	0,00	372,00	372,00	0,00	372,00	0,00
34122	AQUAGYM	0,00	0,00	132,00	132,00	0,00	132,00	0,00
34123	PISTAS DE TENIS	0,00	0,00	7,00	7,00	0,00	7,00	0,00
34125	BODYWEIGHT	0,00	0,00	86,00	86,00	0,00	86,00	0,00
34126	AQUABIKE	0,00	0,00	72,70	72,70	0,00	72,70	0,00
34128	PISTAS DE PADEL	0,00	0,00	38,00	38,00	0,00	38,00	0,00
34129	CURSOS DE PADEL	0,00	0,00	617,79	617,79	0,00	617,79	0,00
34131	PILATES	0,00	0,00	96,00	96,00	0,00	96,00	0,00
34132	SPINBIKE	0,00	0,00	204,00	204,00	0,00	204,00	0,00
34133	GAP	0,00	0,00	192,00	192,00	0,00	192,00	0,00
34138	MULTIACTIVIDAD	0,00	0,00	1.799,15	1.799,15	0,00	1.799,15	0,00
34151	ZUMBA	0,00	0,00	40,00	40,00	0,00	40,00	0,00
34155	HIPOPRESIVOS	0,00	0,00	72,00	72,00	0,00	72,00	0,00
34162	NATACIÓN TERAPÉUTICA	0,00	0,00	12,00	12,00	0,00	12,00	0,00
39901	OTROS INGRESOS DIVERSOS IMP	0,00	0,00	73,62	73,62	0,00	73,62	0,00
39915	TOALLAS	0,00	0,00	3,00	3,00	0,00	3,00	0,00
TOTAL:		**0,00**	**0,00**	**21.014,06**	**21.014,06**	**0,00**	**21.014,06**	**0,00**

Durango Kirolak

AURREKONTU-GASTUAK
GASTOS PRESUPUESTARIOS

31/12/2022

Durango Kirolak

AURREKONTU-GASTUAK
GASTOS PRESUPUESTARIOS

URTEKOAK
CORRIENTES

Sailkapena Kapituluka
Clasificación por Capítulos

31/12/2022

DURANGO KIROLAK - 2022

Estado de Situación del Presupuesto de Gastos Por Capítulos al 06/03/2023

Económico	Cto. Inicial Modificaciones	Cto. Definitivo Cto. No Disp.	A A Pendiente	D D Pendiente	O O Pendiente	P P Pendiente	Pagos Reintergros	Saldo Reman.	% Ejec. A % Ejec. O
Total Capítulo 1 :	**2,005,951.72**	**2,050,951.72**	**2,034,876.77**	**2,034,876.77**	**2,034,876.77**	**2,034,868.90**	**1,992,419.61**	**16,074.95**	99.22%
	45,000.00	**0.00**	**0.00**	**0.00**	**7.87**	**42,449.29**	**1,564.63**	**16,074.95**	99.22%
Total Capítulo 2 :	**1,480,825.29**	**1,582,120.81**	**1,499,896.71**	**1,499,729.91**	**1,264,618.08**	**1,264,618.08**	**1,264,618.08**	**82,062.88**	94.80%
	101,295.52	**161.22**	**166.80**	**235,111.83**	**0.00**	**0.00**	**847.65**	**317,502.73**	79.93%
Total Capítulo 3 :	**2,500.00**	**2,500.00**	**2,372.09**	**2,372.09**	**2,372.09**	**2,372.09**	**2,372.09**	**127.91**	94.88%
	0.00	**0.00**	**0.00**	**0.00**	**0.00**	**0.00**	**0.00**	**127.91**	94.88%
Total Capítulo 4 :	**8,000.00**	**14,000.00**	**14,000.00**	**14,000.00**	**12,400.00**	**12,400.00**	**12,400.00**	**0.00**	100.00%
	6,000.00	**0.00**	**0.00**	**1,600.00**	**0.00**	**0.00**	**0.00**	**1,600.00**	88.57%
Total Capítulo 6 :	**0.00**	**339,981.82**	**67,253.21**	**67,253.21**	**23,083.88**	**23,083.88**	**23,083.88**	**0.00**	19.78%
	339,981.82	**272,728.61**	**0.00**	**44,169.33**	**0.00**	**0.00**	**0.00**	**316,897.94**	6.79%
Total Capítulo 8 :	**6,000.00**	**6,000.00**	**0.00**	**0.00**	**0.00**	**0.00**	**0.00**	**6,000.00**	0.00%
	0.00	**0.00**	**0.00**	**0.00**	**0.00**	**0.00**	**0.00**	**6,000.00**	0.00%
Total General:	**3,503,277.01**	**3,995,554.35**	**3,618,398.78**	**3,618,231.98**	**3,337,350.82**	**3,337,342.95**	**3,294,893.66**	**104,265.74**	90.56%
	492,277.34	**272,889.83**	**166.80**	**280,881.16**	**7.87**	**42,449.29**	**2,412.28**	**658,203.53**	83.53%

Durango Kirolak

AURREKONTU-GASTUAK
GASTOS PRESUPUESTARIOS

URTEKOAK
CORRIENTES

Sailkapen Ekonomikoa
Clasificación por Económico

31/12/2022

DURANGO KIROLAK - 2022

Estado de Situación del Presupuesto de Gastos Por Económicos al 06/03/2023

Económico	Cto. Inicial	Cto. Definitivo	A	D	O	P	Pagos	Saldo	% Ejec. A
	Modificaciones	Cto. No Disp.	A Pendiente	D Pendiente	O Pendiente	P Pendiente	Reintegros	Reman.	% Ejec. O
Económico 12001 :	11,171.45	11,171.45	11,349.38	11,349.38	11,349.38	11,349.38	11,349.38	-177.93	101.59%
	0.00	0.00	0.00	0.00	0.00	0.00	0.00	-177.93	101.59%
Económico 12002 :	0.00	0.00	26.07	26.07	26.07	26.07	26.07	-26.07	0.00%
	0.00	0.00	0.00	0.00	0.00	0.00	0.00	-26.07	0.00%
Total Concepto 120 :	**11,171.45**	**11,171.45**	**11,375.45**	**11,375.45**	**11,375.45**	**11,375.45**	**11,375.45**	**-204.00**	101.83%
	0.00	**0.00**	**0.00**	**0.00**	**0.00**	**0.00**	**0.00**	**-204.00**	101.83%
Económico 12101 :	21,673.27	21,673.27	22,410.92	22,410.92	22,410.92	22,410.92	22,410.92	-737.65	103.40%
	0.00	0.00	0.00	0.00	0.00	0.00	0.00	-737.65	103.40%
Económico 12102 :	0.00	0.00	75.59	75.59	75.59	75.59	75.59	-75.59	0.00%
	0.00	0.00	0.00	0.00	0.00	0.00	0.00	-75.59	0.00%
Total Concepto 121 :	**21,673.27**	**21,673.27**	**22,486.51**	**22,486.51**	**22,486.51**	**22,486.51**	**22,486.51**	**-813.24**	103.75%
	0.00	**0.00**	**0.00**	**0.00**	**0.00**	**0.00**	**0.00**	**-813.24**	103.75%
Total Artículo 12 :	**32,844.72**	**32,844.72**	**33,861.96**	**33,861.96**	**33,861.96**	**33,861.96**	**33,861.96**	**-1,017.24**	103.10%
	0.00	**0.00**	**0.00**	**0.00**	**0.00**	**0.00**	**0.00**	**-1,017.24**	103.10%
Económico 13001 :	107,603.44	152,603.44	125,252.97	125,252.97	125,252.97	125,252.97	125,252.97	27,350.47	82.08%
	45,000.00	0.00	0.00	0.00	0.00	0.00	0.00	27,350.47	82.08%
Económico 13002 :	187,417.03	187,417.03	221,703.74	221,703.74	221,703.74	221,703.74	221,703.74	-34,286.71	118.29%
	0.00	0.00	0.00	0.00	0.00	0.00	0.00	-34,286.71	118.29%
Total Concepto 130 :	**295,020.47**	**340,020.47**	**346,956.71**	**346,956.71**	**346,956.71**	**346,956.71**	**346,956.71**	**-6,936.24**	102.04%
	45,000.00	**0.00**	**0.00**	**0.00**	**0.00**	**0.00**	**0.00**	**-6,936.24**	102.04%
Económico 13101 :	93,261.81	93,261.81	172,447.90	172,447.90	172,447.90	172,447.90	172,447.90	-79,186.09	184.91%
	0.00	0.00	0.00	0.00	0.00	0.00	1,005.69	-79,186.09	184.91%
Económico 13102 :	233,650.87	233,650.87	413,021.35	413,021.35	413,021.35	413,021.35	413,021.35	-179,370.48	176.77%
	0.00	0.00	0.00	0.00	0.00	0.00	0.00	-179,370.48	176.77%
Total Concepto 131 :	**326,912.68**	**326,912.68**	**585,469.25**	**585,469.25**	**585,469.25**	**585,469.25**	**585,469.25**	**-258,556.57**	179.09%
	0.00	**0.00**	**0.00**	**0.00**	**0.00**	**0.00**	**1,005.69**	**-258,556.57**	179.09%
Económico 13201 :	263,386.96	263,386.96	192,018.27	192,018.27	192,018.27	192,018.27	192,018.27	71,368.69	72.90%
	0.00	0.00	0.00	0.00	0.00	0.00	0.00	71,368.69	72.90%
Económico 13202 :	553,508.74	553,508.74	419,388.41	419,388.41	419,388.41	419,388.41	419,388.41	134,120.33	75.77%
	0.00	0.00	0.00	0.00	0.00	0.00	261.76	134,120.33	75.77%
Total Concepto 132 :	**816,895.70**	**816,895.70**	**611,406.68**	**611,406.68**	**611,406.68**	**611,406.68**	**611,406.68**	**205,489.02**	74.85%
	0.00	**0.00**	**0.00**	**0.00**	**0.00**	**0.00**	**261.76**	**205,489.02**	74.85%
Total Artículo 13 :	**1,438,828.85**	**1,483,828.85**	**1,543,832.64**	**1,543,832.64**	**1,543,832.64**	**1,543,832.64**	**1,543,832.64**	**-60,003.79**	104.04%
	45,000.00	**0.00**	**0.00**	**0.00**	**0.00**	**0.00**	**1,267.45**	**-60,003.79**	104.04%

DURANGO KIROLAK - 2022

Estado de Situación del Presupuesto de Gastos Por Económicos al 06/03/2023

Económico	Cto. Inicial / Modificaciones	Cto. Definitivo / Cto. No Disp.	A / A Pendiente	D / D Pendiente	O / O Pendiente	P / P Pendiente	Pagos / Reintegros	Saldo / Reman.	% Ejec. A / % Ejec. O
Económico 14001 :	45,000.00	45,000.00	0.00	0.00	0.00	0.00	0.00	45,000.00	0.00%
	0.00	0.00	0.00	0.00	0.00	0.00	0.00	45,000.00	0.00%
Total Concepto 140 :	**45,000.00**	**45,000.00**	**0.00**	**0.00**	**0.00**	**0.00**	**0.00**	**45,000.00**	0.00%
	0.00	**0.00**	**0.00**	**0.00**	**0.00**	**0.00**	**0.00**	**45,000.00**	0.00%
Total Artículo 14 :	**45,000.00**	**45,000.00**	**0.00**	**0.00**	**0.00**	**0.00**	**0.00**	**45,000.00**	0.00%
	0.00	**0.00**	**0.00**	**0.00**	**0.00**	**0.00**	**0.00**	**45,000.00**	0.00%
Económico 16001 :	85,594.32	85,594.32	85,547.92	85,547.92	85,547.92	85,540.05	79,185.84	46.40	99.95%
	0.00	0.00	0.00	0.00	7.87	6,354.21	44.19	46.40	99.95%
Económico 16002 :	8,632.36	8,632.36	8,773.11	8,773.11	8,773.11	8,773.11	7,888.98	-140.75	101.63%
	0.00	0.00	0.00	0.00	0.00	884.13	0.00	-140.75	101.63%
Económico 16003 :	100,362.15	100,362.15	145,173.00	145,173.00	145,173.00	145,173.00	128,481.00	-44,810.85	144.65%
	0.00	0.00	0.00	0.00	0.00	16,692.00	0.00	-44,810.85	144.65%
Económico 16004 :	1,212.80	1,212.80	1,296.18	1,296.18	1,296.18	1,296.18	1,122.90	-83.38	106.88%
	0.00	0.00	0.00	0.00	0.00	173.28	0.00	-83.38	106.88%
Económico 16006 :	0.00	0.00	0.24	0.24	0.24	0.24	0.14	-0.24	0.00%
	0.00	0.00	0.00	0.00	0.00	0.10	0.00	-0.24	0.00%
Económico 16007 :	252,123.50	252,123.50	177,972.72	177,972.72	177,972.72	177,972.72	163,391.93	74,150.78	70.59%
	0.00	0.00	0.00	0.00	0.00	14,580.79	252.99	74,150.78	70.59%
Económico 16009 :	11,000.00	11,000.00	10,619.75	10,619.75	10,619.75	10,619.75	10,619.75	380.25	96.54%
	0.00	0.00	0.00	0.00	0.00	0.00	0.00	380.25	96.54%
Económico 16011 :	7,492.59	7,492.59	8,689.94	8,689.94	8,689.94	8,689.94	7,448.52	-1,197.35	115.98%
	0.00	0.00	0.00	0.00	0.00	1,241.42	0.00	-1,197.35	115.98%
Económico 16012 :	2,691.21	2,691.21	3,904.32	3,904.32	3,904.32	3,904.32	3,346.56	-1,213.11	145.08%
	0.00	0.00	0.00	0.00	0.00	557.76	0.00	-1,213.11	145.08%
Económico 16013 :	15,169.22	15,169.22	13,675.98	13,675.98	13,675.98	13,675.98	11,710.38	1,493.24	90.16%
	0.00	0.00	0.00	0.00	0.00	1,965.60	0.00	1,493.24	90.16%
Total Concepto 160 :	**484,278.15**	**484,278.15**	**455,653.16**	**455,653.16**	**455,653.16**	**455,645.29**	**413,196.00**	**28,624.99**	94.09%
	0.00	**0.00**	**0.00**	**0.00**	**7.87**	**42,449.29**	**297.18**	**28,624.99**	94.09%
Económico 16301 :	5,000.00	5,000.00	1,529.01	1,529.01	1,529.01	1,529.01	1,529.01	3,470.99	30.58%
	0.00	0.00	0.00	0.00	0.00	0.00	0.00	3,470.99	30.58%
Total Concepto 163 :	**5,000.00**	**5,000.00**	**1,529.01**	**1,529.01**	**1,529.01**	**1,529.01**	**1,529.01**	**3,470.99**	30.58%
	0.00	**0.00**	**0.00**	**0.00**	**0.00**	**0.00**	**0.00**	**3,470.99**	30.58%
Total Artículo 16 :	**489,278.15**	**489,278.15**	**457,182.17**	**457,182.17**	**457,182.17**	**457,174.30**	**414,725.01**	**32,095.98**	93.44%
	0.00	**0.00**	**0.00**	**0.00**	**7.87**	**42,449.29**	**297.18**	**32,095.98**	93.44%

DURANGO KIROLAK - 2022

Estado de Situación del Presupuesto de Gastos Por Económicos al 06/03/2023

Económico	Cto. Inicial Modificaciones	Cto. Definitivo Cto. No Disp.	A A Pendiente	D D Pendiente	O O Pendiente	P P Pendiente	Pagos Reintegros	Saldo Reman.	% Ejec. A % Ejec. O
Total Capítulo 1 :	**2,005,951.72**	**2,050,951.72**	**2,034,876.77**	**2,034,876.77**	**2,034,876.77**	**2,034,868.90**	**1,992,419.61**	**16,074.95**	99.22%
	45,000.00	**0.00**	**0.00**	**0.00**	**7.87**	**42,449.29**	**1,564.63**	**16,074.95**	99.22%
Económico 20201 :	2,500.00	2,500.00	2,478.96	2,478.96	2,478.96	2,478.96	2,478.96	21.04	99.16%
	0.00	0.00	0.00	0.00	0.00	0.00	0.00	21.04	99.16%
Total Concepto 202 :	**2,500.00**	**2,500.00**	**2,478.96**	**2,478.96**	**2,478.96**	**2,478.96**	**2,478.96**	**21.04**	99.16%
	0.00	**0.00**	**0.00**	**0.00**	**0.00**	**0.00**	**0.00**	**21.04**	99.16%
Total Artículo 20 :	**2,500.00**	**2,500.00**	**2,478.96**	**2,478.96**	**2,478.96**	**2,478.96**	**2,478.96**	**21.04**	99.16%
	0.00	**0.00**	**0.00**	**0.00**	**0.00**	**0.00**	**0.00**	**21.04**	99.16%
Económico 21101 :	161,000.00	146,230.32	140,367.95	140,367.95	132,835.56	132,835.56	132,835.56	5,862.37	95.99%
	-14,769.68	0.00	0.00	7,532.39	0.00	0.00	0.00	13,394.76	90.84%
Económico 21102 :	244,500.00	346,787.49	332,933.12	332,766.32	247,715.38	247,715.38	247,715.38	13,854.37	96.00%
	102,287.49	0.00	166.80	85,050.94	0.00	0.00	847.65	99,072.11	71.43%
Económico 21103 :	6,000.00	6,000.00	1,830.86	1,830.86	923.36	923.36	923.36	4,169.14	30.51%
	0.00	0.00	0.00	907.50	0.00	0.00	0.00	5,076.64	15.39%
Total Concepto 211 :	**411,500.00**	**499,017.81**	**475,131.93**	**474,965.13**	**381,474.30**	**381,474.30**	**381,474.30**	**23,885.88**	95.21%
	87,517.81	**0.00**	**166.80**	**93,490.83**	**0.00**	**0.00**	**847.65**	**117,543.51**	76.45%
Económico 21401 :	0.00	0.00	49.99	49.99	49.99	49.99	49.99	-49.99	0.00%
	0.00	0.00	0.00	0.00	0.00	0.00	0.00	-49.99	0.00%
Total Concepto 214 :	**0.00**	**0.00**	**49.99**	**49.99**	**49.99**	**49.99**	**49.99**	**-49.99**	0.00%
	0.00	**0.00**	**0.00**	**0.00**	**0.00**	**0.00**	**0.00**	**-49.99**	0.00%
Total Artículo 21 :	**411,500.00**	**499,017.81**	**475,181.92**	**475,015.12**	**381,524.29**	**381,524.29**	**381,524.29**	**23,835.89**	95.22%
	87,517.81	**0.00**	**166.80**	**93,490.83**	**0.00**	**0.00**	**847.65**	**117,493.52**	76.46%
Económico 22001 :	2,200.00	2,200.00	1,430.88	1,430.88	1,430.88	1,430.88	1,430.88	769.12	65.04%
	0.00	0.00	0.00	0.00	0.00	0.00	0.00	769.12	65.04%
Económico 22002 :	200.00	200.00	53.00	53.00	53.00	53.00	53.00	147.00	26.50%
	0.00	0.00	0.00	0.00	0.00	0.00	0.00	147.00	26.50%
Económico 22004 :	3,200.00	3,200.00	4,474.66	4,474.66	4,474.66	4,474.66	4,474.66	-1,274.66	139.83%
	0.00	0.00	0.00	0.00	0.00	0.00	0.00	-1,274.66	139.83%
Total Concepto 220 :	**5,600.00**	**5,600.00**	**5,958.54**	**5,958.54**	**5,958.54**	**5,958.54**	**5,958.54**	**-358.54**	106.40%
	0.00	**0.00**	**0.00**	**0.00**	**0.00**	**0.00**	**0.00**	**-358.54**	106.40%
Económico 22101 :	377,944.97	334,944.97	303,129.93	303,129.93	292,015.54	292,015.54	292,015.54	31,815.04	90.50%
	-43,000.00	0.00	0.00	11,114.39	0.00	0.00	0.00	42,929.43	87.18%
Económico 22102 :	53,500.00	64,000.00	57,765.50	57,765.50	57,765.50	57,765.50	57,765.50	6,234.50	90.26%
	10,500.00	0.00	0.00	0.00	0.00	0.00	0.00	6,234.50	90.26%

DURANGO KIROLAK - 2022

Estado de Situación del Presupuesto de Gastos Por Económicos al 06/03/2023

Económico	Cto. Inicial	Cto. Definitivo	A	D	O	P	Pagos	Saldo	% Ejec. A
	Modificaciones	Cto. No Disp.	A Pendiente	D Pendiente	O Pendiente	P Pendiente	Reintegros	Reman.	% Ejec. O
Económico 22103 :	197,800.00	203,780.49	203,780.49	203,780.49	131,242.03	131,242.03	131,242.03	0.00	100.00%
	5,980.49	0.00	0.00	72,538.46	0.00	0.00	0.00	72,538.46	64.40%
Económico 22104 :	500.00	500.00	578.82	578.82	578.82	578.82	578.82	-78.82	115.76%
	0.00	0.00	0.00	0.00	0.00	0.00	0.00	-78.82	115.76%
Económico 22105 :	5,500.00	5,500.00	3,532.97	3,532.97	3,532.97	3,532.97	3,532.97	1,967.03	64.24%
	0.00	0.00	0.00	0.00	0.00	0.00	0.00	1,967.03	64.24%
Económico 22108 :	1,500.00	1,500.00	0.00	0.00	0.00	0.00	0.00	1,500.00	0.00%
	0.00	0.00	0.00	0.00	0.00	0.00	0.00	1,500.00	0.00%
Económico 22109 :	5,000.00	5,000.00	5,372.06	5,372.06	5,372.06	5,372.06	5,372.06	-372.06	107.44%
	0.00	0.00	0.00	0.00	0.00	0.00	0.00	-372.06	107.44%
Económico 22110 :	14,000.00	22,300.86	19,048.82	19,048.82	19,048.82	19,048.82	19,048.82	3,252.04	85.42%
	8,300.86	0.00	0.00	0.00	0.00	0.00	0.00	3,252.04	85.42%
Económico 22111 :	24,500.00	24,500.00	22,511.31	22,511.31	22,511.31	22,511.31	22,511.31	1,988.69	91.88%
	0.00	0.00	0.00	0.00	0.00	0.00	0.00	1,988.69	91.88%
Económico 22112 :	5,000.00	5,000.00	1,942.44	1,942.44	1,942.44	1,942.44	1,942.44	3,057.56	38.85%
	0.00	0.00	0.00	0.00	0.00	0.00	0.00	3,057.56	38.85%
Total Concepto 221 :	**685,244.97**	**667,026.32**	**617,662.34**	**617,662.34**	**534,009.49**	**534,009.49**	**534,009.49**	**49,363.98**	92.60%
	-18,218.65	**0.00**	**0.00**	**83,652.85**	**0.00**	**0.00**	**0.00**	**133,016.83**	80.06%
Económico 22201 :	650.00	650.00	488.78	488.78	488.78	488.78	488.78	0.00	75.20%
	0.00	161.22	0.00	0.00	0.00	0.00	0.00	161.22	75.20%
Total Concepto 222 :	**650.00**	**650.00**	**488.78**	**488.78**	**488.78**	**488.78**	**488.78**	**0.00**	75.20%
	0.00	**161.22**	**0.00**	**0.00**	**0.00**	**0.00**	**0.00**	**161.22**	75.20%
Económico 22402 :	750.00	750.00	749.00	749.00	749.00	749.00	749.00	1.00	99.87%
	0.00	0.00	0.00	0.00	0.00	0.00	0.00	1.00	99.87%
Total Concepto 224 :	**750.00**	**750.00**	**749.00**	**749.00**	**749.00**	**749.00**	**749.00**	**1.00**	99.87%
	0.00	**0.00**	**0.00**	**0.00**	**0.00**	**0.00**	**0.00**	**1.00**	99.87%
Económico 22602 :	500.00	500.00	0.00	0.00	0.00	0.00	0.00	500.00	0.00%
	0.00	0.00	0.00	0.00	0.00	0.00	0.00	500.00	0.00%
Económico 22603 :	2,000.00	3,718.20	3,898.16	3,898.16	3,898.16	3,898.16	3,898.16	-179.96	104.84%
	1,718.20	0.00	0.00	0.00	0.00	0.00	0.00	-179.96	104.84%
Económico 22607 :	1,500.00	1,500.00	0.00	0.00	0.00	0.00	0.00	1,500.00	0.00%
	0.00	0.00	0.00	0.00	0.00	0.00	0.00	1,500.00	0.00%
Económico 22699 :	1,800.00	2,562.30	5,197.87	5,197.87	4,435.57	4,435.57	4,435.57	-2,635.57	202.86%
	762.30	0.00	0.00	762.30	0.00	0.00	0.00	-1,873.27	173.11%
Total Concepto 226 :	**5,800.00**	**8,280.50**	**9,096.03**	**9,096.03**	**8,333.73**	**8,333.73**	**8,333.73**	**-815.53**	109.85%
	2,480.50	**0.00**	**0.00**	**762.30**	**0.00**	**0.00**	**0.00**	**-53.23**	100.64%

DURANGO KIROLAK - 2022

Estado de Situación del Presupuesto de Gastos Por Económicos al 06/03/2023

Económico	Cto. Inicial / Modificaciones	Cto. Definitivo / Cto. No Disp.	A / A Pendiente	D / D Pendiente	O / O Pendiente	P / P Pendiente	Pagos / Reintegros	Saldo / Reman.	% Ejec. A / % Ejec. O
Económico 22701 :	0.00	27,719.01	27,719.01	27,719.01	27,719.01	27,719.01	27,719.01	0.00	100.00%
	27,719.01	0.00	0.00	0.00	0.00	0.00	0.00	0.00	100.00%
Económico 22702 :	10,000.00	11,796.85	1,868.78	1,868.78	1,868.78	1,868.78	1,868.78	9,928.07	15.84%
	1,796.85	0.00	0.00	0.00	0.00	0.00	0.00	9,928.07	15.84%
Económico 22707 :	0.00	0.00	295.50	295.50	295.50	295.50	295.50	-295.50	0.00%
	0.00	0.00	0.00	0.00	0.00	0.00	0.00	-295.50	0.00%
Económico 22708 :	358,280.32	358,280.32	358,280.32	358,280.32	301,074.47	301,074.47	301,074.47	0.00	100.00%
	0.00	0.00	0.00	57,205.85	0.00	0.00	0.00	57,205.85	84.03%
Total Concepto 227 :	**368,280.32**	**397,796.18**	**388,163.61**	**388,163.61**	**330,957.76**	**330,957.76**	**330,957.76**	**9,632.57**	97.58%
	29,515.86	**0.00**	**0.00**	**57,205.85**	**0.00**	**0.00**	**0.00**	**66,838.42**	83.20%
Total Artículo 22 :	**1,066,325.29**	**1,080,103.00**	**1,022,118.30**	**1,022,118.30**	**880,497.30**	**880,497.30**	**880,497.30**	**57,823.48**	94.63%
	13,777.71	**161.22**	**0.00**	**141,621.00**	**0.00**	**0.00**	**0.00**	**199,605.70**	81.52%
Económico 23001 :	500.00	500.00	117.53	117.53	117.53	117.53	117.53	382.47	23.51%
	0.00	0.00	0.00	0.00	0.00	0.00	0.00	382.47	23.51%
Total Concepto 230 :	**500.00**	**500.00**	**117.53**	**117.53**	**117.53**	**117.53**	**117.53**	**382.47**	23.51%
	0.00	**0.00**	**0.00**	**0.00**	**0.00**	**0.00**	**0.00**	**382.47**	23.51%
Total Artículo 23 :	**500.00**	**500.00**	**117.53**	**117.53**	**117.53**	**117.53**	**117.53**	**382.47**	23.51%
	0.00	**0.00**	**0.00**	**0.00**	**0.00**	**0.00**	**0.00**	**382.47**	23.51%
Total Capítulo 2 :	**1,480,825.29**	**1,582,120.81**	**1,499,896.71**	**1,499,729.91**	**1,264,618.08**	**1,264,618.08**	**1,264,618.08**	**82,062.88**	94.80%
	101,295.52	**161.22**	**166.80**	**235,111.83**	**0.00**	**0.00**	**847.65**	**317,502.73**	79.93%
Económico 36901 :	2,500.00	2,500.00	2,372.09	2,372.09	2,372.09	2,372.09	2,372.09	127.91	94.88%
	0.00	0.00	0.00	0.00	0.00	0.00	0.00	127.91	94.88%
Total Concepto 369 :	**2,500.00**	**2,500.00**	**2,372.09**	**2,372.09**	**2,372.09**	**2,372.09**	**2,372.09**	**127.91**	94.88%
	0.00	**0.00**	**0.00**	**0.00**	**0.00**	**0.00**	**0.00**	**127.91**	94.88%
Total Artículo 36 :	**2,500.00**	**2,500.00**	**2,372.09**	**2,372.09**	**2,372.09**	**2,372.09**	**2,372.09**	**127.91**	94.88%
	0.00	**0.00**	**0.00**	**0.00**	**0.00**	**0.00**	**0.00**	**127.91**	94.88%
Total Capítulo 3 :	**2,500.00**	**2,500.00**	**2,372.09**	**2,372.09**	**2,372.09**	**2,372.09**	**2,372.09**	**127.91**	94.88%
	0.00	**0.00**	**0.00**	**0.00**	**0.00**	**0.00**	**0.00**	**127.91**	94.88%
Económico 48101 :	8,000.00	14,000.00	14,000.00	14,000.00	12,400.00	12,400.00	12,400.00	0.00	100.00%
	6,000.00	0.00	0.00	1,600.00	0.00	0.00	0.00	1,600.00	88.57%
Total Concepto 481 :	**8,000.00**	**14,000.00**	**14,000.00**	**14,000.00**	**12,400.00**	**12,400.00**	**12,400.00**	**0.00**	100.00%
	6,000.00	**0.00**	**0.00**	**1,600.00**	**0.00**	**0.00**	**0.00**	**1,600.00**	88.57%

DURANGO KIROLAK - 2022

Estado de Situación del Presupuesto de Gastos Por Económicos al 06/03/2023

Económico	Cto. Inicial / Modificaciones	Cto. Definitivo / Cto. No Disp.	A / A Pendiente	D / D Pendiente	O / O Pendiente	P / P Pendiente	Pagos / Reintegros	Saldo / Reman.	% Ejec. A / % Ejec. O
Total Artículo 48 :	**8,000.00**	**14,000.00**	**14,000.00**	**14,000.00**	**12,400.00**	**12,400.00**	**12,400.00**	**0.00**	100.00%
	6,000.00	**0.00**	**0.00**	**1,600.00**	**0.00**	**0.00**	**0.00**	**1,600.00**	88.57%
Total Capítulo 4 :	**8,000.00**	**14,000.00**	**14,000.00**	**14,000.00**	**12,400.00**	**12,400.00**	**12,400.00**	**0.00**	100.00%
	6,000.00	**0.00**	**0.00**	**1,600.00**	**0.00**	**0.00**	**0.00**	**1,600.00**	88.57%
Económico 62203 :	0.00	336,593.82	63,865.21	63,865.21	19,695.88	19,695.88	19,695.88	0.00	18.97%
	336,593.82	272,728.61	0.00	44,169.33	0.00	0.00	0.00	316,897.94	5.85%
Total Concepto 622 :	**0.00**	**336,593.82**	**63,865.21**	**63,865.21**	**19,695.88**	**19,695.88**	**19,695.88**	**0.00**	18.97%
	336,593.82	**272,728.61**	**0.00**	**44,169.33**	**0.00**	**0.00**	**0.00**	**316,897.94**	5.85%
Total Artículo 62 :	**0.00**	**336,593.82**	**63,865.21**	**63,865.21**	**19,695.88**	**19,695.88**	**19,695.88**	**0.00**	18.97%
	336,593.82	**272,728.61**	**0.00**	**44,169.33**	**0.00**	**0.00**	**0.00**	**316,897.94**	5.85%
Económico 64901 :	0.00	3,388.00	3,388.00	3,388.00	3,388.00	3,388.00	3,388.00	0.00	100.00%
	3,388.00	0.00	0.00	0.00	0.00	0.00	0.00	0.00	100.00%
Total Concepto 649 :	**0.00**	**3,388.00**	**3,388.00**	**3,388.00**	**3,388.00**	**3,388.00**	**3,388.00**	**0.00**	100.00%
	3,388.00	**0.00**	**0.00**	**0.00**	**0.00**	**0.00**	**0.00**	**0.00**	100.00%
Total Artículo 64 :	**0.00**	**3,388.00**	**3,388.00**	**3,388.00**	**3,388.00**	**3,388.00**	**3,388.00**	**0.00**	100.00%
	3,388.00	**0.00**	**0.00**	**0.00**	**0.00**	**0.00**	**0.00**	**0.00**	100.00%
Total Capítulo 6 :	**0.00**	**339,981.82**	**67,253.21**	**67,253.21**	**23,083.88**	**23,083.88**	**23,083.88**	**0.00**	19.78%
	339,981.82	**272,728.61**	**0.00**	**44,169.33**	**0.00**	**0.00**	**0.00**	**316,897.94**	6.79%
Económico 83301 :	6,000.00	6,000.00	0.00	0.00	0.00	0.00	0.00	6,000.00	0.00%
	0.00	0.00	0.00	0.00	0.00	0.00	0.00	6,000.00	0.00%
Total Concepto 833 :	**6,000.00**	**6,000.00**	**0.00**	**0.00**	**0.00**	**0.00**	**0.00**	**6,000.00**	0.00%
	0.00	**0.00**	**0.00**	**0.00**	**0.00**	**0.00**	**0.00**	**6,000.00**	0.00%
Total Artículo 83 :	**6,000.00**	**6,000.00**	**0.00**	**0.00**	**0.00**	**0.00**	**0.00**	**6,000.00**	0.00%
	0.00	**0.00**	**0.00**	**0.00**	**0.00**	**0.00**	**0.00**	**6,000.00**	0.00%
Total Capítulo 8 :	**6,000.00**	**6,000.00**	**0.00**	**0.00**	**0.00**	**0.00**	**0.00**	**6,000.00**	0.00%
	0.00	**0.00**	**0.00**	**0.00**	**0.00**	**0.00**	**0.00**	**6,000.00**	0.00%
Total General:	**3,503,277.01**	**3,995,554.35**	**3,618,398.78**	**3,618,231.98**	**3,337,350.82**	**3,337,342.95**	**3,294,893.66**	**104,265.74**	90.56%
	492,277.34	**272,889.83**	**166.80**	**280,881.16**	**7.87**	**42,449.29**	**2,412.28**	**658,203.53**	83.53%

Durango Kirolak

AURREKONTU-GASTUAK
GASTOS PRESUPUESTARIOS

URTEKOAK
CORRIENTES

Sailkapena Funtzio Taldeka
Clasificación por Grupo de Función

31/12/2022

DURANGO KIROLAK - 2022

Estado de Situación del Presupuesto de Gastos por grupos de función al 06/03/2023

Grupo de Función	Cto. Inicial	Cto. Definitivo	A	D	O	P	Pagos	Saldo	% Ejec. A
	Modificaciones	Cto. No Disp.	A Pendiente	D Pendiente	O Pendiente	P Pendiente	Reintergros	Reman.	% Ejec. O
Grupo de función 3 :	3,503,277.01	3,995,554.35	3,618,398.78	3,618,231.98	3,337,350.82	3,337,342.95	3,294,893.66	104,265.74	90.56%
	492,277.34	272,889.83	166.80	280,881.16	7.87	42,449.29	2,412.28	658,203.53	83.53%
Total General:	3,503,277.01	3,995,554.35	3,618,398.78	3,618,231.98	3,337,350.82	3,337,342.95	3,294,893.66	104,265.74	90.56%
	492,277.34	272,889.83	166.80	280,881.16	7.87	42,449.29	2,412.28	658,203.53	83.53%

Durango Kirolak

AURREKONTU-GASTUAK
GASTOS PRESUPUESTARIOS

URTEKOAK
CORRIENTES

Xehetasun funtzionala
Desarrollo funcional

31/12/2022

DURANGO KIROLAK - 2022

Estado de Situación del presupuesto de gastos. Desarrollo funcional al 06/03/2023

Clasif. Funcional	Cto.Inicial	Modificaciones	Cto.Definitivo	RC	A	D	O	P	Pagos	Saldo	Ejec. A	Ejec. D	Ejec. O
ADMINISTRACIÓN DK													
Programa: 3421 :	**698,085.03**	**58,665.35**	**756,750.38**	**0.00**	**653,885.78**	**653,885.78**	**592,514.71**	**592,506.84**	**587,778.77**	**102,864.60**	**86.41%**	**86.41%**	**78.30%**
N 41 13001	23,837.72	45,000.00	68,837.72	0.00	23,867.83	23,867.83	23,867.83	23,867.83	23,867.83	44,969.89	34.67%	34.67%	34.67%
RETRIBUCIONES BAS. PERSONAL LABORAL. DK													
N 41 13002	43,777.36	0.00	43,777.36	0.00	43,550.08	43,550.08	43,550.08	43,550.08	43,550.08	227.28	99.48%	99.48%	99.48%
RETRIBUCIONES COMPL. PERSONAL LABORAL. DK													
N 41 13101	16,349.70	0.00	16,349.70	0.00	16,298.52	16,298.52	16,298.52	16,298.52	16,298.52	51.18	99.69%	99.69%	99.69%
RETRIBUCIONES BAS. PERSONAL EVENTUAL. DK													
N 41 13102	37,266.37	0.00	37,266.37	0.00	37,073.12	37,073.12	37,073.12	37,073.12	37,073.12	193.25	99.48%	99.48%	99.48%
RETRIBUCIONES COMPL. PERSONAL EVENTUAL. DK													
N 41 13201	15,690.39	0.00	15,690.39	0.00	15,699.10	15,699.10	15,699.10	15,699.10	15,699.10	-8.71	100.06%	100.06%	100.06%
RETRIBUCIONES BAS. PERSONAL INDEF. NO FIJO. DK													
N 41 13202	31,872.46	0.00	31,872.46	0.00	32,479.58	32,479.58	32,479.58	32,479.58	32,479.58	-607.12	101.90%	101.90%	101.90%
RETRIBUCIONES COMPL. PERSONAL INDEF. NO FIJO. DK													
N 41 14001	45,000.00	0.00	45,000.00	0.00	0.00	0.00	0.00	0.00	0.00	45,000.00	0.00%	0.00%	0.00%
OTRO PERSONAL. DK													
N 41 16001	15,780.87	0.00	15,780.87	0.00	25,184.87	25,184.87	25,184.87	25,177.00	23,877.22	-9,404.00	159.59%	159.59%	159.59%
SEGURIDAD SOCIAL LABORALES. DK													
N 41 16003	16,460.13	0.00	16,460.13	0.00	15,998.11	15,998.11	15,998.11	15,998.11	14,698.34	462.02	97.19%	97.19%	97.19%
SEGURIDAD SOCIAL EVENTUALES. DK													
N 41 16007	14,601.79	0.00	14,601.79	0.00	15,498.47	15,498.47	15,498.47	15,498.47	14,013.05	-896.68	106.14%	106.14%	106.14%
SEGURIDAD SOCIAL INDEF. NO FIJO. DK													
N 41 16009	11,000.00	0.00	11,000.00	0.00	10,619.75	10,619.75	10,619.75	10,619.75	10,619.75	380.25	96.54%	96.54%	96.54%
SEGUROS DE VIDA, ACCIDENTE E INVALIDEZ. DK													
N 41 16011	1,826.71	0.00	1,826.71	0.00	1,810.34	1,810.34	1,810.34	1,810.34	1,551.72	16.37	99.10%	99.10%	99.10%
ELKARKIDETZA PERSONAL LABORAL FIJO. DK													
N 41 16012	1,478.41	0.00	1,478.41	0.00	1,478.40	1,478.40	1,478.40	1,478.40	1,267.20	0.01	100.00%	100.00%	100.00%
ELKARKIDETZA PERSONAL EVENTUAL. DK													
N 41 16013	1,212.80	0.00	1,212.80	0.00	1,212.96	1,212.96	1,212.96	1,212.96	1,039.68	-0.16	100.01%	100.01%	100.01%
ELKARKIDETZA PERSONAL INDEF. NO FIJO. DK													
N 41 16301	5,000.00	0.00	5,000.00	0.00	1,529.01	1,529.01	1,529.01	1,529.01	1,529.01	3,470.99	30.58%	30.58%	30.58%
FORMACION DEL PERSONAL													
Total Cap. 1 :	**281,154.71**	**45,000.00**	**326,154.71**	**0.00**	**242,300.14**	**242,300.14**	**242,300.14**	**242,292.27**	**237,564.20**	**83,854.57**	**74.29%**	**74.29%**	**74.29%**
N 41 21101	8,500.00	0.00	8,500.00	0.00	10,096.02	10,096.02	9,200.60	9,200.60	9,200.60	-1,596.02	118.78%	118.78%	108.24%
REP., MANT. Y CONSERV. EDIF. DK (PREVENTIVO)													
N 41 21103	6,000.00	0.00	6,000.00	0.00	1,830.86	1,830.86	923.36	923.36	923.36	4,169.14	30.51%	30.51%	15.39%
INSPECC.CERTIF.HOMOLOG. - DK													

Clasif. Funcional	Cto.Inicial	Modificaciones	Cto.Definitivo	RC	A	D	O	P	Pagos	Saldo	Ejec. A	Ejec. D	Ejec. O
N 41 22001	2,200.00	0.00	2,200.00	0.00	1,430.88	1,430.88	1,430.88	1,430.88	1,430.88	769.12	65.04%	65.04%	65.04%
MATERIAL DE OFICINA ORDINARIO NO INVENTARIABLE. DK													
N 41 22002	200.00	0.00	200.00	0.00	53.00	53.00	53.00	53.00	53.00	147.00	26.50%	26.50%	26.50%
PRENSA, LIBROS, REVISTAS, ETC. DK													
N 41 22004	3,200.00	0.00	3,200.00	0.00	4,474.66	4,474.66	4,474.66	4,474.66	4,474.66	-1,274.66	139.83%	139.83%	139.83%
FOTOCOPIADORAS, DK													
N 41 22105	5,500.00	0.00	5,500.00	0.00	3,532.97	3,532.97	3,532.97	3,532.97	3,532.97	1,967.03	64.24%	64.24%	64.24%
LENCERIA Y VESTUARIO. DK													
N 41 22402	750.00	0.00	750.00	0.00	749.00	749.00	749.00	749.00	749.00	1.00	99.87%	99.87%	99.87%
SEGUROS DE VEHICULOS. DK													
N 41 22602	500.00	0.00	500.00	0.00	0.00	0.00	0.00	0.00	0.00	500.00	0.00%	0.00%	0.00%
ATENCIONES PROTOCOLARIAS, DK													
N 41 22603	2,000.00	1,718.20	3,718.20	0.00	3,898.16	3,898.16	3,898.16	3,898.16	3,898.16	-179.96	104.84%	104.84%	104.84%
PUBLICIDAD Y PROPAGANDA, DK													
N 41 22607	1,500.00	0.00	1,500.00	0.00	0.00	0.00	0.00	0.00	0.00	1,500.00	0.00%	0.00%	0.00%
ACTIVIDADES CULTURALES VARIAS. DK													
N 41 22699	1,300.00	762.30	2,062.30	0.00	5,197.87	5,197.87	4,435.57	4,435.57	4,435.57	-3,135.57	252.04%	252.04%	215.08%
OTROS GASTOS DIVERSOS, DK													
N 41 22702	10,000.00	1,796.85	11,796.85	0.00	1,868.78	1,868.78	1,868.78	1,868.78	1,868.78	9,928.07	15.84%	15.84%	15.84%
SEGURIDAD. DK.													
N 41 22707	0.00	0.00	0.00	0.00	295.50	295.50	295.50	295.50	295.50	-295.50	0.00%	0.00%	0.00%
ESTUDIOS Y TRABAJOS TECNICOS. DK													
N 41 22708	358,280.32	0.00	358,280.32	0.00	358,280.32	358,280.32	301,074.47	301,074.47	301,074.47	0.00	100.00%	100.00%	84.03%
SERVICIOS DEPORTIVOS. DK													
N 41 23001	500.00	0.00	500.00	0.00	117.53	117.53	117.53	117.53	117.53	382.47	23.51%	23.51%	23.51%
DIETAS, LOCOMOCION Y TRASL. DEL PERSONAL, DK													
Total Cap. 2 :	**400,430.32**	**4,277.35**	**404,707.67**	**0.00**	**391,825.55**	**391,825.55**	**332,054.48**	**332,054.48**	**332,054.48**	**12,882.12**	**96.82%**	**96.82%**	**82.05%**
N 41 36901	2,500.00	0.00	2,500.00	0.00	2,372.09	2,372.09	2,372.09	2,372.09	2,372.09	127.91	94.88%	94.88%	94.88%
GASTOS FINANCIEROS DE DEP., FIANZAS Y OTROS. DK													
Total Cap. 3 :	**2,500.00**	**0.00**	**2,500.00**	**0.00**	**2,372.09**	**2,372.09**	**2,372.09**	**2,372.09**	**2,372.09**	**127.91**	**94.88%**	**94.88%**	**94.88%**
N 41 48101	8,000.00	6,000.00	14,000.00	0.00	14,000.00	14,000.00	12,400.00	12,400.00	12,400.00	0.00	100.00%	100.00%	88.57%
A FAMILIAS E INSTIT. SIN FINES DE LUCRO													
Total Cap. 4 :	**8,000.00**	**6,000.00**	**14,000.00**	**0.00**	**14,000.00**	**14,000.00**	**12,400.00**	**12,400.00**	**12,400.00**	**0.00**	**100.00%**	**100.00%**	**88.57%**
N 41 64901	0.00	3,388.00	3,388.00	0.00	3,388.00	3,388.00	3,388.00	3,388.00	3,388.00	0.00	100.00%	100.00%	100.00%
APLICACIONES INFORMÁTICAS													
Total Cap. 6 :	**0.00**	**3,388.00**	**3,388.00**	**0.00**	**3,388.00**	**3,388.00**	**3,388.00**	**3,388.00**	**3,388.00**	**0.00**	**100.00%**	**100.00%**	**100.00%**
N 41 83301	6,000.00	0.00	6,000.00	0.00	0.00	0.00	0.00	0.00	0.00	6,000.00	0.00%	0.00%	0.00%
ANTICIPOS AL PERSONAL.													
Total Cap. 8 :	**6,000.00**	**0.00**	**6,000.00**	**0.00**	**0.00**	**0.00**	**0.00**	**0.00**	**0.00**	**6,000.00**	**0.00%**	**0.00%**	**0.00%**

Clasif. Funcional	Cto.Inicial	Modificaciones	Cto.Definitivo	RC	A	D	O	P	Pagos	Saldo	Ejec. A	Ejec. D	Ejec. O
Total gastos corrientes:	**692,085.03**	**55,277.35**	**747,362.38**	**0.00**	**650,497.78**	**650,497.78**	**589,126.71**	**589,118.84**	**584,390.77**	**96,864.60**			
Total gastos capital:	**6,000.00**	**3,388.00**	**9,388.00**	**0.00**	**3,388.00**	**3,388.00**	**3,388.00**	**3,388.00**	**3,388.00**	**6,000.00**			

Clasif. Funcional	Cto.Inicial	Modificaciones	Cto.Definitivo	RC	A	D	O	P	Pagos	Saldo	Ejec. A	Ejec. D	Ejec. O
ZONA TABIRA													
Programa: 3422 :	**509,512.61**	**270,450.31**	**779,962.92**	**253,210.22**	**437,280.84**	**437,114.04**	**421,755.77**	**421,755.77**	**413,412.78**	**89,471.86**	**56.06%**	**56.04%**	**54.07%**
N 41 13001	15,027.58	0.00	15,027.58	0.00	15,077.32	15,077.32	15,077.32	15,077.32	15,077.32	-49.74	100.33%	100.33%	100.33%
RETRIBUCIONES BAS. PERSONAL LABORAL. Z.TABIRA													
N 41 13002	23,513.02	0.00	23,513.02	0.00	23,391.06	23,391.06	23,391.06	23,391.06	23,391.06	121.96	99.48%	99.48%	99.48%
RETRIBUCIONES COMPL. PERSONAL LABORAL. Z.TABIRA													
N 41 13101	42,765.82	0.00	42,765.82	0.00	20,744.68	20,744.68	20,744.68	20,744.68	20,744.68	22,021.14	48.51%	48.51%	48.51%
RETRIBUCIONES BAS. PERSONAL EVENTUAL. Z.TABIRA													
N 41 13102	108,097.79	0.00	108,097.79	0.00	57,201.67	57,201.67	57,201.67	57,201.67	57,201.67	50,896.12	52.92%	52.92%	52.92%
RETRIBUCIONES COMPL. PERSONAL EVENTUAL. Z.TABIRA													
N 41 13201	16,233.76	0.00	16,233.76	0.00	18,330.62	18,330.62	18,330.62	18,330.62	18,330.62	-2,096.86	112.92%	112.92%	112.92%
RETRIBUCIONES BAS. PERS. INDEF. NO FIJO. Z.TABIRA													
N 41 13202	35,767.66	0.00	35,767.66	0.00	41,381.45	41,381.45	41,381.45	41,381.45	41,381.45	-5,613.79	115.70%	115.70%	115.70%
RETRIBUCIONES COMP. PERS. INDEF. NO FIJO. Z.TABIRA													
N 41 16001	11,831.96	0.00	11,831.96	0.00	14,450.49	14,450.49	14,450.49	14,450.49	13,037.30	-2,618.53	122.13%	122.13%	122.13%
SEGURIDAD SOCIAL LABORALES. Z.TABIRA													
N 41 16003	46,315.09	0.00	46,315.09	0.00	27,487.50	27,487.50	27,487.50	27,487.50	23,015.45	18,827.59	59.35%	59.35%	59.35%
SEGURIDAD SOCIAL EVENTUALES. Z.TABIRA													
N 41 16007	17,300.96	0.00	17,300.96	0.00	22,191.47	22,191.47	22,191.47	22,191.47	20,023.40	-4,890.51	128.27%	128.27%	128.27%
SEGURIDAD SOCIAL INDEF. NO FIJO. Z.TABIRA													
N 41 16011	1,013.74	0.00	1,013.74	0.00	1,013.88	1,013.88	1,013.88	1,013.88	869.04	-0.14	100.01%	100.01%	100.01%
ELKARKIDETZA PERSONAL LABORAL FIJO. Z.TABIRA													
N 41 16013	0.00	0.00	0.00	0.00	1,013.88	1,013.88	1,013.88	1,013.88	869.04	-1,013.88	0.00%	0.00%	0.00%
ELKARKIDETZA PERSONAL INDEF. NO FIJO. Z.TABIRA													
Total Cap. 1 :	**317,867.38**	**0.00**	**317,867.38**	**0.00**	**242,284.02**	**242,284.02**	**242,284.02**	**242,284.02**	**233,941.03**	**75,583.36**	**76.22%**	**76.22%**	**76.22%**
N 41 21101	33,500.00	-5,000.00	28,500.00	0.00	27,504.87	27,504.87	26,706.12	26,706.12	26,706.12	995.13	96.51%	96.51%	93.71%
REP., MANT. Y CONSERV. EDIF. Z.TABIRA (PREVENTIVO)													
N 41 21102	55,000.00	17,059.94	72,059.94	0.00	73,025.40	72,858.60	65,301.64	65,301.64	65,301.64	-965.46	101.34%	101.11%	90.62%
REP., MANT. Y CONSERV. EDIF. Z.TABIRA (CORRECT.)													
N 41 21401	0.00	0.00	0.00	0.00	49.99	49.99	49.99	49.99	49.99	-49.99	0.00%	0.00%	0.00%
REP., MANT. Y CONSERV. DE MOBILIARIO. Z.TABIRA													
N 41 22101	51,295.23	-6,000.00	45,295.23	0.00	36,639.45	36,639.45	34,780.15	34,780.15	34,780.15	8,655.78	80.89%	80.89%	76.79%
ENERGIA ELECTRICA. Z.TABIRA													
N 41 22102	20,000.00	10,000.00	30,000.00	0.00	22,730.07	22,730.07	22,730.07	22,730.07	22,730.07	7,269.93	75.77%	75.77%	75.77%
SUMINISTRO DE AGUA. Z.TABIRA													
N 41 22103	14,700.00	1,341.37	16,041.37	0.00	16,041.37	16,041.37	10,898.11	10,898.11	10,898.11	0.00	100.00%	100.00%	67.94%
COMBUSTIBLES (GAS, FUEL,...). Z.TABIRA													
N 41 22108	1,000.00	0.00	1,000.00	0.00	0.00	0.00	0.00	0.00	0.00	1,000.00	0.00%	0.00%	0.00%
PROD. FARMACEUTICOS Y HOMODERIVADOS. Z.TABIRA													
N 41 22109	2,500.00	0.00	2,500.00	0.00	3,711.49	3,711.49	3,711.49	3,711.49	3,711.49	-1,211.49	148.46%	148.46%	148.46%
PRODUCTOS DE LIMPIEZA Y ASEO. Z.TABIRA													

Clasif. Funcional	Cto.Inicial	Modificaciones	Cto.Definitivo	RC	A	D	O	P	Pagos	Saldo	Ejec. A	Ejec. D	Ejec. O
N 41 22110	1,000.00	0.00	1,000.00	0.00	1,527.74	1,527.74	1,527.74	1,527.74	1,527.74	-527.74	152.77%	152.77%	152.77%
MATERIAL TECNICO Y ESPECIAL. Z.TABIRA (DEPORTIVO)													
N 41 22111	9,500.00	0.00	9,500.00	0.00	11,640.53	11,640.53	11,640.53	11,640.53	11,640.53	-2,140.53	122.53%	122.53%	122.53%
MATERIAL TECNICO Y ESPECIAL. Z.TABIRA (QUIMICOS)													
N 41 22112	2,000.00	0.00	2,000.00	0.00	1,637.13	1,637.13	1,637.13	1,637.13	1,637.13	362.87	81.86%	81.86%	81.86%
MATERIAL TECNICO Y ESPECIAL. Z.TABIRA (OTROS)													
N 41 22201	650.00	0.00	650.00	161.22	488.78	488.78	488.78	488.78	488.78	0.00	75.20%	75.20%	75.20%
TELEFONO. Z.TABIRA													
N 41 22699	500.00	0.00	500.00	0.00	0.00	0.00	0.00	0.00	0.00	500.00	0.00%	0.00%	0.00%
OTROS GASTOS DIVERSOS, TABIRA													
Total Cap. 2 :	**191,645.23**	**17,401.31**	**209,046.54**	**161.22**	**194,996.82**	**194,830.02**	**179,471.75**	**179,471.75**	**179,471.75**	**13,888.50**	**93.28%**	**93.20%**	**85.85%**
N 41 62203	0.00	253,049.00	253,049.00	253,049.00	0.00	0.00	0.00	0.00	0.00	0.00	0.00%	0.00%	0.00%
EDIFICIOS. Z.TABIRA													
Total Cap. 6 :	**0.00**	**253,049.00**	**253,049.00**	**253,049.00**	**0.00**	**0.00**	**0.00**	**0.00**	**0.00**	**0.00**	**0.00%**	**0.00%**	**0.00%**
Total gastos corrientes:	**509,512.61**	**17,401.31**	**526,913.92**	**161.22**	**437,280.84**	**437,114.04**	**421,755.77**	**421,755.77**	**413,412.78**	**89,471.86**			
Total gastos capital:	**0.00**	**253,049.00**	**253,049.00**	**253,049.00**	**0.00**	**0.00**	**0.00**	**0.00**	**0.00**	**0.00**			

Clasif. Funcional	Cto.Inicial	Modificaciones	Cto.Definitivo	RC	A	D	O	P	Pagos	Saldo	Ejec. A	Ejec. D	Ejec. O
LANDAKO I													
Programa: 3423 :	**280,229.47**	**27,349.58**	**307,579.05**	**0.00**	**241,339.98**	**241,339.98**	**220,837.99**	**220,837.99**	**219,282.90**	**66,239.07**	**78.46%**	**78.46%**	**71.80%**
N 41 13101	0.00	0.00	0.00	0.00	3,481.02	3,481.02	3,481.02	3,481.02	3,481.02	-3,481.02	0.00%	0.00%	0.00%
RETRIBUCIONES BAS. PERSONAL EVENTUAL. LANDAKO I													
N 41 13102	0.00	0.00	0.00	0.00	9,802.59	9,802.59	9,802.59	9,802.59	9,802.59	-9,802.59	0.00%	0.00%	0.00%
RETRIBUCIONES COMPL. PERSONAL EVENTUAL. LANDAKO I													
N 41 13201	30,260.61	0.00	30,260.61	0.00	12,510.72	12,510.72	12,510.72	12,510.72	12,510.72	17,749.89	41.34%	41.34%	41.34%
RETRIBUCIONES BAS. PERS. INDEF. NO FIJO. LANDAKO I													
N 41 13202	61,273.17	0.00	61,273.17	0.00	25,306.44	25,306.44	25,306.44	25,306.44	25,306.44	35,966.73	41.30%	41.30%	41.30%
RETRIBUCIONES COM. PERS. INDEF. NO FIJO. LANDAKO I													
N 41 16003	0.00	0.00	0.00	0.00	4,462.94	4,462.94	4,462.94	4,462.94	4,413.91	-4,462.94	0.00%	0.00%	0.00%
SEGURIDAD SOCIAL EVENTUALES. LANDAKO I													
N 41 16007	28,100.87	0.00	28,100.87	0.00	12,396.32	12,396.32	12,396.32	12,396.32	11,035.10	15,704.55	44.11%	44.11%	44.11%
SEGURIDAD SOCIAL INDEF. NO FIJO. LANDAKO I													
N 41 16013	3,041.22	0.00	3,041.22	0.00	1,013.88	1,013.88	1,013.88	1,013.88	869.04	2,027.34	33.34%	33.34%	33.34%
ELKARKIDETZA PERSONAL INDEF. NO FIJO. LANDAKO I													
Total Cap. 1 :	**122,675.87**	**0.00**	**122,675.87**	**0.00**	**68,973.91**	**68,973.91**	**68,973.91**	**68,973.91**	**67,418.82**	**53,701.96**	**56.22%**	**56.22%**	**56.22%**
N 41 21101	21,000.00	88.33	21,088.33	0.00	19,770.83	19,770.83	18,754.13	18,754.13	18,754.13	1,317.50	93.75%	93.75%	88.93%
REP., MANT. Y CONSERV. EDIF. LANDAKO I (PREVENTIVO													
N 41 21102	42,000.00	11,783.46	53,783.46	0.00	54,686.23	54,686.23	40,982.12	40,982.12	40,982.12	-902.77	101.68%	101.68%	76.20%
REP., MANT. Y CONSERV. EDIF. LANDAKO I (CORRECT.)													
N 41 22101	68,053.60	-12,000.00	56,053.60	0.00	48,609.72	48,609.72	45,887.96	45,887.96	45,887.96	7,443.88	86.72%	86.72%	81.86%
ENERGIA ELECTRICA. LANDAKO I													
N 41 22102	2,000.00	0.00	2,000.00	0.00	2,037.42	2,037.42	2,037.42	2,037.42	2,037.42	-37.42	101.87%	101.87%	101.87%
SUMINISTRO DE AGUA. LANDAKO I													
N 41 22103	20,500.00	1,569.88	22,069.88	0.00	22,229.72	22,229.72	19,170.30	19,170.30	19,170.30	-159.84	100.72%	100.72%	86.86%
COMBUSTIBLES (GAS, FUEL,...). LANDAKO I													
N 41 22110	3,000.00	6,000.00	9,000.00	0.00	5,124.24	5,124.24	5,124.24	5,124.24	5,124.24	3,875.76	56.94%	56.94%	56.94%
MATERIAL TECNICO Y ESPECIAL. LANDAKO I (DEPORTIVO)													
N 41 22112	1,000.00	0.00	1,000.00	0.00	0.00	0.00	0.00	0.00	0.00	1,000.00	0.00%	0.00%	0.00%
MATERIAL TECNICO Y ESPECIAL. LANDAKO I (OTROS)													
N 41 22701	0.00	19,907.91	19,907.91	0.00	19,907.91	19,907.91	19,907.91	19,907.91	19,907.91	0.00	100.00%	100.00%	100.00%
LIMPIEZA. LANDAKO I													
Total Cap. 2 :	**157,553.60**	**27,349.58**	**184,903.18**	**0.00**	**172,366.07**	**172,366.07**	**151,864.08**	**151,864.08**	**151,864.08**	**12,537.11**	**93.22%**	**93.22%**	**82.13%**
Total gastos corrientes:	**280,229.47**	**27,349.58**	**307,579.05**	**0.00**	**241,339.98**	**241,339.98**	**220,837.99**	**220,837.99**	**219,282.90**	**66,239.07**			
Total gastos capital:	**0.00**	**0.00**	**0.00**	**0.00**	**0.00**	**0.00**	**0.00**	**0.00**	**0.00**	**0.00**			

Clasif. Funcional	Cto.Inicial	Modificaciones	Cto.Definitivo	RC	A	D	O	P	Pagos	Saldo	Ejec. A	Ejec. D	Ejec. O
FRONTON EZKURDI													
Programa: 3424 :	**39,178.87**	**65,868.16**	**105,047.03**	**15,056.20**	**98,674.49**	**98,674.49**	**40,581.86**	**40,581.86**	**40,581.86**	**-8,683.66**	**93.93%**	**93.93%**	**38.63%**
N 41 21101	3,500.00	0.00	3,500.00	0.00	2,736.66	2,736.66	2,075.32	2,075.32	2,075.32	763.34	78.19%	78.19%	59.29%
REP., MANT. Y CONSERV. EDIF. F.EZKURDI (PREVENTIVO													
N 41 21102	10,000.00	245.06	10,245.06	0.00	20,736.30	20,736.30	6,580.71	6,580.71	6,580.71	-10,491.24	202.40%	202.40%	64.23%
REP., MANT. Y CONSERV. EDIF. F.EZKURDI (CORRECTIVO													
N 41 22101	19,678.87	-5,000.00	14,678.87	0.00	14,056.34	14,056.34	7,523.01	7,523.01	7,523.01	622.53	95.76%	95.76%	51.25%
ENERGIA ELECTRICA. F. EZKURDI													
N 41 22102	1,000.00	500.00	1,500.00	0.00	1,238.13	1,238.13	1,238.13	1,238.13	1,238.13	261.87	82.54%	82.54%	82.54%
SUMINISTRO DE AGUA. F.EZKURDI													
N 41 22103	5,000.00	269.93	5,269.93	0.00	5,110.09	5,110.09	4,074.41	4,074.41	4,074.41	159.84	96.97%	96.97%	77.31%
COMBUSTIBLES (GAS, FUEL,...). F.EZKURDI													
N 41 22701	0.00	4,243.17	4,243.17	0.00	4,243.17	4,243.17	4,243.17	4,243.17	4,243.17	0.00	100.00%	100.00%	100.00%
LIMPIEZA. F.EZKURDI													
Total Cap. 2 :	**39,178.87**	**258.16**	**39,437.03**	**0.00**	**48,120.69**	**48,120.69**	**25,734.75**	**25,734.75**	**25,734.75**	**-8,683.66**	**122.02%**	**122.02%**	**65.26%**
N 41 62203	0.00	65,610.00	65,610.00	15,056.20	50,553.80	50,553.80	14,847.11	14,847.11	14,847.11	0.00	77.05%	77.05%	22.63%
EDIFICIOS. F.EZKURDI.													
Total Cap. 6 :	**0.00**	**65,610.00**	**65,610.00**	**15,056.20**	**50,553.80**	**50,553.80**	**14,847.11**	**14,847.11**	**14,847.11**	**0.00**	**77.05%**	**77.05%**	**22.63%**
Total gastos corrientes:	**39,178.87**	**258.16**	**39,437.03**	**0.00**	**48,120.69**	**48,120.69**	**25,734.75**	**25,734.75**	**25,734.75**	**-8,683.66**			
Total gastos capital:	**0.00**	**65,610.00**	**65,610.00**	**15,056.20**	**50,553.80**	**50,553.80**	**14,847.11**	**14,847.11**	**14,847.11**	**0.00**			

Clasif. Funcional	Cto.Inicial	Modificaciones	Cto.Definitivo	RC	A	D	O	P	Pagos	Saldo	Ejec. A	Ejec. D	Ejec. O
LANDAKO II													
Programa: 3425 :	**1,963,440.88**	**53,289.96**	**2,016,730.84**	**0.00**	**2,163,664.21**	**2,163,664.21**	**2,046,569.65**	**2,046,569.65**	**2,018,746.51**	**-146,933.37**	**107.29%**	**107.29%**	**101.48%**
N 41 12001	11,171.45	0.00	11,171.45	0.00	11,349.38	11,349.38	11,349.38	11,349.38	11,349.38	-177.93	101.59%	101.59%	101.59%
RETRIB. BAS. PERSONAL FUNCIONARIO. LANDAKO II													
N 41 12002	0.00	0.00	0.00	0.00	26.07	26.07	26.07	26.07	26.07	-26.07	0.00%	0.00%	0.00%
RETRIB. BAS. PERSONAL FUNC.INTERINO.LANDAKO II													
N 41 12101	21,673.27	0.00	21,673.27	0.00	22,410.92	22,410.92	22,410.92	22,410.92	22,410.92	-737.65	103.40%	103.40%	103.40%
RETRIB. COMPL. DEL PERSONAL FUNCIONARIO.LANDAKO II													
N 41 12102	0.00	0.00	0.00	0.00	75.59	75.59	75.59	75.59	75.59	-75.59	0.00%	0.00%	0.00%
RETRIB. COMPL. PERSONAL FUNC.INTERINO. LANDAKO II													
N 41 13001	68,738.14	0.00	68,738.14	0.00	86,307.82	86,307.82	86,307.82	86,307.82	86,307.82	-17,569.68	125.56%	125.56%	125.56%
RETRIBUCIONES BAS. PERSONAL LABORAL. LANDAKO II													
N 41 13002	120,126.65	0.00	120,126.65	0.00	154,762.60	154,762.60	154,762.60	154,762.60	154,762.60	-34,635.95	128.83%	128.83%	128.83%
RETRIBUCIONES COMPL. PERSONAL LABORAL. LANDAKO II													
N 41 13101	34,146.29	0.00	34,146.29	0.00	131,923.68	131,923.68	131,923.68	131,923.68	131,923.68	-97,777.39	386.35%	386.35%	386.35%
RETRIBUCIONES BAS. PERSONAL EVENTUAL. LANDAKO II													
N 41 13102	88,286.71	0.00	88,286.71	0.00	308,943.97	308,943.97	308,943.97	308,943.97	308,943.97	-220,657.26	349.93%	349.93%	349.93%
RETRIBUCIONES COMPL. PERSONAL EVENTUAL. LANDAKO II													
N 41 13201	201,202.20	0.00	201,202.20	0.00	145,477.83	145,477.83	145,477.83	145,477.83	145,477.83	55,724.37	72.30%	72.30%	72.30%
RETRIB. BAS. PERS. INDEF. NO FIJO. LANDAKO II													
N 41 13202	424,595.45	0.00	424,595.45	0.00	320,220.94	320,220.94	320,220.94	320,220.94	320,220.94	104,374.51	75.42%	75.42%	75.42%
RETRIB. COMPL. PERS. INDEF. NO FIJO. LANDAKO II													
N 41 16001	57,981.49	0.00	57,981.49	0.00	45,912.56	45,912.56	45,912.56	45,912.56	42,271.32	12,068.93	79.18%	79.18%	79.18%
SEGURIDAD SOCIAL LABORALES. LANDAKO II													
N 41 16002	8,632.36	0.00	8,632.36	0.00	8,773.11	8,773.11	8,773.11	8,773.11	7,888.98	-140.75	101.63%	101.63%	101.63%
SEGURIDAD SOCIAL FUNCIONARIOS CARRERA. LANDAKO II.													
N 41 16003	37,586.93	0.00	37,586.93	0.00	97,224.45	97,224.45	97,224.45	97,224.45	86,353.30	-59,637.52	258.67%	258.67%	258.67%
SEGURIDAD SOCIAL EVENTUALES. LANDAKO II													
N 41 16004	1,212.80	0.00	1,212.80	0.00	1,296.18	1,296.18	1,296.18	1,296.18	1,122.90	-83.38	106.88%	106.88%	106.88%
ELKARKIDETZA PERSONAL FUNC. CARRERA. LANDAKO II													
N 41 16006	0.00	0.00	0.00	0.00	0.24	0.24	0.24	0.24	0.14	-0.24	0.00%	0.00%	0.00%
SEGURIDAD SOCIAL FUNC.CARRERA INTERINO.LANDAKO II.													
N 41 16007	192,119.88	0.00	192,119.88	0.00	127,886.46	127,886.46	127,886.46	127,886.46	118,320.38	64,233.42	66.57%	66.57%	66.57%
SEGURIDAD SOCIAL INDEF. NO FIJO. LANDAKO II													
N 41 16011	4,652.14	0.00	4,652.14	0.00	5,865.72	5,865.72	5,865.72	5,865.72	5,027.76	-1,213.58	126.09%	126.09%	126.09%
ELKARKIDETZA PERSONAL LABORAL FIJO. LANDAKO II													
N 41 16012	1,212.80	0.00	1,212.80	0.00	2,425.92	2,425.92	2,425.92	2,425.92	2,079.36	-1,213.12	200.03%	200.03%	200.03%
ELKARKIDETZA PERSONAL EVENTUAL. LANDAKO II													
N 41 16013	10,915.20	0.00	10,915.20	0.00	10,435.26	10,435.26	10,435.26	10,435.26	8,932.62	479.94	95.60%	95.60%	95.60%
ELKARKIDETZA PERSONAL INDEF. NO FIJO. LANDAKO II													
Total Cap. 1 :	**1,284,253.76**	**0.00**	**1,284,253.76**	**0.00**	**1,481,318.70**	**1,481,318.70**	**1,481,318.70**	**1,481,318.70**	**1,453,495.56**	**-197,064.94**	**115.34%**	**115.34%**	**115.34%**

Clasif. Funcional	Cto.Inicial	Modificaciones	Cto.Definitivo	RC	A	D	O	P	Pagos	Saldo	Ejec. A	Ejec. D	Ejec. O
N 41 20201	2,500.00	0.00	2,500.00	0.00	2,478.96	2,478.96	2,478.96	2,478.96	2,478.96	21.04	99.16%	99.16%	99.16%
ARRENDAMIENTOS DE MAQUINARIA.													
N 41 21101	93,000.00	-9,858.01	83,141.99	0.00	79,230.07	79,230.07	75,069.89	75,069.89	75,069.89	3,911.92	95.29%	95.29%	90.29%
REP., MANT. Y CONSERV. EDIF. LANDAKO II (PREVENTIV													
N 41 21102	130,000.00	73,199.03	203,199.03	0.00	178,338.84	178,338.84	128,704.56	128,704.56	128,704.56	24,860.19	87.77%	87.77%	63.34%
REP., MANT. Y CONSERV. EDIF. LANDAKO II (CORRECTIV													
N 41 22101	235,587.12	-20,000.00	215,587.12	0.00	199,636.39	199,636.39	199,636.39	199,636.39	199,636.39	15,950.73	92.60%	92.60%	92.60%
ENERGIA ELECTRICA. LANDAKO II.													
N 41 22102	30,000.00	0.00	30,000.00	0.00	31,600.85	31,600.85	31,600.85	31,600.85	31,600.85	-1,600.85	105.34%	105.34%	105.34%
SUMINISTRO DE AGUA. LANDAKO II													
N 41 22103	157,600.00	2,799.31	160,399.31	0.00	160,399.31	160,399.31	97,099.21	97,099.21	97,099.21	0.00	100.00%	100.00%	60.54%
COMBUSTIBLES (GAS, FUEL,...). LANDAKO II.													
N 41 22104	500.00	0.00	500.00	0.00	578.82	578.82	578.82	578.82	578.82	-78.82	115.76%	115.76%	115.76%
CARBURANTES. LANDAKO II.													
N 41 22108	500.00	0.00	500.00	0.00	0.00	0.00	0.00	0.00	0.00	500.00	0.00%	0.00%	0.00%
PROD. FARMACEUTICOS Y HOMODERIVADOS. LANDAKO II.													
N 41 22109	2,500.00	0.00	2,500.00	0.00	1,660.57	1,660.57	1,660.57	1,660.57	1,660.57	839.43	66.42%	66.42%	66.42%
PRODUCTOS DE LIMPIEZA Y ASEO. LANDAKO II													
N 41 22110	10,000.00	2,300.86	12,300.86	0.00	12,396.84	12,396.84	12,396.84	12,396.84	12,396.84	-95.98	100.78%	100.78%	100.78%
MATERIAL TÉCN. Y ESPECIAL. LANDAKO II (DEPORTIVO)													
N 41 22111	15,000.00	0.00	15,000.00	0.00	10,870.78	10,870.78	10,870.78	10,870.78	10,870.78	4,129.22	72.47%	72.47%	72.47%
MATERIAL TÉCN. Y ESPECIAL. LANDAKO II (QUIMICOS)													
N 41 22112	2,000.00	0.00	2,000.00	0.00	305.31	305.31	305.31	305.31	305.31	1,694.69	15.27%	15.27%	15.27%
MATERIAL TÉCN. Y ESPECIAL. LANDAKO II (OTROS)													
Total Cap. 2 :	**679,187.12**	**48,441.19**	**727,628.31**	**0.00**	**677,496.74**	**677,496.74**	**560,402.18**	**560,402.18**	**560,402.18**	**50,131.57**	**93.11%**	**93.11%**	**77.02%**
N 41 62203	0.00	4,848.77	4,848.77	0.00	4,848.77	4,848.77	4,848.77	4,848.77	4,848.77	0.00	100.00%	100.00%	100.00%
EDIFICIOS. LANDAKO II.													
Total Cap. 6 :	**0.00**	**4,848.77**	**4,848.77**	**0.00**	**4,848.77**	**4,848.77**	**4,848.77**	**4,848.77**	**4,848.77**	**0.00**	**100.00%**	**100.00%**	**100.00%**
Total gastos corrientes:	**1,963,440.88**	**48,441.19**	**2,011,882.07**	**0.00**	**2,158,815.44**	**2,158,815.44**	**2,041,720.88**	**2,041,720.88**	**2,013,897.74**	**-146,933.37**			
Total gastos capital:	**0.00**	**4,848.77**	**4,848.77**	**0.00**	**4,848.77**	**4,848.77**	**4,848.77**	**4,848.77**	**4,848.77**	**0.00**			

Clasif. Funcional	Cto.Inicial	Modificaciones	Cto.Definitivo	RC	A	D	O	P	Pagos	Saldo	Ejec. A	Ejec. D	Ejec. O
FRONTON SAN FAUSTO													
Programa: 3426 :	**12,830.15**	**16,653.98**	**29,484.13**	**4,623.41**	**23,553.48**	**23,553.48**	**15,090.84**	**15,090.84**	**15,090.84**	**1,307.24**	**79.89%**	**79.89%**	**51.18%**
N 41 21101	1,500.00	0.00	1,500.00	0.00	1,029.50	1,029.50	1,029.50	1,029.50	1,029.50	470.50	68.63%	68.63%	68.63%
REP., MANT. Y CONSERV. EDIF. S.FAUSTO (PREVENTIVO)													
N 41 21102	7,500.00	0.00	7,500.00	0.00	6,146.35	6,146.35	6,146.35	6,146.35	6,146.35	1,353.65	81.95%	81.95%	81.95%
REP., MANT. Y CONSERV. EDIF. S.FAUSTO (CORRECTIVO)													
N 41 22101	3,330.15	0.00	3,330.15	0.00	4,188.03	4,188.03	4,188.03	4,188.03	4,188.03	-857.88	125.76%	125.76%	125.76%
ENERGIA ELECTRICA. S.FAUSTO													
N 41 22102	500.00	0.00	500.00	0.00	159.03	159.03	159.03	159.03	159.03	340.97	31.81%	31.81%	31.81%
SUMINISTRO DE AGUA. S.FAUSTO													
N 41 22701	0.00	3,567.93	3,567.93	0.00	3,567.93	3,567.93	3,567.93	3,567.93	3,567.93	0.00	100.00%	100.00%	100.00%
LIMPIEZA. S.FAUSTO													
Total Cap. 2 :	**12,830.15**	**3,567.93**	**16,398.08**	**0.00**	**15,090.84**	**15,090.84**	**15,090.84**	**15,090.84**	**15,090.84**	**1,307.24**	**92.03%**	**92.03%**	**92.03%**
N 41 62203	0.00	13,086.05	13,086.05	4,623.41	8,462.64	8,462.64	0.00	0.00	0.00	0.00	64.67%	64.67%	0.00%
EDIFICIOS. FRONTÓN SAN FAUSTO													
Total Cap. 6 :	**0.00**	**13,086.05**	**13,086.05**	**4,623.41**	**8,462.64**	**8,462.64**	**0.00**	**0.00**	**0.00**	**0.00**	**64.67%**	**64.67%**	**0.00%**
Total gastos corrientes:	**12,830.15**	**3,567.93**	**16,398.08**	**0.00**	**15,090.84**	**15,090.84**	**15,090.84**	**15,090.84**	**15,090.84**	**1,307.24**			
Total gastos capital:	**0.00**	**13,086.05**	**13,086.05**	**4,623.41**	**8,462.64**	**8,462.64**	**0.00**	**0.00**	**0.00**	**0.00**			
Total gastos corrientes:	**3,497,277.01**	**152,295.52**	**3,649,572.53**	**161.22**	**3,551,145.57**	**3,550,978.77**	**3,314,266.94**	**3,314,259.07**	**3,271,809.78**	**98,265.74**			
Total gastos capital:	**6,000.00**	**339,981.82**	**345,981.82**	**272,728.61**	**67,253.21**	**67,253.21**	**23,083.88**	**23,083.88**	**23,083.88**	**6,000.00**			
Total General:	**3,503,277.01**	**492,277.34**	**3,995,554.35**	**272,889.83**	**3,618,398.78**	**3,618,231.98**	**3,337,350.82**	**3,337,342.95**	**3,294,893.66**	**104,265.74**	**90.56%**	**90.56%**	**83.53%**

Durango Kirolak

AURREKONTU-GASTUAK
GASTOS PRESUPUESTARIOS

URTEKOAK
CORRIENTES

Sailkapena Partidaka
Clasificación por Partidas

31/12/2022

DURANGO KIROLAK - 2022

Estado de Situación del Presupuesto de Gastos por Económico/Funcional al 06/03/2023

Partida	Cto. Inicial	Cto. Definitivo	A	D	O	P	Pagos	Saldo	% Ejec. A
	Modificaciones	Cto. No Disp.	A Pendiente	D Pendiente	O Pendiente	P Pendiente	Reintergros	Reman.	% Ejec. O
N 41 3425 12001	11,171.45	11,171.45	11,349.38	11,349.38	11,349.38	11,349.38	11,349.38	-177.93	101.59%
RETRIB. BAS. PERSONAL FUNCIONARIO. LAN	0.00	0.00	0.00	0.00	0.00	0.00	0.00	-177.93	101.59%
Económico 12001 :	11,171.45	11,171.45	11,349.38	11,349.38	11,349.38	11,349.38	11,349.38	-177.93	101.59%
	0.00	0.00	0.00	0.00	0.00	0.00	0.00	-177.93	101.59%
N 41 3425 12002	0.00	0.00	26.07	26.07	26.07	26.07	26.07	-26.07	0.00%
RETRIB. BAS. PERSONAL FUNC.INTERINO.LA	0.00	0.00	0.00	0.00	0.00	0.00	0.00	-26.07	0.00%
Económico 12002 :	0.00	0.00	26.07	26.07	26.07	26.07	26.07	-26.07	0.00%
	0.00	0.00	0.00	0.00	0.00	0.00	0.00	-26.07	0.00%
Total Concepto 120 :	**11,171.45**	**11,171.45**	**11,375.45**	**11,375.45**	**11,375.45**	**11,375.45**	**11,375.45**	**-204.00**	101.83%
	0.00	**0.00**	**0.00**	**0.00**	**0.00**	**0.00**	**0.00**	**-204.00**	101.83%
N 41 3425 12101	21,673.27	21,673.27	22,410.92	22,410.92	22,410.92	22,410.92	22,410.92	-737.65	103.40%
RETRIB. COMPL. DEL PERSONAL FUNCIONAR	0.00	0.00	0.00	0.00	0.00	0.00	0.00	-737.65	103.40%
Económico 12101 :	21,673.27	21,673.27	22,410.92	22,410.92	22,410.92	22,410.92	22,410.92	-737.65	103.40%
	0.00	0.00	0.00	0.00	0.00	0.00	0.00	-737.65	103.40%
N 41 3425 12102	0.00	0.00	75.59	75.59	75.59	75.59	75.59	-75.59	0.00%
RETRIB. COMPL. PERSONAL FUNC.INTERINO.	0.00	0.00	0.00	0.00	0.00	0.00	0.00	-75.59	0.00%
Económico 12102 :	0.00	0.00	75.59	75.59	75.59	75.59	75.59	-75.59	0.00%
	0.00	0.00	0.00	0.00	0.00	0.00	0.00	-75.59	0.00%
Total Concepto 121 :	**21,673.27**	**21,673.27**	**22,486.51**	**22,486.51**	**22,486.51**	**22,486.51**	**22,486.51**	**-813.24**	103.75%
	0.00	**0.00**	**0.00**	**0.00**	**0.00**	**0.00**	**0.00**	**-813.24**	103.75%
Total Artículo 12 :	**32,844.72**	**32,844.72**	**33,861.96**	**33,861.96**	**33,861.96**	**33,861.96**	**33,861.96**	**-1,017.24**	103.10%
	0.00	**0.00**	**0.00**	**0.00**	**0.00**	**0.00**	**0.00**	**-1,017.24**	103.10%
N 41 3421 13001	23,837.72	68,837.72	23,867.83	23,867.83	23,867.83	23,867.83	23,867.83	44,969.89	34.67%
RETRIBUCIONES BAS. PERSONAL LABORAL.	45,000.00	0.00	0.00	0.00	0.00	0.00	0.00	44,969.89	34.67%
N 41 3422 13001	15,027.58	15,027.58	15,077.32	15,077.32	15,077.32	15,077.32	15,077.32	-49.74	100.33%
RETRIBUCIONES BAS. PERSONAL LABORAL.	0.00	0.00	0.00	0.00	0.00	0.00	0.00	-49.74	100.33%
N 41 3425 13001	68,738.14	68,738.14	86,307.82	86,307.82	86,307.82	86,307.82	86,307.82	-17,569.68	125.56%
RETRIBUCIONES BAS. PERSONAL LABORAL.	0.00	0.00	0.00	0.00	0.00	0.00	0.00	-17,569.68	125.56%
Económico 13001 :	107,603.44	152,603.44	125,252.97	125,252.97	125,252.97	125,252.97	125,252.97	27,350.47	82.08%
	45,000.00	0.00	0.00	0.00	0.00	0.00	0.00	27,350.47	82.08%
N 41 3421 13002	43,777.36	43,777.36	43,550.08	43,550.08	43,550.08	43,550.08	43,550.08	227.28	99.48%
RETRIBUCIONES COMPL. PERSONAL LABOR	0.00	0.00	0.00	0.00	0.00	0.00	0.00	227.28	99.48%
N 41 3422 13002	23,513.02	23,513.02	23,391.06	23,391.06	23,391.06	23,391.06	23,391.06	121.96	99.48%
RETRIBUCIONES COMPL. PERSONAL LABOR	0.00	0.00	0.00	0.00	0.00	0.00	0.00	121.96	99.48%
N 41 3425 13002	120,126.65	120,126.65	154,762.60	154,762.60	154,762.60	154,762.60	154,762.60	-34,635.95	128.83%
RETRIBUCIONES COMPL. PERSONAL LABOR	0.00	0.00	0.00	0.00	0.00	0.00	0.00	-34,635.95	128.83%
Económico 13002 :	187,417.03	187,417.03	221,703.74	221,703.74	221,703.74	221,703.74	221,703.74	-34,286.71	118.29%
	0.00	0.00	0.00	0.00	0.00	0.00	0.00	-34,286.71	118.29%

Partida	Cto. Inicial	Cto. Definitivo	A	D	O	P	Pagos	Saldo	% Ejec. A
	Modificaciones	Cto. No Disp.	A Pendiente	D Pendiente	O Pendiente	P Pendiente	Reintergros	Reman.	% Ejec. O
Total Concepto 130 :	**295,020.47**	**340,020.47**	**346,956.71**	**346,956.71**	**346,956.71**	**346,956.71**	**346,956.71**	**-6,936.24**	102.04%
	45,000.00	**0.00**	**0.00**	**0.00**	**0.00**	**0.00**	**0.00**	**-6,936.24**	102.04%
N 41 3421 13101	16,349.70	16,349.70	16,298.52	16,298.52	16,298.52	16,298.52	16,298.52	51.18	99.69%
RETRIBUCIONES BAS. PERSONAL EVENTUAL.	0.00	0.00	0.00	0.00	0.00	0.00	0.00	51.18	99.69%
N 41 3422 13101	42,765.82	42,765.82	20,744.68	20,744.68	20,744.68	20,744.68	20,744.68	22,021.14	48.51%
RETRIBUCIONES BAS. PERSONAL EVENTUAL.	0.00	0.00	0.00	0.00	0.00	0.00	0.00	22,021.14	48.51%
N 41 3423 13101	0.00	0.00	3,481.02	3,481.02	3,481.02	3,481.02	3,481.02	-3,481.02	0.00%
RETRIBUCIONES BAS. PERSONAL EVENTUAL.	0.00	0.00	0.00	0.00	0.00	0.00	0.00	-3,481.02	0.00%
N 41 3425 13101	34,146.29	34,146.29	131,923.68	131,923.68	131,923.68	131,923.68	131,923.68	-97,777.39	386.35%
RETRIBUCIONES BAS. PERSONAL EVENTUAL.	0.00	0.00	0.00	0.00	0.00	0.00	1,005.69	-97,777.39	386.35%
Económico 13101 :	93,261.81	93,261.81	172,447.90	172,447.90	172,447.90	172,447.90	172,447.90	-79,186.09	184.91%
	0.00	0.00	0.00	0.00	0.00	0.00	1,005.69	-79,186.09	184.91%
N 41 3421 13102	37,266.37	37,266.37	37,073.12	37,073.12	37,073.12	37,073.12	37,073.12	193.25	99.48%
RETRIBUCIONES COMPL. PERSONAL EVENT	0.00	0.00	0.00	0.00	0.00	0.00	0.00	193.25	99.48%
N 41 3422 13102	108,097.79	108,097.79	57,201.67	57,201.67	57,201.67	57,201.67	57,201.67	50,896.12	52.92%
RETRIBUCIONES COMPL. PERSONAL EVENT	0.00	0.00	0.00	0.00	0.00	0.00	0.00	50,896.12	52.92%
N 41 3423 13102	0.00	0.00	9,802.59	9,802.59	9,802.59	9,802.59	9,802.59	-9,802.59	0.00%
RETRIBUCIONES COMPL. PERSONAL EVENT	0.00	0.00	0.00	0.00	0.00	0.00	0.00	-9,802.59	0.00%
N 41 3425 13102	88,286.71	88,286.71	308,943.97	308,943.97	308,943.97	308,943.97	308,943.97	-220,657.26	349.93%
RETRIBUCIONES COMPL. PERSONAL EVENT	0.00	0.00	0.00	0.00	0.00	0.00	0.00	-220,657.26	349.93%
Económico 13102 :	233,650.87	233,650.87	413,021.35	413,021.35	413,021.35	413,021.35	413,021.35	-179,370.48	176.77%
	0.00	0.00	0.00	0.00	0.00	0.00	0.00	-179,370.48	176.77%
Total Concepto 131 :	**326,912.68**	**326,912.68**	**585,469.25**	**585,469.25**	**585,469.25**	**585,469.25**	**585,469.25**	**-258,556.57**	179.09%
	0.00	**0.00**	**0.00**	**0.00**	**0.00**	**0.00**	**1,005.69**	**-258,556.57**	179.09%
N 41 3421 13201	15,690.39	15,690.39	15,699.10	15,699.10	15,699.10	15,699.10	15,699.10	-8.71	100.06%
RETRIBUCIONES BAS. PERSONAL INDEF. NO	0.00	0.00	0.00	0.00	0.00	0.00	0.00	-8.71	100.06%
N 41 3422 13201	16,233.76	16,233.76	18,330.62	18,330.62	18,330.62	18,330.62	18,330.62	-2,096.86	112.92%
RETRIBUCIONES BAS. PERS. INDEF. NO FIJO.	0.00	0.00	0.00	0.00	0.00	0.00	0.00	-2,096.86	112.92%
N 41 3423 13201	30,260.61	30,260.61	12,510.72	12,510.72	12,510.72	12,510.72	12,510.72	17,749.89	41.34%
RETRIBUCIONES BAS. PERS. INDEF. NO FIJO.	0.00	0.00	0.00	0.00	0.00	0.00	0.00	17,749.89	41.34%
N 41 3425 13201	201,202.20	201,202.20	145,477.83	145,477.83	145,477.83	145,477.83	145,477.83	55,724.37	72.30%
RETRIB. BAS. PERS. INDEF. NO FIJO. LANDAK	0.00	0.00	0.00	0.00	0.00	0.00	0.00	55,724.37	72.30%
Económico 13201 :	263,386.96	263,386.96	192,018.27	192,018.27	192,018.27	192,018.27	192,018.27	71,368.69	72.90%
	0.00	0.00	0.00	0.00	0.00	0.00	0.00	71,368.69	72.90%
N 41 3421 13202	31,872.46	31,872.46	32,479.58	32,479.58	32,479.58	32,479.58	32,479.58	-607.12	101.90%
RETRIBUCIONES COMPL. PERSONAL INDEF.	0.00	0.00	0.00	0.00	0.00	0.00	0.00	-607.12	101.90%
N 41 3422 13202	35,767.66	35,767.66	41,381.45	41,381.45	41,381.45	41,381.45	41,381.45	-5,613.79	115.70%
RETRIBUCIONES COMP. PERS. INDEF. NO FIJ	0.00	0.00	0.00	0.00	0.00	0.00	0.00	-5,613.79	115.70%
N 41 3423 13202	61,273.17	61,273.17	25,306.44	25,306.44	25,306.44	25,306.44	25,306.44	35,966.73	41.30%
RETRIBUCIONES COM. PERS. INDEF. NO FIJO	0.00	0.00	0.00	0.00	0.00	0.00	0.00	35,966.73	41.30%
N 41 3425 13202	424,595.45	424,595.45	320,220.94	320,220.94	320,220.94	320,220.94	320,220.94	104,374.51	75.42%
RETRIB. COMPL. PERS. INDEF. NO FIJO. LAN	0.00	0.00	0.00	0.00	0.00	0.00	261.76	104,374.51	75.42%

Partida	Cto. Inicial	Cto. Definitivo	A	D	O	P	Pagos	Saldo	% Ejec. A
	Modificaciones	Cto. No Disp.	A Pendiente	D Pendiente	O Pendiente	P Pendiente	Reintergros	Reman.	% Ejec. O
Económico 13202 :	553,508.74	553,508.74	419,388.41	419,388.41	419,388.41	419,388.41	419,388.41	134,120.33	75.77%
	0.00	0.00	0.00	0.00	0.00	0.00	261.76	134,120.33	75.77%
Total Concepto 132 :	**816,895.70**	**816,895.70**	**611,406.68**	**611,406.68**	**611,406.68**	**611,406.68**	**611,406.68**	**205,489.02**	74.85%
	0.00	**0.00**	**0.00**	**0.00**	**0.00**	**0.00**	**261.76**	**205,489.02**	74.85%
Total Artículo 13 :	**1,438,828.85**	**1,483,828.85**	**1,543,832.64**	**1,543,832.64**	**1,543,832.64**	**1,543,832.64**	**1,543,832.64**	**-60,003.79**	104.04%
	45,000.00	**0.00**	**0.00**	**0.00**	**0.00**	**0.00**	**1,267.45**	**-60,003.79**	104.04%
N 41 3421 14001	45,000.00	45,000.00	0.00	0.00	0.00	0.00	0.00	45,000.00	0.00%
OTRO PERSONAL. DK	0.00	0.00	0.00	0.00	0.00	0.00	0.00	45,000.00	0.00%
Económico 14001 :	45,000.00	45,000.00	0.00	0.00	0.00	0.00	0.00	45,000.00	0.00%
	0.00	0.00	0.00	0.00	0.00	0.00	0.00	45,000.00	0.00%
Total Concepto 140 :	**45,000.00**	**45,000.00**	**0.00**	**0.00**	**0.00**	**0.00**	**0.00**	**45,000.00**	0.00%
	0.00	**0.00**	**0.00**	**0.00**	**0.00**	**0.00**	**0.00**	**45,000.00**	0.00%
Total Artículo 14 :	**45,000.00**	**45,000.00**	**0.00**	**0.00**	**0.00**	**0.00**	**0.00**	**45,000.00**	0.00%
	0.00	**0.00**	**0.00**	**0.00**	**0.00**	**0.00**	**0.00**	**45,000.00**	0.00%
N 41 3421 16001	15,780.87	15,780.87	25,184.87	25,184.87	25,184.87	25,177.00	23,877.22	-9,404.00	159.59%
SEGURIDAD SOCIAL LABORALES. DK	0.00	0.00	0.00	0.00	7.87	1,299.78	44.19	-9,404.00	159.59%
N 41 3422 16001	11,831.96	11,831.96	14,450.49	14,450.49	14,450.49	14,450.49	13,037.30	-2,618.53	122.13%
SEGURIDAD SOCIAL LABORALES. Z.TABIRA	0.00	0.00	0.00	0.00	0.00	1,413.19	0.00	-2,618.53	122.13%
N 41 3425 16001	57,981.49	57,981.49	45,912.56	45,912.56	45,912.56	45,912.56	42,271.32	12,068.93	79.18%
SEGURIDAD SOCIAL LABORALES. LANDAKO II	0.00	0.00	0.00	0.00	0.00	3,641.24	0.00	12,068.93	79.18%
Económico 16001 :	85,594.32	85,594.32	85,547.92	85,547.92	85,547.92	85,540.05	79,185.84	46.40	99.95%
	0.00	0.00	0.00	0.00	7.87	6,354.21	44.19	46.40	99.95%
N 41 3425 16002	8,632.36	8,632.36	8,773.11	8,773.11	8,773.11	8,773.11	7,888.98	-140.75	101.63%
SEGURIDAD SOCIAL FUNCIONARIOS CARRER	0.00	0.00	0.00	0.00	0.00	884.13	0.00	-140.75	101.63%
Económico 16002 :	8,632.36	8,632.36	8,773.11	8,773.11	8,773.11	8,773.11	7,888.98	-140.75	101.63%
	0.00	0.00	0.00	0.00	0.00	884.13	0.00	-140.75	101.63%
N 41 3421 16003	16,460.13	16,460.13	15,998.11	15,998.11	15,998.11	15,998.11	14,698.34	462.02	97.19%
SEGURIDAD SOCIAL EVENTUALES. DK	0.00	0.00	0.00	0.00	0.00	1,299.77	0.00	462.02	97.19%
N 41 3422 16003	46,315.09	46,315.09	27,487.50	27,487.50	27,487.50	27,487.50	23,015.45	18,827.59	59.35%
SEGURIDAD SOCIAL EVENTUALES. Z.TABIRA	0.00	0.00	0.00	0.00	0.00	4,472.05	0.00	18,827.59	59.35%
N 41 3423 16003	0.00	0.00	4,462.94	4,462.94	4,462.94	4,462.94	4,413.91	-4,462.94	0.00%
SEGURIDAD SOCIAL EVENTUALES. LANDAKO	0.00	0.00	0.00	0.00	0.00	49.03	0.00	-4,462.94	0.00%
N 41 3425 16003	37,586.93	37,586.93	97,224.45	97,224.45	97,224.45	97,224.45	86,353.30	-59,637.52	258.67%
SEGURIDAD SOCIAL EVENTUALES. LANDAKO	0.00	0.00	0.00	0.00	0.00	10,871.15	0.00	-59,637.52	258.67%
Económico 16003 :	100,362.15	100,362.15	145,173.00	145,173.00	145,173.00	145,173.00	128,481.00	-44,810.85	144.65%
	0.00	0.00	0.00	0.00	0.00	16,692.00	0.00	-44,810.85	144.65%
N 41 3425 16004	1,212.80	1,212.80	1,296.18	1,296.18	1,296.18	1,296.18	1,122.90	-83.38	106.88%
ELKARKIDETZA PERSONAL FUNC. CARRERA.	0.00	0.00	0.00	0.00	0.00	173.28	0.00	-83.38	106.88%
Económico 16004 :	1,212.80	1,212.80	1,296.18	1,296.18	1,296.18	1,296.18	1,122.90	-83.38	106.88%
	0.00	0.00	0.00	0.00	0.00	173.28	0.00	-83.38	106.88%
N 41 3425 16006	0.00	0.00	0.24	0.24	0.24	0.24	0.14	-0.24	0.00%
SEGURIDAD SOCIAL FUNC.CARRERA INTERIN	0.00	0.00	0.00	0.00	0.00	0.10	0.00	-0.24	0.00%

Partida	Cto. Inicial	Cto. Definitivo	A	D	O	P	Pagos	Saldo	% Ejec. A
	Modificaciones	Cto. No Disp.	A Pendiente	D Pendiente	O Pendiente	P Pendiente	Reintergros	Reman.	% Ejec. O
Económico 16006 :	0.00	0.00	0.24	0.24	0.24	0.24	0.14	-0.24	0.00%
	0.00	0.00	0.00	0.00	0.00	0.10	0.00	-0.24	0.00%
N 41 3421 16007	14,601.79	14,601.79	15,498.47	15,498.47	15,498.47	15,498.47	14,013.05	-896.68	106.14%
SEGURIDAD SOCIAL INDEF. NO FIJO. DK	0.00	0.00	0.00	0.00	0.00	1,485.42	14.55	-896.68	106.14%
N 41 3422 16007	17,300.96	17,300.96	22,191.47	22,191.47	22,191.47	22,191.47	20,023.40	-4,890.51	128.27%
SEGURIDAD SOCIAL INDEF. NO FIJO. Z.TABIR	0.00	0.00	0.00	0.00	0.00	2,168.07	67.75	-4,890.51	128.27%
N 41 3423 16007	28,100.87	28,100.87	12,396.32	12,396.32	12,396.32	12,396.32	11,035.10	15,704.55	44.11%
SEGURIDAD SOCIAL INDEF. NO FIJO. LANDAK	0.00	0.00	0.00	0.00	0.00	1,361.22	0.00	15,704.55	44.11%
N 41 3425 16007	192,119.88	192,119.88	127,886.46	127,886.46	127,886.46	127,886.46	118,320.38	64,233.42	66.57%
SEGURIDAD SOCIAL INDEF. NO FIJO. LANDAK	0.00	0.00	0.00	0.00	0.00	9,566.08	170.69	64,233.42	66.57%
Económico 16007 :	252,123.50	252,123.50	177,972.72	177,972.72	177,972.72	177,972.72	163,391.93	74,150.78	70.59%
	0.00	0.00	0.00	0.00	0.00	14,580.79	252.99	74,150.78	70.59%
N 41 3421 16009	11,000.00	11,000.00	10,619.75	10,619.75	10,619.75	10,619.75	10,619.75	380.25	96.54%
SEGUROS DE VIDA, ACCIDENTE E INVALIDEZ.	0.00	0.00	0.00	0.00	0.00	0.00	0.00	380.25	96.54%
Económico 16009 :	11,000.00	11,000.00	10,619.75	10,619.75	10,619.75	10,619.75	10,619.75	380.25	96.54%
	0.00	0.00	0.00	0.00	0.00	0.00	0.00	380.25	96.54%
N 41 3421 16011	1,826.71	1,826.71	1,810.34	1,810.34	1,810.34	1,810.34	1,551.72	16.37	99.10%
ELKARKIDETZA PERSONAL LABORAL FIJO. D	0.00	0.00	0.00	0.00	0.00	258.62	0.00	16.37	99.10%
N 41 3422 16011	1,013.74	1,013.74	1,013.88	1,013.88	1,013.88	1,013.88	869.04	-0.14	100.01%
ELKARKIDETZA PERSONAL LABORAL FIJO. Z.	0.00	0.00	0.00	0.00	0.00	144.84	0.00	-0.14	100.01%
N 41 3425 16011	4,652.14	4,652.14	5,865.72	5,865.72	5,865.72	5,865.72	5,027.76	-1,213.58	126.09%
ELKARKIDETZA PERSONAL LABORAL FIJO. L	0.00	0.00	0.00	0.00	0.00	837.96	0.00	-1,213.58	126.09%
Económico 16011 :	7,492.59	7,492.59	8,689.94	8,689.94	8,689.94	8,689.94	7,448.52	-1,197.35	115.98%
	0.00	0.00	0.00	0.00	0.00	1,241.42	0.00	-1,197.35	115.98%
N 41 3421 16012	1,478.41	1,478.41	1,478.40	1,478.40	1,478.40	1,478.40	1,267.20	0.01	100.00%
ELKARKIDETZA PERSONAL EVENTUAL. DK	0.00	0.00	0.00	0.00	0.00	211.20	0.00	0.01	100.00%
N 41 3425 16012	1,212.80	1,212.80	2,425.92	2,425.92	2,425.92	2,425.92	2,079.36	-1,213.12	200.03%
ELKARKIDETZA PERSONAL EVENTUAL. LAND	0.00	0.00	0.00	0.00	0.00	346.56	0.00	-1,213.12	200.03%
Económico 16012 :	2,691.21	2,691.21	3,904.32	3,904.32	3,904.32	3,904.32	3,346.56	-1,213.11	145.08%
	0.00	0.00	0.00	0.00	0.00	557.76	0.00	-1,213.11	145.08%
N 41 3421 16013	1,212.80	1,212.80	1,212.96	1,212.96	1,212.96	1,212.96	1,039.68	-0.16	100.01%
ELKARKIDETZA PERSONAL INDEF. NO FIJO. D	0.00	0.00	0.00	0.00	0.00	173.28	0.00	-0.16	100.01%
N 41 3422 16013	0.00	0.00	1,013.88	1,013.88	1,013.88	1,013.88	869.04	-1,013.88	0.00%
ELKARKIDETZA PERSONAL INDEF. NO FIJO. Z	0.00	0.00	0.00	0.00	0.00	144.84	0.00	-1,013.88	0.00%
N 41 3423 16013	3,041.22	3,041.22	1,013.88	1,013.88	1,013.88	1,013.88	869.04	2,027.34	33.34%
ELKARKIDETZA PERSONAL INDEF. NO FIJO. L	0.00	0.00	0.00	0.00	0.00	144.84	0.00	2,027.34	33.34%
N 41 3425 16013	10,915.20	10,915.20	10,435.26	10,435.26	10,435.26	10,435.26	8,932.62	479.94	95.60%
ELKARKIDETZA PERSONAL INDEF. NO FIJO. L	0.00	0.00	0.00	0.00	0.00	1,502.64	0.00	479.94	95.60%
Económico 16013 :	15,169.22	15,169.22	13,675.98	13,675.98	13,675.98	13,675.98	11,710.38	1,493.24	90.16%
	0.00	0.00	0.00	0.00	0.00	1,965.60	0.00	1,493.24	90.16%
Total Concepto 160 :	**484,278.15**	**484,278.15**	**455,653.16**	**455,653.16**	**455,653.16**	**455,645.29**	**413,196.00**	**28,624.99**	94.09%
	0.00	**0.00**	**0.00**	**0.00**	**7.87**	**42,449.29**	**297.18**	**28,624.99**	94.09%

Partida	Cto. Inicial	Cto. Definitivo	A	D	O	P	Pagos	Saldo	% Ejec. A
	Modificaciones	Cto. No Disp.	A Pendiente	D Pendiente	O Pendiente	P Pendiente	Reintergros	Reman.	% Ejec. O
N 41 3421 16301	5,000.00	5,000.00	1,529.01	1,529.01	1,529.01	1,529.01	1,529.01	3,470.99	30.58%
FORMACION DEL PERSONAL	0.00	0.00	0.00	0.00	0.00	0.00	0.00	3,470.99	30.58%
Económico 16301 :	5,000.00	5,000.00	1,529.01	1,529.01	1,529.01	1,529.01	1,529.01	3,470.99	30.58%
	0.00	0.00	0.00	0.00	0.00	0.00	0.00	3,470.99	30.58%
Total Concepto 163 :	**5,000.00**	**5,000.00**	**1,529.01**	**1,529.01**	**1,529.01**	**1,529.01**	**1,529.01**	**3,470.99**	30.58%
	0.00	**0.00**	**0.00**	**0.00**	**0.00**	**0.00**	**0.00**	**3,470.99**	30.58%
Total Artículo 16 :	**489,278.15**	**489,278.15**	**457,182.17**	**457,182.17**	**457,182.17**	**457,174.30**	**414,725.01**	**32,095.98**	93.44%
	0.00	**0.00**	**0.00**	**0.00**	**7.87**	**42,449.29**	**297.18**	**32,095.98**	93.44%
Total Capítulo 1 :	**2,005,951.72**	**2,050,951.72**	**2,034,876.77**	**2,034,876.77**	**2,034,876.77**	**2,034,868.90**	**1,992,419.61**	**16,074.95**	99.22%
	45,000.00	**0.00**	**0.00**	**0.00**	**7.87**	**42,449.29**	**1,564.63**	**16,074.95**	99.22%
N 41 3425 20201	2,500.00	2,500.00	2,478.96	2,478.96	2,478.96	2,478.96	2,478.96	21.04	99.16%
ARRENDAMIENTOS DE MAQUINARIA.	0.00	0.00	0.00	0.00	0.00	0.00	0.00	21.04	99.16%
Económico 20201 :	2,500.00	2,500.00	2,478.96	2,478.96	2,478.96	2,478.96	2,478.96	21.04	99.16%
	0.00	0.00	0.00	0.00	0.00	0.00	0.00	21.04	99.16%
Total Concepto 202 :	**2,500.00**	**2,500.00**	**2,478.96**	**2,478.96**	**2,478.96**	**2,478.96**	**2,478.96**	**21.04**	99.16%
	0.00	**0.00**	**0.00**	**0.00**	**0.00**	**0.00**	**0.00**	**21.04**	99.16%
Total Artículo 20 :	**2,500.00**	**2,500.00**	**2,478.96**	**2,478.96**	**2,478.96**	**2,478.96**	**2,478.96**	**21.04**	99.16%
	0.00	**0.00**	**0.00**	**0.00**	**0.00**	**0.00**	**0.00**	**21.04**	99.16%
N 41 3421 21101	8,500.00	8,500.00	10,096.02	10,096.02	9,200.60	9,200.60	9,200.60	-1,596.02	118.78%
REP., MANT. Y CONSERV. EDIF. DK (PREVENT	0.00	0.00	0.00	895.42	0.00	0.00	0.00	-700.60	108.24%
N 41 3422 21101	33,500.00	28,500.00	27,504.87	27,504.87	26,706.12	26,706.12	26,706.12	995.13	96.51%
REP., MANT. Y CONSERV. EDIF. Z.TABIRA (PR	-5,000.00	0.00	0.00	798.75	0.00	0.00	0.00	1,793.88	93.71%
N 41 3423 21101	21,000.00	21,088.33	19,770.83	19,770.83	18,754.13	18,754.13	18,754.13	1,317.50	93.75%
REP., MANT. Y CONSERV. EDIF. LANDAKO I (P	88.33	0.00	0.00	1,016.70	0.00	0.00	0.00	2,334.20	88.93%
N 41 3424 21101	3,500.00	3,500.00	2,736.66	2,736.66	2,075.32	2,075.32	2,075.32	763.34	78.19%
REP., MANT. Y CONSERV. EDIF. F.EZKURDI (P	0.00	0.00	0.00	661.34	0.00	0.00	0.00	1,424.68	59.29%
N 41 3425 21101	93,000.00	83,141.99	79,230.07	79,230.07	75,069.89	75,069.89	75,069.89	3,911.92	95.29%
REP., MANT. Y CONSERV. EDIF. LANDAKO II (	-9,858.01	0.00	0.00	4,160.18	0.00	0.00	0.00	8,072.10	90.29%
N 41 3426 21101	1,500.00	1,500.00	1,029.50	1,029.50	1,029.50	1,029.50	1,029.50	470.50	68.63%
REP., MANT. Y CONSERV. EDIF. S.FAUSTO (P	0.00	0.00	0.00	0.00	0.00	0.00	0.00	470.50	68.63%
Económico 21101 :	161,000.00	146,230.32	140,367.95	140,367.95	132,835.56	132,835.56	132,835.56	5,862.37	95.99%
	-14,769.68	0.00	0.00	7,532.39	0.00	0.00	0.00	13,394.76	90.84%
N 41 3422 21102	55,000.00	72,059.94	73,025.40	72,858.60	65,301.64	65,301.64	65,301.64	-965.46	101.34%
REP., MANT. Y CONSERV. EDIF. Z.TABIRA (CO	17,059.94	0.00	166.80	7,556.96	0.00	0.00	0.00	6,758.30	90.62%
N 41 3423 21102	42,000.00	53,783.46	54,686.23	54,686.23	40,982.12	40,982.12	40,982.12	-902.77	101.68%
REP., MANT. Y CONSERV. EDIF. LANDAKO I (C	11,783.46	0.00	0.00	13,704.11	0.00	0.00	0.00	12,801.34	76.20%
N 41 3424 21102	10,000.00	10,245.06	20,736.30	20,736.30	6,580.71	6,580.71	6,580.71	-10,491.24	202.40%
REP., MANT. Y CONSERV. EDIF. F.EZKURDI (C	245.06	0.00	0.00	14,155.59	0.00	0.00	0.00	3,664.35	64.23%
N 41 3425 21102	130,000.00	203,199.03	178,338.84	178,338.84	128,704.56	128,704.56	128,704.56	24,860.19	87.77%
REP., MANT. Y CONSERV. EDIF. LANDAKO II (	73,199.03	0.00	0.00	49,634.28	0.00	0.00	847.65	74,494.47	63.34%
N 41 3426 21102	7,500.00	7,500.00	6,146.35	6,146.35	6,146.35	6,146.35	6,146.35	1,353.65	81.95%
REP., MANT. Y CONSERV. EDIF. S.FAUSTO (C	0.00	0.00	0.00	0.00	0.00	0.00	0.00	1,353.65	81.95%

Partida	Cto. Inicial	Cto. Definitivo	A	D	O	P	Pagos	Saldo	% Ejec. A
	Modificaciones	Cto. No Disp.	A Pendiente	D Pendiente	O Pendiente	P Pendiente	Reintergros	Reman.	% Ejec. O
Económico 21102 :	244,500.00	346,787.49	332,933.12	332,766.32	247,715.38	247,715.38	247,715.38	13,854.37	96.00%
	102,287.49	0.00	166.80	85,050.94	0.00	0.00	847.65	99,072.11	71.43%
N 41 3421 21103	6,000.00	6,000.00	1,830.86	1,830.86	923.36	923.36	923.36	4,169.14	30.51%
INSPECC.CERTIF.HOMOLOG. - DK	0.00	0.00	0.00	907.50	0.00	0.00	0.00	5,076.64	15.39%
Económico 21103 :	6,000.00	6,000.00	1,830.86	1,830.86	923.36	923.36	923.36	4,169.14	30.51%
	0.00	0.00	0.00	907.50	0.00	0.00	0.00	5,076.64	15.39%
Total Concepto 211 :	**411,500.00**	**499,017.81**	**475,131.93**	**474,965.13**	**381,474.30**	**381,474.30**	**381,474.30**	**23,885.88**	95.21%
	87,517.81	**0.00**	**166.80**	**93,490.83**	**0.00**	**0.00**	**847.65**	**117,543.51**	76.45%
N 41 3422 21401	0.00	0.00	49.99	49.99	49.99	49.99	49.99	-49.99	0.00%
REP., MANT. Y CONSERV. DE MOBILIARIO. Z.T	0.00	0.00	0.00	0.00	0.00	0.00	0.00	-49.99	0.00%
Económico 21401 :	0.00	0.00	49.99	49.99	49.99	49.99	49.99	-49.99	0.00%
	0.00	0.00	0.00	0.00	0.00	0.00	0.00	-49.99	0.00%
Total Concepto 214 :	**0.00**	**0.00**	**49.99**	**49.99**	**49.99**	**49.99**	**49.99**	**-49.99**	0.00%
	0.00	**0.00**	**0.00**	**0.00**	**0.00**	**0.00**	**0.00**	**-49.99**	0.00%
Total Artículo 21 :	**411,500.00**	**499,017.81**	**475,181.92**	**475,015.12**	**381,524.29**	**381,524.29**	**381,524.29**	**23,835.89**	95.22%
	87,517.81	**0.00**	**166.80**	**93,490.83**	**0.00**	**0.00**	**847.65**	**117,493.52**	76.46%
N 41 3421 22001	2,200.00	2,200.00	1,430.88	1,430.88	1,430.88	1,430.88	1,430.88	769.12	65.04%
MATERIAL DE OFICINA ORDINARIO NO INVEN	0.00	0.00	0.00	0.00	0.00	0.00	0.00	769.12	65.04%
Económico 22001 :	2,200.00	2,200.00	1,430.88	1,430.88	1,430.88	1,430.88	1,430.88	769.12	65.04%
	0.00	0.00	0.00	0.00	0.00	0.00	0.00	769.12	65.04%
N 41 3421 22002	200.00	200.00	53.00	53.00	53.00	53.00	53.00	147.00	26.50%
PRENSA, LIBROS, REVISTAS, ETC. DK	0.00	0.00	0.00	0.00	0.00	0.00	0.00	147.00	26.50%
Económico 22002 :	200.00	200.00	53.00	53.00	53.00	53.00	53.00	147.00	26.50%
	0.00	0.00	0.00	0.00	0.00	0.00	0.00	147.00	26.50%
N 41 3421 22004	3,200.00	3,200.00	4,474.66	4,474.66	4,474.66	4,474.66	4,474.66	-1,274.66	139.83%
FOTOCOPIADORAS, DK	0.00	0.00	0.00	0.00	0.00	0.00	0.00	-1,274.66	139.83%
Económico 22004 :	3,200.00	3,200.00	4,474.66	4,474.66	4,474.66	4,474.66	4,474.66	-1,274.66	139.83%
	0.00	0.00	0.00	0.00	0.00	0.00	0.00	-1,274.66	139.83%
Total Concepto 220 :	**5,600.00**	**5,600.00**	**5,958.54**	**5,958.54**	**5,958.54**	**5,958.54**	**5,958.54**	**-358.54**	106.40%
	0.00	**0.00**	**0.00**	**0.00**	**0.00**	**0.00**	**0.00**	**-358.54**	106.40%
N 41 3422 22101	51,295.23	45,295.23	36,639.45	36,639.45	34,780.15	34,780.15	34,780.15	8,655.78	80.89%
ENERGIA ELECTRICA. Z.TABIRA	-6,000.00	0.00	0.00	1,859.30	0.00	0.00	0.00	10,515.08	76.79%
N 41 3423 22101	68,053.60	56,053.60	48,609.72	48,609.72	45,887.96	45,887.96	45,887.96	7,443.88	86.72%
ENERGIA ELECTRICA. LANDAKO I	-12,000.00	0.00	0.00	2,721.76	0.00	0.00	0.00	10,165.64	81.86%
N 41 3424 22101	19,678.87	14,678.87	14,056.34	14,056.34	7,523.01	7,523.01	7,523.01	622.53	95.76%
ENERGIA ELECTRICA. F. EZKURDI	-5,000.00	0.00	0.00	6,533.33	0.00	0.00	0.00	7,155.86	51.25%
N 41 3425 22101	235,587.12	215,587.12	199,636.39	199,636.39	199,636.39	199,636.39	199,636.39	15,950.73	92.60%
ENERGIA ELECTRICA. LANDAKO II.	-20,000.00	0.00	0.00	0.00	0.00	0.00	0.00	15,950.73	92.60%
N 41 3426 22101	3,330.15	3,330.15	4,188.03	4,188.03	4,188.03	4,188.03	4,188.03	-857.88	125.76%
ENERGIA ELECTRICA. S.FAUSTO	0.00	0.00	0.00	0.00	0.00	0.00	0.00	-857.88	125.76%
Económico 22101 :	377,944.97	334,944.97	303,129.93	303,129.93	292,015.54	292,015.54	292,015.54	31,815.04	90.50%
	-43,000.00	0.00	0.00	11,114.39	0.00	0.00	0.00	42,929.43	87.18%

Partida	Cto. Inicial	Cto. Definitivo	A	D	O	P	Pagos	Saldo	% Ejec. A
	Modificaciones	Cto. No Disp.	A Pendiente	D Pendiente	O Pendiente	P Pendiente	Reintergros	Reman.	% Ejec. O
N 41 3422 22102	20,000.00	30,000.00	22,730.07	22,730.07	22,730.07	22,730.07	22,730.07	7,269.93	75.77%
SUMINISTRO DE AGUA. Z.TABIRA	10,000.00	0.00	0.00	0.00	0.00	0.00	0.00	7,269.93	75.77%
N 41 3423 22102	2,000.00	2,000.00	2,037.42	2,037.42	2,037.42	2,037.42	2,037.42	-37.42	101.87%
SUMINISTRO DE AGUA. LANDAKO I	0.00	0.00	0.00	0.00	0.00	0.00	0.00	-37.42	101.87%
N 41 3424 22102	1,000.00	1,500.00	1,238.13	1,238.13	1,238.13	1,238.13	1,238.13	261.87	82.54%
SUMINISTRO DE AGUA. F.EZKURDI	500.00	0.00	0.00	0.00	0.00	0.00	0.00	261.87	82.54%
N 41 3425 22102	30,000.00	30,000.00	31,600.85	31,600.85	31,600.85	31,600.85	31,600.85	-1,600.85	105.34%
SUMINISTRO DE AGUA. LANDAKO II	0.00	0.00	0.00	0.00	0.00	0.00	0.00	-1,600.85	105.34%
N 41 3426 22102	500.00	500.00	159.03	159.03	159.03	159.03	159.03	340.97	31.81%
SUMINISTRO DE AGUA. S.FAUSTO	0.00	0.00	0.00	0.00	0.00	0.00	0.00	340.97	31.81%
Económico 22102 :	53,500.00	64,000.00	57,765.50	57,765.50	57,765.50	57,765.50	57,765.50	6,234.50	90.26%
	10,500.00	0.00	0.00	0.00	0.00	0.00	0.00	6,234.50	90.26%
N 41 3422 22103	14,700.00	16,041.37	16,041.37	16,041.37	10,898.11	10,898.11	10,898.11	0.00	100.00%
COMBUSTIBLES (GAS, FUEL,...). Z.TABIRA	1,341.37	0.00	0.00	5,143.26	0.00	0.00	0.00	5,143.26	67.94%
N 41 3423 22103	20,500.00	22,069.88	22,229.72	22,229.72	19,170.30	19,170.30	19,170.30	-159.84	100.72%
COMBUSTIBLES (GAS, FUEL,...). LANDAKO I	1,569.88	0.00	0.00	3,059.42	0.00	0.00	0.00	2,899.58	86.86%
N 41 3424 22103	5,000.00	5,269.93	5,110.09	5,110.09	4,074.41	4,074.41	4,074.41	159.84	96.97%
COMBUSTIBLES (GAS, FUEL,...). F.EZKURDI	269.93	0.00	0.00	1,035.68	0.00	0.00	0.00	1,195.52	77.31%
N 41 3425 22103	157,600.00	160,399.31	160,399.31	160,399.31	97,099.21	97,099.21	97,099.21	0.00	100.00%
COMBUSTIBLES (GAS, FUEL,...). LANDAKO II.	2,799.31	0.00	0.00	63,300.10	0.00	0.00	0.00	63,300.10	60.54%
Económico 22103 :	197,800.00	203,780.49	203,780.49	203,780.49	131,242.03	131,242.03	131,242.03	0.00	100.00%
	5,980.49	0.00	0.00	72,538.46	0.00	0.00	0.00	72,538.46	64.40%
N 41 3425 22104	500.00	500.00	578.82	578.82	578.82	578.82	578.82	-78.82	115.76%
CARBURANTES. LANDAKO II.	0.00	0.00	0.00	0.00	0.00	0.00	0.00	-78.82	115.76%
Económico 22104 :	500.00	500.00	578.82	578.82	578.82	578.82	578.82	-78.82	115.76%
	0.00	0.00	0.00	0.00	0.00	0.00	0.00	-78.82	115.76%
N 41 3421 22105	5,500.00	5,500.00	3,532.97	3,532.97	3,532.97	3,532.97	3,532.97	1,967.03	64.24%
LENCERIA Y VESTUARIO. DK	0.00	0.00	0.00	0.00	0.00	0.00	0.00	1,967.03	64.24%
Económico 22105 :	5,500.00	5,500.00	3,532.97	3,532.97	3,532.97	3,532.97	3,532.97	1,967.03	64.24%
	0.00	0.00	0.00	0.00	0.00	0.00	0.00	1,967.03	64.24%
N 41 3422 22108	1,000.00	1,000.00	0.00	0.00	0.00	0.00	0.00	1,000.00	0.00%
PROD. FARMACEUTICOS Y HOMODERIVADOS	0.00	0.00	0.00	0.00	0.00	0.00	0.00	1,000.00	0.00%
N 41 3425 22108	500.00	500.00	0.00	0.00	0.00	0.00	0.00	500.00	0.00%
PROD. FARMACEUTICOS Y HOMODERIVADOS	0.00	0.00	0.00	0.00	0.00	0.00	0.00	500.00	0.00%
Económico 22108 :	1,500.00	1,500.00	0.00	0.00	0.00	0.00	0.00	1,500.00	0.00%
	0.00	0.00	0.00	0.00	0.00	0.00	0.00	1,500.00	0.00%
N 41 3422 22109	2,500.00	2,500.00	3,711.49	3,711.49	3,711.49	3,711.49	3,711.49	-1,211.49	148.46%
PRODUCTOS DE LIMPIEZA Y ASEO. Z.TABIRA	0.00	0.00	0.00	0.00	0.00	0.00	0.00	-1,211.49	148.46%
N 41 3425 22109	2,500.00	2,500.00	1,660.57	1,660.57	1,660.57	1,660.57	1,660.57	839.43	66.42%
PRODUCTOS DE LIMPIEZA Y ASEO. LANDAKO	0.00	0.00	0.00	0.00	0.00	0.00	0.00	839.43	66.42%
Económico 22109 :	5,000.00	5,000.00	5,372.06	5,372.06	5,372.06	5,372.06	5,372.06	-372.06	107.44%
	0.00	0.00	0.00	0.00	0.00	0.00	0.00	-372.06	107.44%

Partida	Cto. Inicial	Cto. Definitivo	A	D	O	P	Pagos	Saldo	% Ejec. A
	Modificaciones	Cto. No Disp.	A Pendiente	D Pendiente	O Pendiente	P Pendiente	Reintergros	Reman.	% Ejec. O
N 41 3422 22110	1,000.00	1,000.00	1,527.74	1,527.74	1,527.74	1,527.74	1,527.74	-527.74	152.77%
MATERIAL TECNICO Y ESPECIAL. Z.TABIRA (D	0.00	0.00	0.00	0.00	0.00	0.00	0.00	-527.74	152.77%
N 41 3423 22110	3,000.00	9,000.00	5,124.24	5,124.24	5,124.24	5,124.24	5,124.24	3,875.76	56.94%
MATERIAL TECNICO Y ESPECIAL. LANDAKO I	6,000.00	0.00	0.00	0.00	0.00	0.00	0.00	3,875.76	56.94%
N 41 3425 22110	10,000.00	12,300.86	12,396.84	12,396.84	12,396.84	12,396.84	12,396.84	-95.98	100.78%
MATERIAL TÉCN. Y ESPECIAL. LANDAKO II (D	2,300.86	0.00	0.00	0.00	0.00	0.00	0.00	-95.98	100.78%
Económico 22110 :	14,000.00	22,300.86	19,048.82	19,048.82	19,048.82	19,048.82	19,048.82	3,252.04	85.42%
	8,300.86	0.00	0.00	0.00	0.00	0.00	0.00	3,252.04	85.42%
N 41 3422 22111	9,500.00	9,500.00	11,640.53	11,640.53	11,640.53	11,640.53	11,640.53	-2,140.53	122.53%
MATERIAL TECNICO Y ESPECIAL. Z.TABIRA (	0.00	0.00	0.00	0.00	0.00	0.00	0.00	-2,140.53	122.53%
N 41 3425 22111	15,000.00	15,000.00	10,870.78	10,870.78	10,870.78	10,870.78	10,870.78	4,129.22	72.47%
MATERIAL TÉCN. Y ESPECIAL. LANDAKO II (Q	0.00	0.00	0.00	0.00	0.00	0.00	0.00	4,129.22	72.47%
Económico 22111 :	24,500.00	24,500.00	22,511.31	22,511.31	22,511.31	22,511.31	22,511.31	1,988.69	91.88%
	0.00	0.00	0.00	0.00	0.00	0.00	0.00	1,988.69	91.88%
N 41 3422 22112	2,000.00	2,000.00	1,637.13	1,637.13	1,637.13	1,637.13	1,637.13	362.87	81.86%
MATERIAL TECNICO Y ESPECIAL. Z.TABIRA (	0.00	0.00	0.00	0.00	0.00	0.00	0.00	362.87	81.86%
N 41 3423 22112	1,000.00	1,000.00	0.00	0.00	0.00	0.00	0.00	1,000.00	0.00%
MATERIAL TECNICO Y ESPECIAL. LANDAKO I	0.00	0.00	0.00	0.00	0.00	0.00	0.00	1,000.00	0.00%
N 41 3425 22112	2,000.00	2,000.00	305.31	305.31	305.31	305.31	305.31	1,694.69	15.27%
MATERIAL TÉCN. Y ESPECIAL. LANDAKO II (O	0.00	0.00	0.00	0.00	0.00	0.00	0.00	1,694.69	15.27%
Económico 22112 :	5,000.00	5,000.00	1,942.44	1,942.44	1,942.44	1,942.44	1,942.44	3,057.56	38.85%
	0.00	0.00	0.00	0.00	0.00	0.00	0.00	3,057.56	38.85%
Total Concepto 221 :	**685,244.97**	**667,026.32**	**617,662.34**	**617,662.34**	**534,009.49**	**534,009.49**	**534,009.49**	**49,363.98**	92.60%
	-18,218.65	**0.00**	**0.00**	**83,652.85**	**0.00**	**0.00**	**0.00**	**133,016.83**	80.06%
N 41 3422 22201	650.00	650.00	488.78	488.78	488.78	488.78	488.78	0.00	75.20%
TELEFONO. Z.TABIRA	0.00	161.22	0.00	0.00	0.00	0.00	0.00	161.22	75.20%
Económico 22201 :	650.00	650.00	488.78	488.78	488.78	488.78	488.78	0.00	75.20%
	0.00	161.22	0.00	0.00	0.00	0.00	0.00	161.22	75.20%
Total Concepto 222 :	**650.00**	**650.00**	**488.78**	**488.78**	**488.78**	**488.78**	**488.78**	**0.00**	75.20%
	0.00	**161.22**	**0.00**	**0.00**	**0.00**	**0.00**	**0.00**	**161.22**	75.20%
N 41 3421 22402	750.00	750.00	749.00	749.00	749.00	749.00	749.00	1.00	99.87%
SEGUROS DE VEHICULOS. DK	0.00	0.00	0.00	0.00	0.00	0.00	0.00	1.00	99.87%
Económico 22402 :	750.00	750.00	749.00	749.00	749.00	749.00	749.00	1.00	99.87%
	0.00	0.00	0.00	0.00	0.00	0.00	0.00	1.00	99.87%
Total Concepto 224 :	**750.00**	**750.00**	**749.00**	**749.00**	**749.00**	**749.00**	**749.00**	**1.00**	99.87%
	0.00	**0.00**	**0.00**	**0.00**	**0.00**	**0.00**	**0.00**	**1.00**	99.87%
N 41 3421 22602	500.00	500.00	0.00	0.00	0.00	0.00	0.00	500.00	0.00%
ATENCIONES PROTOCOLARIAS, DK	0.00	0.00	0.00	0.00	0.00	0.00	0.00	500.00	0.00%
Económico 22602 :	500.00	500.00	0.00	0.00	0.00	0.00	0.00	500.00	0.00%
	0.00	0.00	0.00	0.00	0.00	0.00	0.00	500.00	0.00%
N 41 3421 22603	2,000.00	3,718.20	3,898.16	3,898.16	3,898.16	3,898.16	3,898.16	-179.96	104.84%
PUBLICIDAD Y PROPAGANDA, DK	1,718.20	0.00	0.00	0.00	0.00	0.00	0.00	-179.96	104.84%

Partida	Cto. Inicial	Cto. Definitivo	A	D	O	P	Pagos	Saldo	% Ejec. A
	Modificaciones	Cto. No Disp.	A Pendiente	D Pendiente	O Pendiente	P Pendiente	Reintergros	Reman.	% Ejec. O
Económico 22603 :	2,000.00	3,718.20	3,898.16	3,898.16	3,898.16	3,898.16	3,898.16	-179.96	104.84%
	1,718.20	0.00	0.00	0.00	0.00	0.00	0.00	-179.96	104.84%
N 41 3421 22607	1,500.00	1,500.00	0.00	0.00	0.00	0.00	0.00	1,500.00	0.00%
ACTIVIDADES CULTURALES VARIAS. DK	0.00	0.00	0.00	0.00	0.00	0.00	0.00	1,500.00	0.00%
Económico 22607 :	1,500.00	1,500.00	0.00	0.00	0.00	0.00	0.00	1,500.00	0.00%
	0.00	0.00	0.00	0.00	0.00	0.00	0.00	1,500.00	0.00%
N 41 3421 22699	1,300.00	2,062.30	5,197.87	5,197.87	4,435.57	4,435.57	4,435.57	-3,135.57	252.04%
OTROS GASTOS DIVERSOS, DK	762.30	0.00	0.00	762.30	0.00	0.00	0.00	-2,373.27	215.08%
N 41 3422 22699	500.00	500.00	0.00	0.00	0.00	0.00	0.00	500.00	0.00%
OTROS GASTOS DIVERSOS, TABIRA	0.00	0.00	0.00	0.00	0.00	0.00	0.00	500.00	0.00%
Económico 22699 :	1,800.00	2,562.30	5,197.87	5,197.87	4,435.57	4,435.57	4,435.57	-2,635.57	202.86%
	762.30	0.00	0.00	762.30	0.00	0.00	0.00	-1,873.27	173.11%
Total Concepto 226 :	**5,800.00**	**8,280.50**	**9,096.03**	**9,096.03**	**8,333.73**	**8,333.73**	**8,333.73**	**-815.53**	109.85%
	2,480.50	**0.00**	**0.00**	**762.30**	**0.00**	**0.00**	**0.00**	**-53.23**	100.64%
N 41 3423 22701	0.00	19,907.91	19,907.91	19,907.91	19,907.91	19,907.91	19,907.91	0.00	100.00%
LIMPIEZA. LANDAKO I	19,907.91	0.00	0.00	0.00	0.00	0.00	0.00	0.00	100.00%
N 41 3424 22701	0.00	4,243.17	4,243.17	4,243.17	4,243.17	4,243.17	4,243.17	0.00	100.00%
LIMPIEZA. F.EZKURDI	4,243.17	0.00	0.00	0.00	0.00	0.00	0.00	0.00	100.00%
N 41 3426 22701	0.00	3,567.93	3,567.93	3,567.93	3,567.93	3,567.93	3,567.93	0.00	100.00%
LIMPIEZA. S.FAUSTO	3,567.93	0.00	0.00	0.00	0.00	0.00	0.00	0.00	100.00%
Económico 22701 :	0.00	27,719.01	27,719.01	27,719.01	27,719.01	27,719.01	27,719.01	0.00	100.00%
	27,719.01	0.00	0.00	0.00	0.00	0.00	0.00	0.00	100.00%
N 41 3421 22702	10,000.00	11,796.85	1,868.78	1,868.78	1,868.78	1,868.78	1,868.78	9,928.07	15.84%
SEGURIDAD. DK.	1,796.85	0.00	0.00	0.00	0.00	0.00	0.00	9,928.07	15.84%
Económico 22702 :	10,000.00	11,796.85	1,868.78	1,868.78	1,868.78	1,868.78	1,868.78	9,928.07	15.84%
	1,796.85	0.00	0.00	0.00	0.00	0.00	0.00	9,928.07	15.84%
N 41 3421 22707	0.00	0.00	295.50	295.50	295.50	295.50	295.50	-295.50	0.00%
ESTUDIOS Y TRABAJOS TECNICOS. DK	0.00	0.00	0.00	0.00	0.00	0.00	0.00	-295.50	0.00%
Económico 22707 :	0.00	0.00	295.50	295.50	295.50	295.50	295.50	-295.50	0.00%
	0.00	0.00	0.00	0.00	0.00	0.00	0.00	-295.50	0.00%
N 41 3421 22708	358,280.32	358,280.32	358,280.32	358,280.32	301,074.47	301,074.47	301,074.47	0.00	100.00%
SERVICIOS DEPORTIVOS. DK	0.00	0.00	0.00	57,205.85	0.00	0.00	0.00	57,205.85	84.03%
Económico 22708 :	358,280.32	358,280.32	358,280.32	358,280.32	301,074.47	301,074.47	301,074.47	0.00	100.00%
	0.00	0.00	0.00	57,205.85	0.00	0.00	0.00	57,205.85	84.03%
Total Concepto 227 :	**368,280.32**	**397,796.18**	**388,163.61**	**388,163.61**	**330,957.76**	**330,957.76**	**330,957.76**	**9,632.57**	97.58%
	29,515.86	**0.00**	**0.00**	**57,205.85**	**0.00**	**0.00**	**0.00**	**66,838.42**	83.20%
Total Artículo 22 :	**1,066,325.29**	**1,080,103.00**	**1,022,118.30**	**1,022,118.30**	**880,497.30**	**880,497.30**	**880,497.30**	**57,823.48**	94.63%
	13,777.71	**161.22**	**0.00**	**141,621.00**	**0.00**	**0.00**	**0.00**	**199,605.70**	81.52%
N 41 3421 23001	500.00	500.00	117.53	117.53	117.53	117.53	117.53	382.47	23.51%
DIETAS, LOCOMOCION Y TRASL. DEL PERSO	0.00	0.00	0.00	0.00	0.00	0.00	0.00	382.47	23.51%
Económico 23001 :	500.00	500.00	117.53	117.53	117.53	117.53	117.53	382.47	23.51%
	0.00	0.00	0.00	0.00	0.00	0.00	0.00	382.47	23.51%

Partida	Cto. Inicial	Cto. Definitivo	A	D	O	P	Pagos	Saldo	% Ejec. A
	Modificaciones	Cto. No Disp.	A Pendiente	D Pendiente	O Pendiente	P Pendiente	Reintergros	Reman.	% Ejec. O
Total Concepto 230 :	**500.00**	**500.00**	**117.53**	**117.53**	**117.53**	**117.53**	**117.53**	**382.47**	23.51%
	0.00	**0.00**	**0.00**	**0.00**	**0.00**	**0.00**	**0.00**	**382.47**	23.51%
Total Artículo 23 :	**500.00**	**500.00**	**117.53**	**117.53**	**117.53**	**117.53**	**117.53**	**382.47**	23.51%
	0.00	**0.00**	**0.00**	**0.00**	**0.00**	**0.00**	**0.00**	**382.47**	23.51%
Total Capítulo 2 :	**1,480,825.29**	**1,582,120.81**	**1,499,896.71**	**1,499,729.91**	**1,264,618.08**	**1,264,618.08**	**1,264,618.08**	**82,062.88**	94.80%
	101,295.52	**161.22**	**166.80**	**235,111.83**	**0.00**	**0.00**	**847.65**	**317,502.73**	79.93%
N 41 3421 36901	2,500.00	2,500.00	2,372.09	2,372.09	2,372.09	2,372.09	2,372.09	127.91	94.88%
GASTOS FINANCIEROS DE DEP., FIANZAS Y	0.00	0.00	0.00	0.00	0.00	0.00	0.00	127.91	94.88%
Económico 36901 :	2,500.00	2,500.00	2,372.09	2,372.09	2,372.09	2,372.09	2,372.09	127.91	94.88%
	0.00	0.00	0.00	0.00	0.00	0.00	0.00	127.91	94.88%
Total Concepto 369 :	**2,500.00**	**2,500.00**	**2,372.09**	**2,372.09**	**2,372.09**	**2,372.09**	**2,372.09**	**127.91**	94.88%
	0.00	**0.00**	**0.00**	**0.00**	**0.00**	**0.00**	**0.00**	**127.91**	94.88%
Total Artículo 36 :	**2,500.00**	**2,500.00**	**2,372.09**	**2,372.09**	**2,372.09**	**2,372.09**	**2,372.09**	**127.91**	94.88%
	0.00	**0.00**	**0.00**	**0.00**	**0.00**	**0.00**	**0.00**	**127.91**	94.88%
Total Capítulo 3 :	**2,500.00**	**2,500.00**	**2,372.09**	**2,372.09**	**2,372.09**	**2,372.09**	**2,372.09**	**127.91**	94.88%
	0.00	**0.00**	**0.00**	**0.00**	**0.00**	**0.00**	**0.00**	**127.91**	94.88%
N 41 3421 48101	8,000.00	14,000.00	14,000.00	14,000.00	12,400.00	12,400.00	12,400.00	0.00	100.00%
A FAMILIAS E INSTIT. SIN FINES DE LUCRO	6,000.00	0.00	0.00	1,600.00	0.00	0.00	0.00	1,600.00	88.57%
Económico 48101 :	8,000.00	14,000.00	14,000.00	14,000.00	12,400.00	12,400.00	12,400.00	0.00	100.00%
	6,000.00	0.00	0.00	1,600.00	0.00	0.00	0.00	1,600.00	88.57%
Total Concepto 481 :	**8,000.00**	**14,000.00**	**14,000.00**	**14,000.00**	**12,400.00**	**12,400.00**	**12,400.00**	**0.00**	100.00%
	6,000.00	**0.00**	**0.00**	**1,600.00**	**0.00**	**0.00**	**0.00**	**1,600.00**	88.57%
Total Artículo 48 :	**8,000.00**	**14,000.00**	**14,000.00**	**14,000.00**	**12,400.00**	**12,400.00**	**12,400.00**	**0.00**	100.00%
	6,000.00	**0.00**	**0.00**	**1,600.00**	**0.00**	**0.00**	**0.00**	**1,600.00**	88.57%
Total Capítulo 4 :	**8,000.00**	**14,000.00**	**14,000.00**	**14,000.00**	**12,400.00**	**12,400.00**	**12,400.00**	**0.00**	100.00%
	6,000.00	**0.00**	**0.00**	**1,600.00**	**0.00**	**0.00**	**0.00**	**1,600.00**	88.57%
N 41 3422 62203	0.00	253,049.00	0.00	0.00	0.00	0.00	0.00	0.00	0.00%
EDIFICIOS. Z.TABIRA	253,049.00	253,049.00	0.00	0.00	0.00	0.00	0.00	253,049.00	0.00%
N 41 3424 62203	0.00	65,610.00	50,553.80	50,553.80	14,847.11	14,847.11	14,847.11	0.00	77.05%
EDIFICIOS. F.EZKURDI.	65,610.00	15,056.20	0.00	35,706.69	0.00	0.00	0.00	50,762.89	22.63%
N 41 3425 62203	0.00	4,848.77	4,848.77	4,848.77	4,848.77	4,848.77	4,848.77	0.00	100.00%
EDIFICIOS. LANDAKO II.	4,848.77	0.00	0.00	0.00	0.00	0.00	0.00	0.00	100.00%
N 41 3426 62203	0.00	13,086.05	8,462.64	8,462.64	0.00	0.00	0.00	0.00	64.67%
EDIFICIOS. FRONTÓN SAN FAUSTO	13,086.05	4,623.41	0.00	8,462.64	0.00	0.00	0.00	13,086.05	0.00%
Económico 62203 :	0.00	336,593.82	63,865.21	63,865.21	19,695.88	19,695.88	19,695.88	0.00	18.97%
	336,593.82	272,728.61	0.00	44,169.33	0.00	0.00	0.00	316,897.94	5.85%
Total Concepto 622 :	**0.00**	**336,593.82**	**63,865.21**	**63,865.21**	**19,695.88**	**19,695.88**	**19,695.88**	**0.00**	18.97%
	336,593.82	**272,728.61**	**0.00**	**44,169.33**	**0.00**	**0.00**	**0.00**	**316,897.94**	5.85%
Total Artículo 62 :	**0.00**	**336,593.82**	**63,865.21**	**63,865.21**	**19,695.88**	**19,695.88**	**19,695.88**	**0.00**	18.97%
	336,593.82	**272,728.61**	**0.00**	**44,169.33**	**0.00**	**0.00**	**0.00**	**316,897.94**	5.85%

Partida	Cto. Inicial	Cto. Definitivo	A	D	O	P	Pagos	Saldo	% Ejec. A
	Modificaciones	Cto. No Disp.	A Pendiente	D Pendiente	O Pendiente	P Pendiente	Reintergros	Reman.	% Ejec. O
N 41 3421 64901	0.00	3,388.00	3,388.00	3,388.00	3,388.00	3,388.00	3,388.00	0.00	100.00%
APLICACIONES INFORMÁTICAS	3,388.00	0.00	0.00	0.00	0.00	0.00	0.00	0.00	100.00%
Económico 64901 :	0.00	3,388.00	3,388.00	3,388.00	3,388.00	3,388.00	3,388.00	0.00	100.00%
	3,388.00	0.00	0.00	0.00	0.00	0.00	0.00	0.00	100.00%
Total Concepto 649 :	**0.00**	**3,388.00**	**3,388.00**	**3,388.00**	**3,388.00**	**3,388.00**	**3,388.00**	**0.00**	100.00%
	3,388.00	**0.00**	**0.00**	**0.00**	**0.00**	**0.00**	**0.00**	**0.00**	100.00%
Total Artículo 64 :	**0.00**	**3,388.00**	**3,388.00**	**3,388.00**	**3,388.00**	**3,388.00**	**3,388.00**	**0.00**	100.00%
	3,388.00	**0.00**	**0.00**	**0.00**	**0.00**	**0.00**	**0.00**	**0.00**	100.00%
Total Capítulo 6 :	**0.00**	**339,981.82**	**67,253.21**	**67,253.21**	**23,083.88**	**23,083.88**	**23,083.88**	**0.00**	19.78%
	339,981.82	**272,728.61**	**0.00**	**44,169.33**	**0.00**	**0.00**	**0.00**	**316,897.94**	6.79%
N 41 3421 83301	6,000.00	6,000.00	0.00	0.00	0.00	0.00	0.00	6,000.00	0.00%
ANTICIPOS AL PERSONAL.	0.00	0.00	0.00	0.00	0.00	0.00	0.00	6,000.00	0.00%
Económico 83301 :	6,000.00	6,000.00	0.00	0.00	0.00	0.00	0.00	6,000.00	0.00%
	0.00	0.00	0.00	0.00	0.00	0.00	0.00	6,000.00	0.00%
Total Concepto 833 :	**6,000.00**	**6,000.00**	**0.00**	**0.00**	**0.00**	**0.00**	**0.00**	**6,000.00**	0.00%
	0.00	**0.00**	**0.00**	**0.00**	**0.00**	**0.00**	**0.00**	**6,000.00**	0.00%
Total Artículo 83 :	**6,000.00**	**6,000.00**	**0.00**	**0.00**	**0.00**	**0.00**	**0.00**	**6,000.00**	0.00%
	0.00	**0.00**	**0.00**	**0.00**	**0.00**	**0.00**	**0.00**	**6,000.00**	0.00%
Total Capítulo 8 :	**6,000.00**	**6,000.00**	**0.00**	**0.00**	**0.00**	**0.00**	**0.00**	**6,000.00**	0.00%
	0.00	**0.00**	**0.00**	**0.00**	**0.00**	**0.00**	**0.00**	**6,000.00**	0.00%
Total General:	**3,503,277.01**	**3,995,554.35**	**3,618,398.78**	**3,618,231.98**	**3,337,350.82**	**3,337,342.95**	**3,294,893.66**	**104,265.74**	90.56%
	492,277.34	**272,889.83**	**166.80**	**280,881.16**	**7.87**	**42,449.29**	**2,412.28**	**658,203.53**	83.53%

Durango Kirolak

AURREKONTU-GASTUAK
GASTOS PRESUPUESTARIOS

URTEKOAK
CORRIENTES

Aurrekontu-gauzapenaren grafikoa
Gráfico de ejecución Presupuestaria

31/12/2022

DURANGO KIROLAK - 2022

Estado de Situación del Presupuesto de Gastos

Ppto. Inicial	Ppto.Definitivo	A	D	O	P	RP	Credito Disponible	% Disponibilidad	Ind. Modificacio	Ind. Ejec. Pptario.	Ind. Pagos
Modificac.	RC Pend.					Reintegros					
3,503,277.01	3,995,554.35	3,618,398.78	3,618,231.98	3,337,350.82	3,337,342.95	3,294,893.66	104,265.74	2.61	14.05%	83.53%	98.73%
492,277.34	272,889.83					2,412.28					

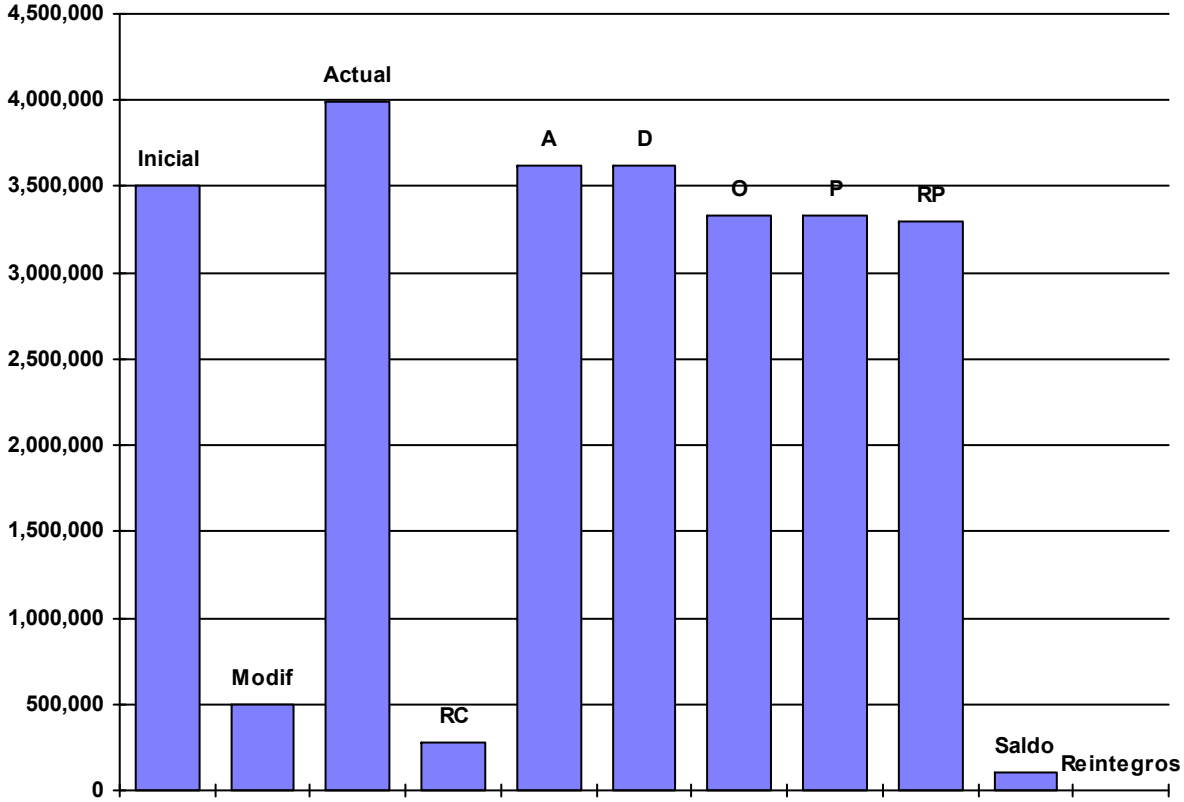

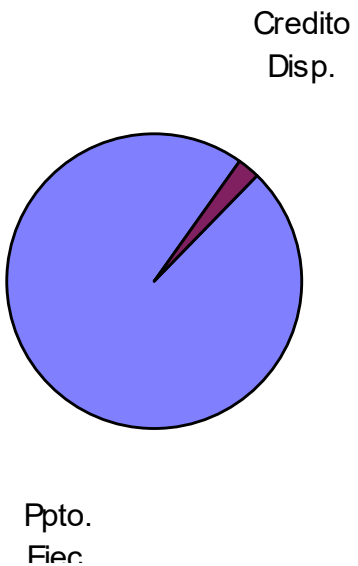

Durango Kirolak

AURREKONTU-GASTUAK
GASTOS PRESUPUESTARIOS

URTEKOAK
CORRIENTES

Kreditu-aldaketak
Modificaciones de crédito

31/12/2022

DURANGO KIROLAK - 2022

Modificaciones de crédito del Presupuesto de Gastos 2022

Inicial	Habilitaciones de crédito	Incorporaciones de crédito	Bajas por anulación	Transferencias de créditos	Créditos adicionales	Total Modificaciones	Definitivo
Programa: 3421							
2022.41.3421.13001. - RETRIBUCIONES BAS. PERSONAL LABORAL. DK							
23,837.72	45,000.00	0.00	0.00	0.00	0.00	45,000.00	68,837.72
				0.00			
2022.41.3421.13002. - RETRIBUCIONES COMPL. PERSONAL LABORAL. DK							
43,777.36	0.00	0.00	0.00	0.00	0.00	0.00	43,777.36
				0.00			
2022.41.3421.13101. - RETRIBUCIONES BAS. PERSONAL EVENTUAL. DK							
16,349.70	0.00	0.00	0.00	0.00	0.00	0.00	16,349.70
				0.00			
2022.41.3421.13102. - RETRIBUCIONES COMPL. PERSONAL EVENTUAL. DK							
37,266.37	0.00	0.00	0.00	0.00	0.00	0.00	37,266.37
				0.00			
2022.41.3421.13201. - RETRIBUCIONES BAS. PERSONAL INDEF. NO FIJO. DK							
15,690.39	0.00	0.00	0.00	0.00	0.00	0.00	15,690.39
				0.00			
2022.41.3421.13202. - RETRIBUCIONES COMPL. PERSONAL INDEF. NO FIJO. DK							
31,872.46	0.00	0.00	0.00	0.00	0.00	0.00	31,872.46
				0.00			
2022.41.3421.14001. - OTRO PERSONAL. DK							
45,000.00	0.00	0.00	0.00	0.00	0.00	0.00	45,000.00
				0.00			
2022.41.3421.16001. - SEGURIDAD SOCIAL LABORALES. DK							
15,780.87	0.00	0.00	0.00	0.00	0.00	0.00	15,780.87
				0.00			
2022.41.3421.16003. - SEGURIDAD SOCIAL EVENTUALES. DK							
16,460.13	0.00	0.00	0.00	0.00	0.00	0.00	16,460.13
				0.00			
2022.41.3421.16007. - SEGURIDAD SOCIAL INDEF. NO FIJO. DK							
14,601.79	0.00	0.00	0.00	0.00	0.00	0.00	14,601.79
				0.00			
2022.41.3421.16009. - SEGUROS DE VIDA, ACCIDENTE E INVALIDEZ. DK							
11,000.00	0.00	0.00	0.00	0.00	0.00	0.00	11,000.00
				0.00			
2022.41.3421.16011. - ELKARKIDETZA PERSONAL LABORAL FIJO. DK							
1,826.71	0.00	0.00	0.00	0.00	0.00	0.00	1,826.71
				0.00			
2022.41.3421.16012. - ELKARKIDETZA PERSONAL EVENTUAL. DK							
1,478.41	0.00	0.00	0.00	0.00	0.00	0.00	1,478.41
				0.00			
2022.41.3421.16013. - ELKARKIDETZA PERSONAL INDEF. NO FIJO. DK							
1,212.80	0.00	0.00	0.00	0.00	0.00	0.00	1,212.80
				0.00			
2022.41.3421.16301. - FORMACION DEL PERSONAL							
5,000.00	0.00	0.00	0.00	0.00	0.00	0.00	5,000.00
				0.00			
1							
281,154.71	45,000.00	0.00	0.00	0.00	0.00	45,000.00	326,154.71
				0.00			
2022.41.3421.21101. - REP., MANT. Y CONSERV. EDIF. DK (PREVENTIVO)							
8,500.00	0.00	0.00	0.00	0.00	0.00	0.00	8,500.00
				0.00			
2022.41.3421.21103. - INSPECC.CERTIF.HOMOLOG. - DK							
6,000.00	0.00	0.00	0.00	0.00	0.00	0.00	6,000.00
				0.00			
2022.41.3421.22001. - MATERIAL DE OFICINA ORDINARIO NO INVENTARIABLE. DK							
2,200.00	0.00	0.00	0.00	0.00	0.00	0.00	2,200.00
				0.00			
2022.41.3421.22002. - PRENSA, LIBROS, REVISTAS, ETC. DK							
200.00	0.00	0.00	0.00	0.00	0.00	0.00	200.00
				0.00			

Inicial	Habilitaciones de crédito	Incorporaciones de crédito	Bajas por anulación	Transferencias de créditos	Créditos adicionales	Total Modificaciones	Definitivo
2022.41.3421.22004. - FOTOCOPIADORAS, DK							
3,200.00	0.00	0.00	0.00	0.00	0.00	0.00	3,200.00
				0.00			
2022.41.3421.22105. - LENCERIA Y VESTUARIO. DK							
5,500.00	0.00	0.00	0.00	0.00	0.00	0.00	5,500.00
				0.00			
2022.41.3421.22402. - SEGUROS DE VEHICULOS. DK							
750.00	0.00	0.00	0.00	0.00	0.00	0.00	750.00
				0.00			
2022.41.3421.22602. - ATENCIONES PROTOCOLARIAS, DK							
500.00	0.00	0.00	0.00	0.00	0.00	0.00	500.00
				0.00			
2022.41.3421.22603. - PUBLICIDAD Y PROPAGANDA, DK							
2,000.00	0.00	1,718.20	0.00	0.00	0.00	1,718.20	3,718.20
				0.00			
2022.41.3421.22607. - ACTIVIDADES CULTURALES VARIAS. DK							
1,500.00	0.00	0.00	0.00	0.00	0.00	0.00	1,500.00
				0.00			
2022.41.3421.22699. - OTROS GASTOS DIVERSOS, DK							
1,300.00	0.00	762.30	0.00	0.00	0.00	762.30	2,062.30
				0.00			
2022.41.3421.22702. - SEGURIDAD. DK.							
10,000.00	0.00	1,796.85	0.00	0.00	0.00	1,796.85	11,796.85
				0.00			
2022.41.3421.22707. - ESTUDIOS Y TRABAJOS TECNICOS. DK							
0.00	0.00	0.00	0.00	0.00	0.00	0.00	0.00
				0.00			
2022.41.3421.22708. - SERVICIOS DEPORTIVOS. DK							
358,280.32	0.00	0.00	0.00	0.00	0.00	0.00	358,280.32
				0.00			
2022.41.3421.23001. - DIETAS, LOCOMOCION Y TRASL. DEL PERSONAL, DK							
500.00	0.00	0.00	0.00	0.00	0.00	0.00	500.00
				0.00			
2							
400,430.32	0.00	4,277.35	0.00	0.00	0.00	4,277.35	404,707.67
				0.00			
2022.41.3421.36901. - GASTOS FINANCIEROS DE DEP., FIANZAS Y OTROS. DK							
2,500.00	0.00	0.00	0.00	0.00	0.00	0.00	2,500.00
				0.00			
3							
2,500.00	0.00	0.00	0.00	0.00	0.00	0.00	2,500.00
				0.00			
2022.41.3421.48101. - A FAMILIAS E INSTIT. SIN FINES DE LUCRO							
8,000.00	0.00	0.00	0.00	0.00	6,000.00	6,000.00	14,000.00
				0.00			
4							
8,000.00	0.00	0.00	0.00	0.00	6,000.00	6,000.00	14,000.00
				0.00			
2022.41.3421.64901. - APLICACIONES INFORMÁTICAS							
0.00	0.00	0.00	0.00	0.00	3,388.00	3,388.00	3,388.00
				0.00			
6							
0.00	0.00	0.00	0.00	0.00	3,388.00	3,388.00	3,388.00
				0.00			
2022.41.3421.83301. - ANTICIPOS AL PERSONAL.							
6,000.00	0.00	0.00	0.00	0.00	0.00	0.00	6,000.00
				0.00			
8							
6,000.00	0.00	0.00	0.00	0.00	0.00	0.00	6,000.00
				0.00			
Total Programa: 3421							
698,085.03	45,000.00	4,277.35	0.00	0.00	9,388.00	58,665.35	756,750.38
				0.00			
Programa: 3422							

Inicial	Habilitaciones de crédito	Incorporaciones de crédito	Bajas por anulación	Transferencias de créditos	Créditos adicionales	Total Modificaciones	Definitivo
2022.41.3422.13001. - RETRIBUCIONES BAS. PERSONAL LABORAL. Z.TABIRA							
15,027.58	0.00	0.00	0.00	0.00	0.00	0.00	15,027.58
				0.00			
2022.41.3422.13002. - RETRIBUCIONES COMPL. PERSONAL LABORAL. Z.TABIRA							
23,513.02	0.00	0.00	0.00	0.00	0.00	0.00	23,513.02
				0.00			
2022.41.3422.13101. - RETRIBUCIONES BAS. PERSONAL EVENTUAL. Z.TABIRA							
42,765.82	0.00	0.00	0.00	0.00	0.00	0.00	42,765.82
				0.00			
2022.41.3422.13102. - RETRIBUCIONES COMPL. PERSONAL EVENTUAL. Z.TABIRA							
108,097.79	0.00	0.00	0.00	0.00	0.00	0.00	108,097.79
				0.00			
2022.41.3422.13201. - RETRIBUCIONES BAS. PERS. INDEF. NO FIJO. Z.TABIRA							
16,233.76	0.00	0.00	0.00	0.00	0.00	0.00	16,233.76
				0.00			
2022.41.3422.13202. - RETRIBUCIONES COMP. PERS. INDEF. NO FIJO. Z.TABIRA							
35,767.66	0.00	0.00	0.00	0.00	0.00	0.00	35,767.66
				0.00			
2022.41.3422.16001. - SEGURIDAD SOCIAL LABORALES. Z.TABIRA							
11,831.96	0.00	0.00	0.00	0.00	0.00	0.00	11,831.96
				0.00			
2022.41.3422.16003. - SEGURIDAD SOCIAL EVENTUALES. Z.TABIRA							
46,315.09	0.00	0.00	0.00	0.00	0.00	0.00	46,315.09
				0.00			
2022.41.3422.16007. - SEGURIDAD SOCIAL INDEF. NO FIJO. Z.TABIRA							
17,300.96	0.00	0.00	0.00	0.00	0.00	0.00	17,300.96
				0.00			
2022.41.3422.16011. - ELKARKIDETZA PERSONAL LABORAL FIJO. Z.TABIRA							
1,013.74	0.00	0.00	0.00	0.00	0.00	0.00	1,013.74
				0.00			
2022.41.3422.16013. - ELKARKIDETZA PERSONAL INDEF. NO FIJO. Z.TABIRA							
0.00	0.00	0.00	0.00	0.00	0.00	0.00	0.00
				0.00			
1							
317,867.38	0.00	0.00	0.00	0.00	0.00	0.00	317,867.38
				0.00			
2022.41.3422.21101. - REP., MANT. Y CONSERV. EDIF. Z.TABIRA (PREVENTIVO)							
33,500.00	0.00	0.00	0.00	-5,000.00	0.00	-5,000.00	28,500.00
				0.00			
2022.41.3422.21102. - REP., MANT. Y CONSERV. EDIF. Z.TABIRA (CORRECT.)							
55,000.00	0.00	17,059.94	0.00	0.00	0.00	17,059.94	72,059.94
				0.00			
2022.41.3422.21401. - REP., MANT. Y CONSERV. DE MOBILIARIO. Z.TABIRA							
0.00	0.00	0.00	0.00	0.00	0.00	0.00	0.00
				0.00			
2022.41.3422.22101. - ENERGIA ELECTRICA. Z.TABIRA							
51,295.23	0.00	0.00	0.00	-6,000.00	0.00	-6,000.00	45,295.23
				0.00			
2022.41.3422.22102. - SUMINISTRO DE AGUA. Z.TABIRA							
20,000.00	0.00	0.00	0.00	0.00	0.00	10,000.00	30,000.00
				10,000.00			
2022.41.3422.22103. - COMBUSTIBLES (GAS, FUEL,...). Z.TABIRA							
14,700.00	0.00	0.00	0.00	0.00	1,341.37	1,341.37	16,041.37
				0.00			
2022.41.3422.22108. - PROD. FARMACEUTICOS Y HOMODERIVADOS. Z.TABIRA							
1,000.00	0.00	0.00	0.00	0.00	0.00	0.00	1,000.00
				0.00			
2022.41.3422.22109. - PRODUCTOS DE LIMPIEZA Y ASEO. Z.TABIRA							
2,500.00	0.00	0.00	0.00	0.00	0.00	0.00	2,500.00
				0.00			
2022.41.3422.22110. - MATERIAL TECNICO Y ESPECIAL. Z.TABIRA (DEPORTIVO)							
1,000.00	0.00	0.00	0.00	0.00	0.00	0.00	1,000.00
				0.00			
2022.41.3422.22111. - MATERIAL TECNICO Y ESPECIAL. Z.TABIRA (QUIMICOS)							
9,500.00	0.00	0.00	0.00	0.00	0.00	0.00	9,500.00
				0.00			

Inicial	Habilitaciones de crédito	Incorporaciones de crédito	Bajas por anulación	Transferencias de créditos	Créditos adicionales	Total Modificaciones	Definitivo
2022.41.3422.22112. - MATERIAL TECNICO Y ESPECIAL. Z.TABIRA (OTROS)							
2,000.00	0.00	0.00	0.00	0.00	0.00	0.00	2,000.00
				0.00			
2022.41.3422.22201. - TELEFONO. Z.TABIRA							
650.00	0.00	0.00	0.00	0.00	0.00	0.00	650.00
				0.00			
2022.41.3422.22699. - OTROS GASTOS DIVERSOS, TABIRA							
500.00	0.00	0.00	0.00	0.00	0.00	0.00	500.00
				0.00			
2							
191,645.23	0.00	17,059.94	0.00	-11,000.00	1,341.37	17,401.31	209,046.54
				10,000.00			
2022.41.3422.62203. - EDIFICIOS. Z.TABIRA							
0.00	0.00	0.00	0.00	0.00	253,049.00	253,049.00	253,049.00
				0.00			
6							
0.00	0.00	0.00	0.00	0.00	253,049.00	253,049.00	253,049.00
				0.00			
Total Programa: 3422							
509,512.61	0.00	17,059.94	0.00	-11,000.00	254,390.37	270,450.31	779,962.92
				10,000.00			
Programa: 3423							
2022.41.3423.13101. - RETRIBUCIONES BAS. PERSONAL EVENTUAL. LANDAKO I							
0.00	0.00	0.00	0.00	0.00	0.00	0.00	0.00
				0.00			
2022.41.3423.13102. - RETRIBUCIONES COMPL. PERSONAL EVENTUAL. LANDAKO I							
0.00	0.00	0.00	0.00	0.00	0.00	0.00	0.00
				0.00			
2022.41.3423.13201. - RETRIBUCIONES BAS. PERS. INDEF. NO FIJO. LANDAKO I							
30,260.61	0.00	0.00	0.00	0.00	0.00	0.00	30,260.61
				0.00			
2022.41.3423.13202. - RETRIBUCIONES COM. PERS. INDEF. NO FIJO. LANDAKO I							
61,273.17	0.00	0.00	0.00	0.00	0.00	0.00	61,273.17
				0.00			
2022.41.3423.16003. - SEGURIDAD SOCIAL EVENTUALES. LANDAKO I							
0.00	0.00	0.00	0.00	0.00	0.00	0.00	0.00
				0.00			
2022.41.3423.16007. - SEGURIDAD SOCIAL INDEF. NO FIJO. LANDAKO I							
28,100.87	0.00	0.00	0.00	0.00	0.00	0.00	28,100.87
				0.00			
2022.41.3423.16013. - ELKARKIDETZA PERSONAL INDEF. NO FIJO. LANDAKO I							
3,041.22	0.00	0.00	0.00	0.00	0.00	0.00	3,041.22
				0.00			
1							
122,675.87	0.00	0.00	0.00	0.00	0.00	0.00	122,675.87
				0.00			
2022.41.3423.21101. - REP., MANT. Y CONSERV. EDIF. LANDAKO I (PREVENTIVO							
21,000.00	0.00	88.33	0.00	0.00	0.00	88.33	21,088.33
				0.00			
2022.41.3423.21102. - REP., MANT. Y CONSERV. EDIF. LANDAKO I (CORRECT.)							
42,000.00	0.00	11,783.46	0.00	0.00	0.00	11,783.46	53,783.46
				0.00			
2022.41.3423.22101. - ENERGIA ELECTRICA. LANDAKO I							
68,053.60	0.00	0.00	0.00	-12,000.00	0.00	-12,000.00	56,053.60
				0.00			
2022.41.3423.22102. - SUMINISTRO DE AGUA. LANDAKO I							
2,000.00	0.00	0.00	0.00	0.00	0.00	0.00	2,000.00
				0.00			
2022.41.3423.22103. - COMBUSTIBLES (GAS, FUEL,...). LANDAKO I							
20,500.00	0.00	0.00	0.00	0.00	1,569.88	1,569.88	22,069.88
				0.00			
2022.41.3423.22110. - MATERIAL TECNICO Y ESPECIAL. LANDAKO I (DEPORTIVO)							
3,000.00	0.00	0.00	0.00	0.00	0.00	6,000.00	9,000.00
				6,000.00			

Inicial	Habilitaciones de crédito	Incorporaciones de crédito	Bajas por anulación	Transferencias de créditos	Créditos adicionales	Total Modificaciones	Definitivo
2022.41.3423.22112. - MATERIAL TECNICO Y ESPECIAL. LANDAKO I (OTROS)							
1,000.00	0.00	0.00	0.00	0.00	0.00	0.00	1,000.00
				0.00			
2022.41.3423.22701. - LIMPIEZA. LANDAKO I							
0.00	0.00	0.00	0.00	0.00	19,907.91	19,907.91	19,907.91
				0.00			
2							
157,553.60	0.00	11,871.79	0.00	-12,000.00	21,477.79	27,349.58	184,903.18
				6,000.00			
Total Programa: 3423							
280,229.47	0.00	11,871.79	0.00	-12,000.00	21,477.79	27,349.58	307,579.05
				6,000.00			
Programa: 3424							
2022.41.3424.21101. - REP., MANT. Y CONSERV. EDIF. F.EZKURDI (PREVENTIVO							
3,500.00	0.00	0.00	0.00	0.00	0.00	0.00	3,500.00
				0.00			
2022.41.3424.21102. - REP., MANT. Y CONSERV. EDIF. F.EZKURDI (CORRECTIVO							
10,000.00	0.00	245.06	0.00	0.00	0.00	245.06	10,245.06
				0.00			
2022.41.3424.22101. - ENERGIA ELECTRICA. F. EZKURDI							
19,678.87	0.00	0.00	0.00	-5,000.00	0.00	-5,000.00	14,678.87
				0.00			
2022.41.3424.22102. - SUMINISTRO DE AGUA. F.EZKURDI							
1,000.00	0.00	0.00	0.00	0.00	0.00	500.00	1,500.00
				500.00			
2022.41.3424.22103. - COMBUSTIBLES (GAS, FUEL,...). F.EZKURDI							
5,000.00	0.00	0.00	0.00	0.00	269.93	269.93	5,269.93
				0.00			
2022.41.3424.22701. - LIMPIEZA. F.EZKURDI							
0.00	0.00	0.00	0.00	0.00	4,243.17	4,243.17	4,243.17
				0.00			
2							
39,178.87	0.00	245.06	0.00	-5,000.00	4,513.10	258.16	39,437.03
				500.00			
2022.41.3424.62203. - EDIFICIOS. F.EZKURDI.							
0.00	0.00	0.00	0.00	0.00	65,610.00	65,610.00	65,610.00
				0.00			
6							
0.00	0.00	0.00	0.00	0.00	65,610.00	65,610.00	65,610.00
				0.00			
Total Programa: 3424							
39,178.87	0.00	245.06	0.00	-5,000.00	70,123.10	65,868.16	105,047.03
				500.00			
Programa: 3425							
2022.41.3425.12001. - RETRIB. BAS. PERSONAL FUNCIONARIO. LANDAKO II							
11,171.45	0.00	0.00	0.00	0.00	0.00	0.00	11,171.45
				0.00			
2022.41.3425.12002. - RETRIB. BAS. PERSONAL FUNC.INTERINO.LANDAKO II							
0.00	0.00	0.00	0.00	0.00	0.00	0.00	0.00
				0.00			
2022.41.3425.12101. - RETRIB. COMPL. DEL PERSONAL FUNCIONARIO.LANDAKO II							
21,673.27	0.00	0.00	0.00	0.00	0.00	0.00	21,673.27
				0.00			
2022.41.3425.12102. - RETRIB. COMPL. PERSONAL FUNC.INTERINO. LANDAKO II							
0.00	0.00	0.00	0.00	0.00	0.00	0.00	0.00
				0.00			
2022.41.3425.13001. - RETRIBUCIONES BAS. PERSONAL LABORAL. LANDAKO II							
68,738.14	0.00	0.00	0.00	0.00	0.00	0.00	68,738.14
				0.00			
2022.41.3425.13002. - RETRIBUCIONES COMPL. PERSONAL LABORAL. LANDAKO II							
120,126.65	0.00	0.00	0.00	0.00	0.00	0.00	120,126.65
				0.00			

Inicial	Habilitaciones de crédito	Incorporaciones de crédito	Bajas por anulación	Transferencias de créditos	Créditos adicionales	Total Modificaciones	Definitivo
2022.41.3425.13101. - RETRIBUCIONES BAS. PERSONAL EVENTUAL. LANDAKO II							
34,146.29	0.00	0.00	0.00	0.00	0.00	0.00	34,146.29
				0.00			
2022.41.3425.13102. - RETRIBUCIONES COMPL. PERSONAL EVENTUAL. LANDAKO II							
88,286.71	0.00	0.00	0.00	0.00	0.00	0.00	88,286.71
				0.00			
2022.41.3425.13201. - RETRIB. BAS. PERS. INDEF. NO FIJO. LANDAKO II							
201,202.20	0.00	0.00	0.00	0.00	0.00	0.00	201,202.20
				0.00			
2022.41.3425.13202. - RETRIB. COMPL. PERS. INDEF. NO FIJO. LANDAKO II							
424,595.45	0.00	0.00	0.00	0.00	0.00	0.00	424,595.45
				0.00			
2022.41.3425.16001. - SEGURIDAD SOCIAL LABORALES. LANDAKO II							
57,981.49	0.00	0.00	0.00	0.00	0.00	0.00	57,981.49
				0.00			
2022.41.3425.16002. - SEGURIDAD SOCIAL FUNCIONARIOS CARRERA. LANDAKO II.							
8,632.36	0.00	0.00	0.00	0.00	0.00	0.00	8,632.36
				0.00			
2022.41.3425.16003. - SEGURIDAD SOCIAL EVENTUALES. LANDAKO II							
37,586.93	0.00	0.00	0.00	0.00	0.00	0.00	37,586.93
				0.00			
2022.41.3425.16004. - ELKARKIDETZA PERSONAL FUNC. CARRERA. LANDAKO II							
1,212.80	0.00	0.00	0.00	0.00	0.00	0.00	1,212.80
				0.00			
2022.41.3425.16006. - SEGURIDAD SOCIAL FUNC.CARRERA INTERINO.LANDAKO II.							
0.00	0.00	0.00	0.00	0.00	0.00	0.00	0.00
				0.00			
2022.41.3425.16007. - SEGURIDAD SOCIAL INDEF. NO FIJO. LANDAKO II							
192,119.88	0.00	0.00	0.00	0.00	0.00	0.00	192,119.88
				0.00			
2022.41.3425.16011. - ELKARKIDETZA PERSONAL LABORAL FIJO. LANDAKO II							
4,652.14	0.00	0.00	0.00	0.00	0.00	0.00	4,652.14
				0.00			
2022.41.3425.16012. - ELKARKIDETZA PERSONAL EVENTUAL. LANDAKO II							
1,212.80	0.00	0.00	0.00	0.00	0.00	0.00	1,212.80
				0.00			
2022.41.3425.16013. - ELKARKIDETZA PERSONAL INDEF. NO FIJO. LANDAKO II							
10,915.20	0.00	0.00	0.00	0.00	0.00	0.00	10,915.20
				0.00			
1							
1,284,253.76	0.00	0.00	0.00	0.00	0.00	0.00	1,284,253.76
				0.00			
2022.41.3425.20201. - ARRENDAMIENTOS DE MAQUINARIA.							
2,500.00	0.00	0.00	0.00	0.00	0.00	0.00	2,500.00
				0.00			
2022.41.3425.21101. - REP., MANT. Y CONSERV. EDIF. LANDAKO II (PREVENTIV							
93,000.00	0.00	141.99	0.00	-10,000.00	0.00	-9,858.01	83,141.99
				0.00			
2022.41.3425.21102. - REP., MANT. Y CONSERV. EDIF. LANDAKO II (CORRECTIV							
130,000.00	0.00	31,699.03	0.00	0.00	0.00	73,199.03	203,199.03
				41,500.00			
2022.41.3425.22101. - ENERGIA ELECTRICA. LANDAKO II.							
235,587.12	0.00	0.00	0.00	-20,000.00	0.00	-20,000.00	215,587.12
				0.00			
2022.41.3425.22102. - SUMINISTRO DE AGUA. LANDAKO II							
30,000.00	0.00	0.00	0.00	0.00	0.00	0.00	30,000.00
				0.00			
2022.41.3425.22103. - COMBUSTIBLES (GAS, FUEL,...). LANDAKO II.							
157,600.00	0.00	0.00	0.00	0.00	2,799.31	2,799.31	160,399.31
				0.00			
2022.41.3425.22104. - CARBURANTES. LANDAKO II.							
500.00	0.00	0.00	0.00	0.00	0.00	0.00	500.00
				0.00			
2022.41.3425.22108. - PROD. FARMACEUTICOS Y HOMODERIVADOS. LANDAKO II.							
500.00	0.00	0.00	0.00	0.00	0.00	0.00	500.00
				0.00			

Inicial	Habilitaciones de crédito	Incorporaciones de crédito	Bajas por anulación	Transferencias de créditos	Créditos adicionales	Total Modificaciones	Definitivo
2022.41.3425.22109. - PRODUCTOS DE LIMPIEZA Y ASEO. LANDAKO II							
2,500.00	0.00	0.00	0.00	0.00	0.00	0.00	2,500.00
				0.00			
2022.41.3425.22110. - MATERIAL TÉCN. Y ESPECIAL. LANDAKO II (DEPORTIVO)							
10,000.00	0.00	2,300.86	0.00	0.00	0.00	2,300.86	12,300.86
				0.00			
2022.41.3425.22111. - MATERIAL TÉCN. Y ESPECIAL. LANDAKO II (QUIMICOS)							
15,000.00	0.00	0.00	0.00	0.00	0.00	0.00	15,000.00
				0.00			
2022.41.3425.22112. - MATERIAL TÉCN. Y ESPECIAL. LANDAKO II (OTROS)							
2,000.00	0.00	0.00	0.00	0.00	0.00	0.00	2,000.00
				0.00			
2							
679,187.12	0.00	34,141.88	0.00	-30,000.00	2,799.31	48,441.19	727,628.31
				41,500.00			
2022.41.3425.62203. - EDIFICIOS. LANDAKO II.							
0.00	0.00	0.00	0.00	0.00	4,848.77	4,848.77	4,848.77
				0.00			
6							
0.00	0.00	0.00	0.00	0.00	4,848.77	4,848.77	4,848.77
				0.00			
Total Programa: 3425							
1,963,440.88	0.00	34,141.88	0.00	-30,000.00	7,648.08	53,289.96	2,016,730.84
				41,500.00			
Programa: 3426							
2022.41.3426.21101. - REP., MANT. Y CONSERV. EDIF. S.FAUSTO (PREVENTIVO)							
1,500.00	0.00	0.00	0.00	0.00	0.00	0.00	1,500.00
				0.00			
2022.41.3426.21102. - REP., MANT. Y CONSERV. EDIF. S.FAUSTO (CORRECTIVO)							
7,500.00	0.00	0.00	0.00	0.00	0.00	0.00	7,500.00
				0.00			
2022.41.3426.22101. - ENERGIA ELECTRICA. S.FAUSTO							
3,330.15	0.00	0.00	0.00	0.00	0.00	0.00	3,330.15
				0.00			
2022.41.3426.22102. - SUMINISTRO DE AGUA. S.FAUSTO							
500.00	0.00	0.00	0.00	0.00	0.00	0.00	500.00
				0.00			
2022.41.3426.22701. - LIMPIEZA. S.FAUSTO							
0.00	0.00	0.00	0.00	0.00	3,567.93	3,567.93	3,567.93
				0.00			
2							
12,830.15	0.00	0.00	0.00	0.00	3,567.93	3,567.93	16,398.08
				0.00			
2022.41.3426.62203. - EDIFICIOS. FRONTÓN SAN FAUSTO							
0.00	0.00	0.00	0.00	0.00	13,086.05	13,086.05	13,086.05
				0.00			
6							
0.00	0.00	0.00	0.00	0.00	13,086.05	13,086.05	13,086.05
				0.00			
Total Programa: 3426							
12,830.15	0.00	0.00	0.00	0.00	16,653.98	16,653.98	29,484.13
				0.00			

Total General

Inicial	Habilitaciones de crédito	Incorporaciones de crédito	Bajas por anulación	Transferencias de créditos	Créditos adicionales	Total Modificaciones	Definitivo
3,503,277.01	45,000.00	67,596.02	0.00	-58,000.00	379,681.32	492,277.34	3,995,554.35
				58,000.00			

Durango Kirolak

AURREKONTU-GASTUAK
GASTOS PRESUPUESTARIOS

URTEKOAK
CORRIENTES

Kreditu-aldaketen grafikoa
Gráfico de modificaciones de crédito

31/12/2022

DURANGO KIROLAK - 2022

MODIFICACIONES PRESUPUESTARIAS (GASTOS)

06-mar-23

Credito Inicial	Credito Modificaciones	Credito Total	Credito Extraordinario	Credito Suplemento	Ampliacion Credito	Tranf. Positivas	Transf. Negativas	Inc. Remanente	Credito Gene.	Bajas
3,503,277.01	492,277.34	3,995,554.35	379,681.32	0.00	0.00	58,000.00	58,000.00	67,596.02	45,000.00	0.00

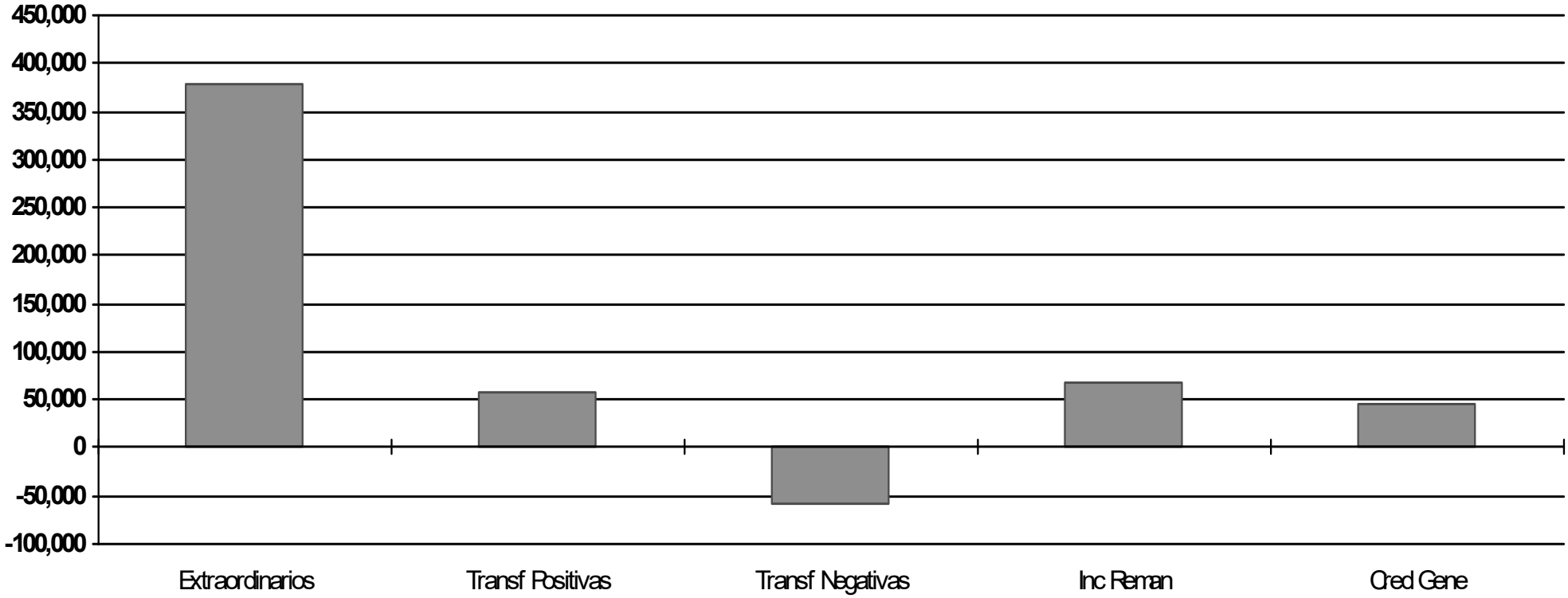

Durango Kirolak

AURREKONTU-GASTUAK
GASTOS PRESUPUESTARIOS

ITXITAKOAK
CERRADOS

Urtea/Partida
Año/Partida

31/12/2022

DURANGO KIROLAK - 2022

ESTADO DE LOS PRESUPUESTOS CERRADOS DE GASTOS A DIA 06/03/2023

PARTIDA	SALDO INICIAL A 1 DE ENERO	RECTIFICACIONES	TOTALES		
	Obligaciones	Obligaciones	Obligaciones	Pagos Ordenados	O's Pendientes
	Pagos	Pagos	Pagos	Pagos Realizados	P's Pendientes
2018					
41 3425 20201	0.00	0.00	0.00	0.00	0.00
ARRENDAMIENTOS DE MAQUINARIA.	0.00	0.00	0.00	0.00	0.00
Total Ppto: 2018	**0.00**	**0.00**	**0.00**	**0.00**	**0.00**
	0.00	**0.00**	**0.00**	**0.00**	**0.00**
2019					
41 3425 20201	0.00	0.00	0.00	0.00	0.00
ARRENDAMIENTOS DE MAQUINARIA.	0.00	0.00	0.00	0.00	0.00
Total Ppto: 2019	**0.00**	**0.00**	**0.00**	**0.00**	**0.00**
	0.00	**0.00**	**0.00**	**0.00**	**0.00**
2020					
41 3425 20201	0.00	0.00	0.00	0.00	0.00
ARRENDAMIENTOS DE MAQUINARIA.	0.00	0.00	0.00	0.00	0.00
41 3422 21101	0.00	0.00	0.00	0.00	0.00
REP., MANT. Y CONSERV. EDIF. Z.TABIRA (P	0.00	0.00	0.00	0.00	0.00
41 3423 21101	0.00	0.00	0.00	0.00	0.00
REP., MANT. Y CONSERV. EDIF. LANDAKO I (	0.00	0.00	0.00	0.00	0.00
41 3424 21101	0.00	0.00	0.00	0.00	0.00
REP., MANT. Y CONSERV. EDIF. F.EZKURDI (	0.00	0.00	0.00	0.00	0.00
41 3425 21101	0.00	0.00	0.00	0.00	0.00
REP., MANT. Y CONSERV. EDIF. LANDAKO II	0.00	0.00	0.00	0.00	0.00
41 3426 21101	0.00	0.00	0.00	0.00	0.00
REP., MANT. Y CONSERV. EDIF. S.FAUSTO (	0.00	0.00	0.00	0.00	0.00
41 3422 21102	0.00	0.00	0.00	0.00	0.00
REP., MANT. Y CONSERV. EDIF. Z.TABIRA (C	0.00	0.00	0.00	0.00	0.00
41 3423 21102	0.00	0.00	0.00	0.00	0.00
REP., MANT. Y CONSERV. EDIF. LANDAKO I (	0.00	0.00	0.00	0.00	0.00
41 3424 21102	0.00	0.00	0.00	0.00	0.00
REP., MANT. Y CONSERV. EDIF. F.EZKURDI (	0.00	0.00	0.00	0.00	0.00
41 3425 21102	0.00	0.00	0.00	0.00	0.00
REP., MANT. Y CONSERV. EDIF. LANDAKO II	0.00	0.00	0.00	0.00	0.00
Total Ppto: 2020	**0.00**	**0.00**	**0.00**	**0.00**	**0.00**
	0.00	**0.00**	**0.00**	**0.00**	**0.00**

PARTIDA	SALDO INICIAL A 1 DE ENERO	RECTIFICACIONES	TOTALES		
	Obligaciones	Obligaciones	Obligaciones	Pagos Ordenados	O's Pendientes
	Pagos	Pagos	Pagos	Pagos Realizados	P's Pendientes
2021					
41 3421 16001	0.00	0.00	0.00	0.00	0.00
SEGURIDAD SOCIAL LABORALES. DK	1,278.01	0.00	1,278.01	1,278.01	0.00
41 3422 16001	0.00	0.00	0.00	0.00	0.00
SEGURIDAD SOCIAL LABORALES. Z.TABIRA	1,185.61	0.00	1,185.61	1,185.61	0.00
41 3425 16001	0.00	0.00	0.00	0.00	0.00
SEGURIDAD SOCIAL LABORALES. LANDAKO	6,144.19	0.00	6,144.19	6,144.19	0.00
41 3425 16002	0.00	0.00	0.00	0.00	0.00
SEGURIDAD SOCIAL FUNCIONARIOS CARR	751.68	0.00	751.68	751.68	0.00
41 3421 16003	0.00	0.00	0.00	0.00	0.00
SEGURIDAD SOCIAL EVENTUALES. DK	1,278.01	0.00	1,278.01	1,278.01	0.00
41 3422 16003	0.00	0.00	0.00	0.00	0.00
SEGURIDAD SOCIAL EVENTUALES. Z.TABIR	2,312.68	0.00	2,312.68	2,312.68	0.00
41 3423 16003	0.00	0.00	0.00	0.00	0.00
SEGURIDAD SOCIAL EVENTUALES. LANDAK	167.79	0.00	167.79	167.79	0.00
41 3425 16003	0.00	0.00	0.00	0.00	0.00
SEGURIDAD SOCIAL EVENTUALES. LANDAK	10,879.80	0.00	10,879.80	10,879.80	0.00
41 3425 16004	0.00	0.00	0.00	0.00	0.00
ELKARKIDETZA PERSONAL FUNC. CARRER	169.86	0.00	169.86	169.86	0.00
41 3425 16006	0.00	0.00	0.00	0.00	0.00
SEGURIDAD SOCIAL FUNC.CARRERA INTER	78.71	0.00	78.71	78.71	0.00
41 3421 16007	0.00	0.00	0.00	0.00	0.00
SEGURIDAD SOCIAL INDEF. NO FIJO. DK	1,271.41	0.00	1,271.41	1,271.41	0.00
41 3422 16007	0.00	0.00	0.00	0.00	0.00
SEGURIDAD SOCIAL INDEF. NO FIJO. Z.TABI	1,811.76	0.00	1,811.76	1,811.76	0.00
41 3425 16007	0.00	0.00	0.00	0.00	0.00
SEGURIDAD SOCIAL INDEF. NO FIJO. LAND	8,244.91	0.00	8,244.91	8,244.91	0.00
41 3421 16011	0.00	0.00	0.00	0.00	0.00
ELKARKIDETZA PERSONAL LABORAL FIJO.	253.56	0.00	253.56	253.56	0.00
41 3422 16011	0.00	0.00	0.00	0.00	0.00
ELKARKIDETZA PERSONAL LABORAL FIJO.	141.98	0.00	141.98	141.98	0.00
41 3425 16011	0.00	0.00	0.00	0.00	0.00
ELKARKIDETZA PERSONAL LABORAL FIJO.	821.42	0.00	821.42	821.42	0.00
41 3421 16012	0.00	0.00	0.00	0.00	0.00
ELKARKIDETZA PERSONAL EVENTUAL. DK	207.06	0.00	207.06	207.06	0.00
41 3425 16012	0.00	0.00	0.00	0.00	0.00
ELKARKIDETZA PERSONAL EVENTUAL. LAN	169.86	0.00	169.86	169.86	0.00

PARTIDA	SALDO INICIAL A 1 DE ENERO	RECTIFICACIONES	TOTALES		
	Obligaciones	Obligaciones	Obligaciones	Pagos Ordenados	O's Pendientes
	Pagos	Pagos	Pagos	Pagos Realizados	P's Pendientes
41 3421 16013	0.00	0.00	0.00	0.00	0.00
ELKARKIDETZA PERSONAL INDEF. NO FIJO.	169.86	0.00	169.86	169.86	0.00
41 3422 16013	0.00	0.00	0.00	0.00	0.00
ELKARKIDETZA PERSONAL INDEF. NO FIJO.	141.98	0.00	141.98	141.98	0.00
41 3423 16013	0.00	0.00	0.00	0.00	0.00
ELKARKIDETZA PERSONAL INDEF. NO FIJO.	141.98	0.00	141.98	141.98	0.00
41 3425 16013	0.00	0.00	0.00	0.00	0.00
ELKARKIDETZA PERSONAL INDEF. NO FIJO.	1,642.84	0.00	1,642.84	1,642.84	0.00
41 3425 20201	0.00	0.00	0.00	0.00	0.00
ARRENDAMIENTOS DE MAQUINARIA.	0.00	0.00	0.00	0.00	0.00
41 3422 21101	0.00	0.00	0.00	0.00	0.00
REP., MANT. Y CONSERV. EDIF. Z.TABIRA (P	0.00	0.00	0.00	0.00	0.00
41 3423 21101	0.00	0.00	0.00	0.00	0.00
REP., MANT. Y CONSERV. EDIF. LANDAKO I (	0.00	0.00	0.00	0.00	0.00
41 3424 21101	0.00	0.00	0.00	0.00	0.00
REP., MANT. Y CONSERV. EDIF. F.EZKURDI (	0.00	0.00	0.00	0.00	0.00
41 3425 21101	0.00	0.00	0.00	0.00	0.00
REP., MANT. Y CONSERV. EDIF. LANDAKO II	0.00	0.00	0.00	0.00	0.00
41 3426 21101	0.00	0.00	0.00	0.00	0.00
REP., MANT. Y CONSERV. EDIF. S.FAUSTO (	0.00	0.00	0.00	0.00	0.00
41 3422 21102	0.00	0.00	0.00	0.00	0.00
REP., MANT. Y CONSERV. EDIF. Z.TABIRA (C	0.00	0.00	0.00	0.00	0.00
41 3423 21102	0.00	0.00	0.00	0.00	0.00
REP., MANT. Y CONSERV. EDIF. LANDAKO I (	0.00	0.00	0.00	0.00	0.00
41 3424 21102	0.00	0.00	0.00	0.00	0.00
REP., MANT. Y CONSERV. EDIF. F.EZKURDI (	0.00	0.00	0.00	0.00	0.00
41 3425 21102	0.00	0.00	0.00	0.00	0.00
REP., MANT. Y CONSERV. EDIF. LANDAKO II	0.00	0.00	0.00	0.00	0.00
41 3422 22101	0.00	0.00	0.00	0.00	0.00
ENERGIA ELECTRICA. Z.TABIRA	0.00	0.00	0.00	0.00	0.00
41 3423 22101	0.00	0.00	0.00	0.00	0.00
ENERGIA ELECTRICA. LANDAKO I	0.00	0.00	0.00	0.00	0.00
41 3424 22101	0.00	0.00	0.00	0.00	0.00
ENERGIA ELECTRICA. F. EZKURDI	0.00	0.00	0.00	0.00	0.00
41 3425 22101	0.00	0.00	0.00	0.00	0.00
ENERGIA ELECTRICA. LANDAKO II.	0.00	0.00	0.00	0.00	0.00
41 3426 22101	0.00	0.00	0.00	0.00	0.00
ENERGIA ELECTRICA. S.FAUSTO	0.00	0.00	0.00	0.00	0.00

PARTIDA	SALDO INICIAL A 1 DE ENERO	RECTIFICACIONES	TOTALES		
	Obligaciones	Obligaciones	Obligaciones	Pagos Ordenados	O's Pendientes
	Pagos	Pagos	Pagos	Pagos Realizados	P's Pendientes
41 3422 22103	0.00	0.00	0.00	0.00	0.00
COMBUSTIBLES (GAS, FUEL,...). Z.TABIRA	0.00	0.00	0.00	0.00	0.00
41 3423 22103	0.00	0.00	0.00	0.00	0.00
COMBUSTIBLES (GAS, FUEL,...). LANDAKO I	0.00	0.00	0.00	0.00	0.00
41 3424 22103	0.00	0.00	0.00	0.00	0.00
COMBUSTIBLES (GAS, FUEL,...). F.EZKURDI	0.00	0.00	0.00	0.00	0.00
41 3425 22103	0.00	0.00	0.00	0.00	0.00
COMBUSTIBLES (GAS, FUEL,...). LANDAKO II	0.00	0.00	0.00	0.00	0.00
41 3421 22708	0.00	0.00	0.00	0.00	0.00
SERVICIOS DEPORTIVOS. DK	0.00	0.00	0.00	0.00	0.00
Total Ppto: 2021	**0.00**	**0.00**	**0.00**	**0.00**	**0.00**
	39.264.96	**0.00**	**39.264.96**	**39.264.96**	**0.00**
Total General:	**0.00**	**0.00**	**0.00**	**0.00**	**0.00**
	39.264.96	**0.00**	**39.264.96**	**39.264.96**	**0.00**

Durango Kirolak

AURREKONTU-GASTUAK
GASTOS PRESUPUESTARIOS

Konpromiso-kredituak
Créditos de Compromiso

31/12/2022

DURANGO KIROLAK 2022

PARTIDA			OPER.	NOMTERCERO	DESCRIPCIÓN	2023	2024	2025	2026
41	3421	20501	AFUT1		DK: 2023. FOTOCOPIAS.	4.058,80	0,00	0,00	0,00
41	3421	20501	AFUT2		DK: 2024. FOTOCOPIAS.	0,00	4.058,80	0,00	0,00
41	3421	20501	AFUT3		DK: 2025. FOTOCOPIAS.	0,00	0,00	4.058,80	0,00
41	3421	20501	AFUT4		DK: 2026. FOTOCOPIAS.	0,00	0,00	0,00	4.058,80
41	3421	22711	DFUT1	SPORT STUDIO SERVICIOS DEPORTIVOS, S.L.	DK: 2023. L-1. SERVICIOS DEPORTIVOS.	187.442,65	0,00	0,00	0,00
41	3421	22711	DFUT2	SPORT STUDIO SERVICIOS DEPORTIVOS, S.L.	DK: 2024. L-1. SERVICIOS DEPORTIVOS.	0,00	9.865,40	0,00	0,00
41	3421	22711	DFUT1	BPXPORT KIROL ZERBITZUAK, S.L.	DK: 2023. L-2. SERVICIOS DEPORTIVOS.	228.543,61	0,00	0,00	0,00
41	3421	22711	DFUT2	BPXPORT KIROL ZERBITZUAK, S.L.	DK: 2024. L-2. SERVICIOS DEPORTIVOS.	0,00	12.028,61	0,00	0,00
41	3421	22711	DFUT1	SPORT STUDIO SERVICIOS DEPORTIVOS, S.L.	DK: 2023. L-3. SERVICIOS DEPORTIVOS.	67.774,16	0,00	0,00	0,00
41	3421	22711	DFUT2	SPORT STUDIO SERVICIOS DEPORTIVOS, S.L.	DK: 2024. L-3. SERVICIOS DEPORTIVOS.	0,00	3.567,06	0,00	0,00
41	3421	22711	DFUT1	ATHLON S. COOP.	DK: 2023. L-4. SERVICIOS DEPORTIVOS.	82.343,66	0,00	0,00	0,00
41	3421	22711	DFUT2	ATHLON S. COOP.	DK: 2024. L-4. SERVICIOS DEPORTIVOS.	0,00	4.333,88	0,00	0,00
41	3422	21101	ADFUT1	ONDOAN FREELAB	TC: 2023. LEGIONELÓSIS Y CONTROL HIGIÉNICO DE SUPERFICIES.	1.358,50	0,00	0,00	0,00
41	3422	21101	ADFUT1	ONDOAN FREELAB	TP: 2023. LEGIONELÓSIS Y CONTROL HIGIÉNICO DE SUPERFICIES.	1.358,50	0,00	0,00	0,00
41	3422	21101	ADFUT1	GIROA, S.A	TG: 2023. CLIMATIZACIÓN. PREVENTIVO. ENE-SEP.	6.942,66	0,00	0,00	0,00
41	3422	22101	ADFUT1	IBERDROLA CLIENTES, S.A.	TG: 2023. ELECTRICIDAD. CONTRATO MARCO BFA.	66.683,80	0,00	0,00	0,00
41	3422	22103	ADFUT1	ENDESA ENERGIA, S.A.U.	TG: 2023. GAS.	14.700,00	0,00	0,00	0,00
41	3423	21101	ADFUT1	ONDOAN FREELAB	L1: 2023. LEGIONELÓSIS Y CONTROL HIGIÉNICO DE SUPERFICIES.	1.832,51	0,00	0,00	0,00
41	3423	21101	ADFUT1	GIROA, S.A	L1: 2023. CLIMATIZACIÓN. PREVENTIVO. ENE-SEP.	3.803,37	0,00	0,00	0,00
41	3423	22101	ADFUT1	IBERDROLA CLIENTES, S.A.	L1: 2023. ELECTRICIDAD. CONTRATO MARCO BFA	88.469,69	0,00	0,00	0,00

PARTIDA			OPER.	NOMTERCERO	DESCRIPCIÓN	2023	2024	2025	2026
41	3423	22103	ADFUT1	ENDESA ENERGIA, S.A.U.	L1: 2023. GAS.	20.500,00	0,00	0,00	0,00
41	3424	21101	ADFUT1	ONDOAN FREELAB	FE: 2023. LEGIONELÓSIS Y CONTROL HIGIÉNICO DE SUPERFICIES.	322,84	0,00	0,00	0,00
41	3424	21101	ADFUT1	GIROA, S.A	FE: 2023. CLIMATIZACIÓN. PREVENTIVO. ENE-SEP.	905,57	0,00	0,00	0,00
41	3424	22101	ADFUT1	IBERDROLA CLIENTES, S.A.	FE: 2023. ELECTRICIDAD. CONTRATO MARCO BFA.	21.745,17	0,00	0,00	0,00
41	3424	22103	ADFUT1	ENDESA ENERGIA, S.A.U.	FE: 2023. GAS.	5.000,00	0,00	0,00	0,00
41	3425	20201	ADFUT1	CAIXARENTING, S.A.	L2: 2023. RENTING EQUIPOS GIMNASIA (BIKE CORNER).	619,71	0,00	0,00	0,00
41	3425	21101	ADFUT1	ONDOAN FREELAB	L2: 2023. LEGIONELÓSIS Y CONTROL HIGIÉNICO DE SUPERFICIES.	2.526,87	0,00	0,00	0,00
41	3425	21101	ADFUT1	ONDOAN FREELAB	AR: 2023. LEGIONELÓSIS Y CONTROL HIGIÉNICO DE SUPERFICIES.	2.526,87	0,00	0,00	0,00
41	3425	21101	ADFUT1	GIROA, S.A	L2: 2023. CLIMATIZACIÓN. PREVENTIVO. ENE-SEP.	12.496,77	0,00	0,00	0,00
41	3425	22101	ADFUT1	IBERDROLA CLIENTES, S.A.	L2: 2023. ELECTRICIDAD. CONTRATO MARCO BFA.	266.449,04	0,00	0,00	0,00
41	3425	22103	ADFUT1	ENDESA ENERGIA, S.A.U.	L2: 2023. GAS.	157.600,00	0,00	0,00	0,00
41	3426	21101	ADFUT1	ONDOAN FREELAB	SF: 2023. LEGIONELÓSIS Y CONTROL HIGIÉNICO DE SUPERFICIES.	322,84	0,00	0,00	0,00
41	3426	22101	ADFUT1	IBERDROLA CLIENTES, S.A.	SF: 2023. ELECTRICIDAD. CONTRATO MARCO BFA.	4.329,20	0,00	0,00	0,00
						1.250.656,79	33.853,75	4.058,80	4.058,80

Durango Kirolak

AURREKONTUZKOAK EZ DIRENAK
NO PRESUPUESTARIAS

31/12/2022

Durango Kirolak

AURREKONTUZKOAK EZ DIRENAK
NO PRESUPUESTARIAS

Sailkapena Kontzeptuka
Clasificación por Conceptos

31/12/2022

DURANGO KIROLAK - 2022
Conceptos No Presupuestarios

Año 2022

Concepto No Presupuestario	Saldo Ini.	Debe	Haber	Saldo	D/H
70300//0604 Otros Valores	38.657,91	38.657,91	0,00	38.657,91	D
70300//0605 Otros Valores	2.142,73	2.142,73	2.142,73	0,00	
20002//180 Fianzas recibidas	0,00	0,00	0,00	0,00	
20090//41310 Facturas pendientes de contabilizar (413)	0,00	0,00	35.753,60	35.753,60	H
20215//41915 Otros acreedores no presup. Varios	0,00	0,00	0,00	0,00	
20098//41998 Cobros anticipados IMDAC	-149.454,05	149.454,05	336.395,65	186.941,60	H
20500//41999 FORMALIZACION PAGOS NO PRESUPUESTARIOS	0,00	1.703.134,01	1.703.134,01	0,00	
10080//44980 Pagos Adelantados (IMDAC)	0,00	0,00	0,00	0,00	
10089//44989 Otros deudores no presup. Anuncios BOB reintegrabl	0,00	0,00	0,00	0,00	
10091//44991 Otros deudores no presup. Pago Nóminas (personal)	0,00	1.005,69	1.005,69	0,00	
10990//44999 Formalización Ingresos no Presupuestarios.	0,00	192.925,86	192.925,86	0,00	
20011//4751 I.R.P.F. Retención Trabajo Personal	-72.044,44	252.758,36	335.424,46	82.666,10	H
20030//4760 Cuota del Trabajador a la Seguridad Social	-8.377,98	98.129,17	107.883,44	9.754,27	H
20050//47690 Otras Retenciones al Personal	-3.860,40	27.488,76	31.426,82	3.938,06	H
20050//47691 Otras Retenciones al Personal	0,00	0,00	0,00	0,00	
20050//47692 Otras Retenciones al Personal	0,00	0,00	0,00	0,00	
30002//5542 Ingresos en Cuentas Operativas Pdtes.Aplicación	0,00	0,00	0,00	0,00	
30001//5546 Ingresos en Caja Pendientes de Aplicación	0,00	0,00	0,00	0,00	
30010//5549 Varios a Investigar	0,00	0,00	0,00	0,00	
40001//55501 Pagos Pendientes de Aplicación	0,00	0,00	0,00	0,00	
40001//55591 Pagos Pendientes de Aplicación	0,00	0,00	0,00	0,00	
50001//556 Movimientos Internos de Tesorería	0,00	1.239.033,44	1.239.033,44	0,00	
20080//5600 Fianzas Definitivas	-600,00	1.800,00	5.600,00	3.800,00	H
20002//5601 Fianzas recibidas	0,00	0,00	0,00	0,00	
Totales	**-193.536,23**	**3.706.529,98**	**3.990.725,70**	**-284.195,72**	**H**

Durango Kirolak

AURREKONTUZKOAK EZ DIRENAK
NO PRESUPUESTARIAS

Aurrekontuzkoak ez diren Zordunak
Deudores No Presupuestarios

31/12/2022

OPERACIONES NO PRESUPUESTARIAS DE TESORERIA

Deudores

CONCEPTO	DESCRIPCION	SALDO A 1 DE ENERO	MODIFICACIONES SALDO INICIAL	CARGOS REALIZADOS EN EJERCICIO	TOTAL DEUDORES	ABONOS REALIZADOS EN EJERCICIO	DEUDORES PDTE. COBRO EN 31/12
44991 - 10091	Otros deudores no presup.Pago nóminas personal	0,00	0,00	1.005,69	1.005,69	1.005,69	0,00
44999 - 10990	FORMALIZACIÓN INGRESOS NO PRESUPUEST	0,00	0,00	192.925,86	192.925,86	192.925,86	0,00
	Total General:	**0,00**	**0,00**	**193.931,55**	**193.931,55**	**193.931,55**	**0,00**

Durango Kirolak

AURREKONTUZKOAK EZ DIRENAK
NO PRESUPUESTARIAS

Aurrekontuzkoak ez diren Hartzekodunak
Acreedores No Presupuestarios

31/12/2022

OPERACIONES NO PRESUPUESTARIAS DE TESORERIA

Acreedores

CONCEPTO	DESCRIPCION	SALDO A 1 DE ENERO	MODIFICACIONES SALDO INICIAL	ABONOS REALIZADOS EN EJERCICIO	TOTAL ACREEDORES	CARGOS REALIZADOS EN EJERCICIO	ACREEDORES PDTE. PAGO EN 31/12
41310 - 20090	Acr. Aplicables Pend. Aplicar. Op. Gestión	0,00	0,00	35.753,60	35.753,60	0,00	35.753,60
41998 - 20098	Cobros anticipados DURANGO KIROLAK	149.454,05	0,00	186.941,60	336.395,65	149.454,05	186.941,60
41999 - 20500	FORMALIZACIÓN PAGOS NO PRESUPUESTARI	0,00	0,00	1.703.134,01	1.703.134,01	1.703.134,01	0,00
4751 - 20011	H.P.ACREEDOR POR RETENCIONES PRACTICA	72.044,44	0,00	263.380,02	335.424,46	252.758,36	82.666,10
4760 - 20030	SEGURIDAD SOCIAL.	8.377,98	0,00	99.505,46	107.883,44	98.129,17	9.754,27
47690 - 20050	ELKARKIDETZA-OTRAS RETEN.AL PERSONAL	3.860,40	0,00	27.566,42	31.426,82	27.488,76	3.938,06
5600 - 20080	FIANZAS DEFINITIVAS	600,00	0,00	5.000,00	5.600,00	1.800,00	3.800,00
Total General:		**234.336,87**	**0,00**	**2.321.281,11**	**2.555.617,98**	**2.232.764,35**	**322.853,63**

Durango Kirolak

AURREKONTUZKOAK EZ DIRENAK
NO PRESUPUESTARIAS

Aplikatu gabeko partidak. Sarrerak
Partidas Pendientes de Aplicar. Ingresos

31/12/2022

OPERACIONES NO PRESUPUESTARIAS DE TESORERIA

Partidas pendientes de aplicación. Ingresos

CONCEPTO	DESCRIPCION	COBROS PDTES. DE APLICACIÓN A 1 DE ENERO	MODIFICACIONES SALDO INICIAL	COBROS REALIZADOS EN EJERCICIO	TOTAL COBROS PDTES. APLICACIÓN	COBROS APLICADOS EN EJERCICIO	COBROS PDTE. APLIC. EN 31/12
Total General:							

Durango Kirolak

AURREKONTUZKOAK EZ DIRENAK
NO PRESUPUESTARIAS

Aplikatu gabeko partidak. Gastuak
Partidas Pendientes de Aplicar. Pagos

31/12/2022

ESTADO DE SITUACION Y MOVIMIENTOS DE LAS OPERACIONES NO PRESUPUESTARIAS DE TESORERIA

Partidas pendientes de aplicación. Pagos

CONCEPTO	DESCRIPCION	PAGOS PDTES. APLICACIÓN A 1 DE ENERO	MODIFICACIONES SALDO INICIAL	PAGOS REALIZADOS EN EJERCICIO	TOTAL PAGOS PDTES. APLICACIÓN	PAGOS APLICADOS EN EJERCICIO	PAGOS PDTES. DE APLICACIÓN A 31 DE DICIEMBRE
Total General:							

Durango Kirolak

GORDAILUAN JASOTAKO BALIOAK
VALORES RECIBIDOS EN DEPÓSITO

31/12/2022

ESTADO DE VALORES RECIBIDOS EN DEPÓSITO

CONCEPTO	DESCRIPCION	SALDO A 1 DE ENERO	MODIFICACIONES SALDO INICIAL	DEPÓSITOS RECIBIDOS EN EJERCICIO	TOTAL DEPÓSITOS RECIBIDOS	DEPÓSITOS CANCELADOS	DEPÓSITOS PENDIENTES DEVOLUCIÓN A 31 DE DICIEMBRE
70300	Otros Valores	38.657,91	0,00	0,00	38.657,91	0,00	38.657,91
70300	VALORES PERCIBIDOS POR OTROS CONCEPTOS	2.142,73	0,00	0,00	2.142,73	2.142,73	0,00
TOTAL :		**40.800,64**	**0,00**	**0,00**	**40.800,64**	**2.142,73**	**38.657,91**

Durango Kirolak

AURREKONTU-EMAITZA
RESULTADO PRESUPUESTARIO

DIRUZAINTZAKO GERAKINEKIN FINANTZATUTAKO EERAGIKETAK
OPERACIONES FINANCIADAS CON REMANENTE DE TESORERIA

31/12/2022

O.O.A. DURANGO KIROLAK **2022**

Operaciones financiadas con remanente de tesorería por partidas

Partida	IMPORTE
Total 41.3421.22603-PUBLICIDAD Y PROPAGANDA, DK	**1.718,20**
Total 41.3421.22702-SEGURIDAD. DK.	**1.796,85**
Total 41.3421.48101-A FAMILIAS E INSTIT. SIN FINES DE LUCRO	**6.000,00**
Total 41.3421.64901-APLICACIONES INFORMÁTICAS	**3.388,00**
Total 41.3422.21102-REP., MANT. Y CONSERV. EDIF. Z.TABIRA (CORRECT.)	**17.059,94**
Total 41.3422.22103-COMBUSTIBLES (GAS, FUEL,...). Z.TABIRA	**1.341,37**
Total 41.3423.21102-REP., MANT. Y CONSERV. EDIF. LANDAKO I (CORRECT.)	**7.608,10**
Total 41.3423.22103-COMBUSTIBLES (GAS, FUEL,...). LANDAKO I	**1.569,88**
Total 41.3423.22701-LIMPIEZA. LANDAKO I	**19.907,91**
Total 41.3424.21102-REP., MANT. Y CONSERV. EDIF. F.EZKURDI (CORRECTIVO	**245,06**
Total 41.3424.22103-COMBUSTIBLES (GAS, FUEL,...). F.EZKURDI	**110,09**
Total 41.3424.22701-LIMPIEZA. F.EZKURDI	**4.243,17**
Total 41.3425.21101-REP., MANT. Y CONSERV. EDIF. LANDAKO II (PREVENTIV	**53,66**
Total 41.3425.21102-REP., MANT. Y CONSERV. EDIF. LANDAKO II (CORRECTIV	**31.266,02**
Total 41.3425.22103-COMBUSTIBLES (GAS, FUEL,...). LANDAKO II.	**2.799,31**
Total 41.3425.22110-MATERIAL TÉCN. Y ESPECIAL. LANDAKO II (DEPORTIVO)	**2.300,86**
Total 41.3426.22701-LIMPIEZA. S.FAUSTO	**3.567,93**
Total general	**104.976,35**

Durango Kirolak

DIRUZAINTZA
TESORERÍA

31/12/2022

Durango Kirolak

DIRUZAINTZA
TESORERÍA

Kontaketa-akta
Acta de Arqueo

31/12/2022

DK - 2022

Fecha de Referencia: 31/12/2022
Fecha de Ref. Secundaria: 01/01/2022
Fecha de Creación: 06/03/2023

ACTA DE ARQUEO METALICO

COBROS		PAGOS	
Presupuesto Corriente	3.653.934,53	Presupuesto Corriente	3.297.002,05
Presupuesto Cerrado	368,66	Presupuesto Cerrado	39.264,96
Reintegros de Pago	1.406,59	Devolución de ingresos	21.014,06
Suma	3.655.709,78	Suma	3.357.281,07
Ingresos Pendientes de aplicación	0,00	Pagados Pendientes de aplicación	0,00
Movimientos internos de tesorería	1.239.033,44	Movimientos internos de tesorería	1.239.033,44
Otras operaciones no presupuestarias	1.757.177,54	Otras operaciones no presupuestarias	1.703.112,58
Ajuste por diferencias positivas de redondeo	0,00	Ajuste por diferencias negativas de redondeo	0,00
Total Ingresos	6.651.920,76	Total Pagados	6.299.427,09
Existencias Iniciales	*761.140,69*	*Existencias Finales*	*1.113.634,36*
TOTAL	**7.413.061,45**	**TOTAL**	**7.413.061,45**

ESTADO DE LAS EXISTENCIAS DE TESORERIA

CUENTA	Existencias Iniciales	Total Ingresos	Total Gastos	Existencias Finales
Caja	1.200,00	0,00	0,00	1.200,00
Bancos y cuentas operativas	914.435,03	3.699.139,83	3.272.385,37	1.341.189,49
Bancos y cuentas restringidas recaudación	0,00	0,00	0,00	0,00
Otras cuentas	-154.494,34	2.953.756,63	3.028.017,42	-228.755,13
TOTAL	**761.140,69**	**6.652.896,46**	**6.300.402,79**	**1.113.634,36**

En El Municipio, a Lunes 6 de Marzo de 2023

El Presidente/a,

Ima Garrastatxu Urbaneja
Alkate andrea

El Interventor/a,

Jokin Palacio Perez
Kontu-hartzailea · Interventor

El Tesorero/a,

Ainhoa Molinos Zubiaurre
Diruzaina · Tesorera

Documento firmado electrónicamente mediante el CSV: 14613560431711357013 CSVak egiaztatzen duen agiria, elektronikoki sinatua /

Durango Kirolak

DIRUZAINTZA
TESORERÍA

Izakinen egoera
Situación de existencias

31/12/2022

ESTADO DE TESORERIA

ESTADO DE SITUACION DE EXISTENCIAS EN TESORERIA

CTA. PGCP.	DESCRIPCION		IMPORTES			
			E. INICIALES	COBROS	PAGOS	E. FINALES
57002	Caja Máquina	ES9420950036603239043481	400,00	0,00	0,00	400,00
57003	Caja Landako II	ES1320950036603239043484	400,00	0,00	0,00	400,00
57004	Caja piscinas verano	ES8320950036603239043485	300,00	0,00	0,00	300,00
57005	Caja Landako I	ES5620950036603239043486	100,00	0,00	0,00	100,00
57101	BBK CUENTA ORDINARIA	ES5920950036633239043479	914.435,03	3.699.139,83	3.272.385,37	1.341.189,49
	TOTAL GRUPO		**915.635,03**	**3.699.139,83**	**3.272.385,37**	**1.342.389,49**
5570	FORMALIZACIÓN.		0,00	149.454,05	149.454,05	0,00
5576	CUENTA CONTROL NÓMINAS		-876,86	1.563.950,94	1.578.953,66	-15.879,58
5579	PAGOS AGRUPADOS		-153.617,48	1.240.351,64	1.299.609,71	-212.875,55
	TOTAL GRUPO		**-154.494,34**	**2.953.756,63**	**3.028.017,42**	**-228.755,13**
	TOTAL GENERAL		**761.140,69**	**6.652.896,46**	**6.300.402,79**	**1.113.634,36**

Firman la presente relación en El Municipio, a Lunes 6 de Marzo de 2023

El Tesorero/a,

Ainhoa Molinos Zubiaurre
Diruzaina · Tesorera

Documento firmado electrónicamente mediante el CSV: 146140024553745356436 CSVak egiaztatzen duen agiria, elektronikoki sinatua /

Durango Kirolak

DIRUZAINTZA
TESORERÍA

Diruzaintza-eboluzioaren grafikoa (hileko)
Gráfico de evolución de la Tesorería (mensual)

31/12/2022

DURANGO KIROLAK - 2022

EVOLUCIÓN DE TESORERÍA (MENSUAL)

06-mar-23

	Enero	Febrero	Marzo	Abril	Mayo	Junio	Julio	Agosto	Septiembre	Octubre	Noviembre	Diciembre
Cobros	131,761.37	487,192.14	296,083.57	295,825.06	276,345.52	319,133.37	268,940.59	57,118.60	304,531.79	508,491.58	288,826.17	464,890.07
Pagos	292,047.92	211,958.79	239,524.72	211,733.68	317,277.16	370,996.15	274,428.53	238,204.90	201,409.03	408,416.28	178,741.61	327,646.60
Flujo	-160,286.55	275,233.35	56,558.85	84,091.38	-40,931.64	-51,862.78	-5,487.94	-181,086.30	103,122.76	100,075.30	110,084.56	137,243.47

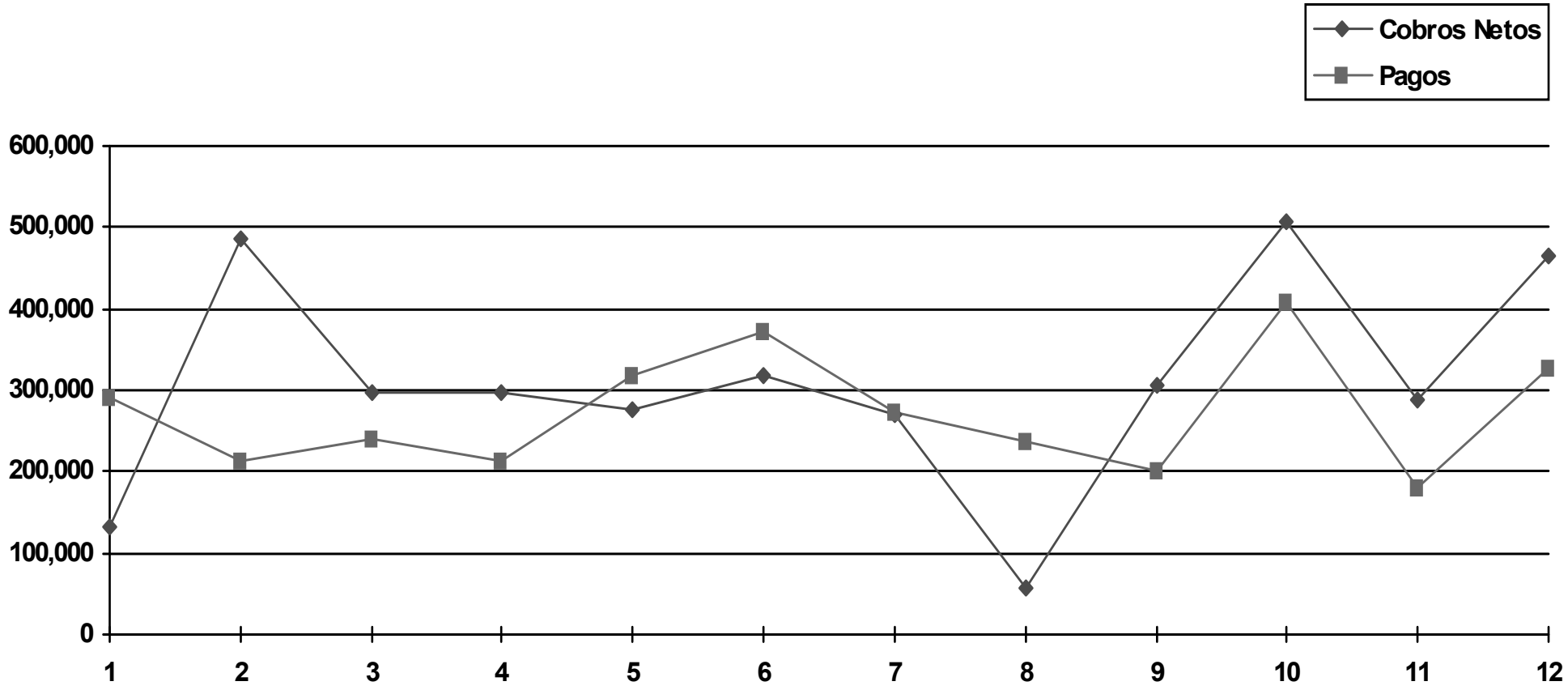

Durango Kirolak

DIRUZAINTZA
TESORERÍA

Diruzaintza-eboluzioaren grafikoa (bateratua)
Gráfico de Evolución de la Tesorería (Acumulado)

31/12/2022

DURANGO KIROLAK - 2022

EVOLUCIÓN DE TESORERÍA (ACUMULADO)

06-mar-23

	Enero	Febrero	Marzo	Abril	Mayo	Junio	Julio	Agosto	Septiembre	Octubre	Noviembre	Diciembre
Cobros	131,761.37	618,953.51	915,037.08	1,210,862.14	1,487,207.66	1,806,341.03	2,075,281.62	2,132,400.22	2,436,932.01	2,945,423.59	3,234,249.76	3,699,139.83
Pagos	292,047.92	504,006.71	743,531.43	955,265.11	1,272,542.27	1,643,538.42	1,917,966.95	2,156,171.85	2,357,580.88	2,765,997.16	2,944,738.77	3,272,385.37
Flujo	-160,286.55	114,946.80	171,505.65	255,597.03	214,665.39	162,802.61	157,314.67	-23,771.63	79,351.13	179,426.43	289,510.99	426,754.46

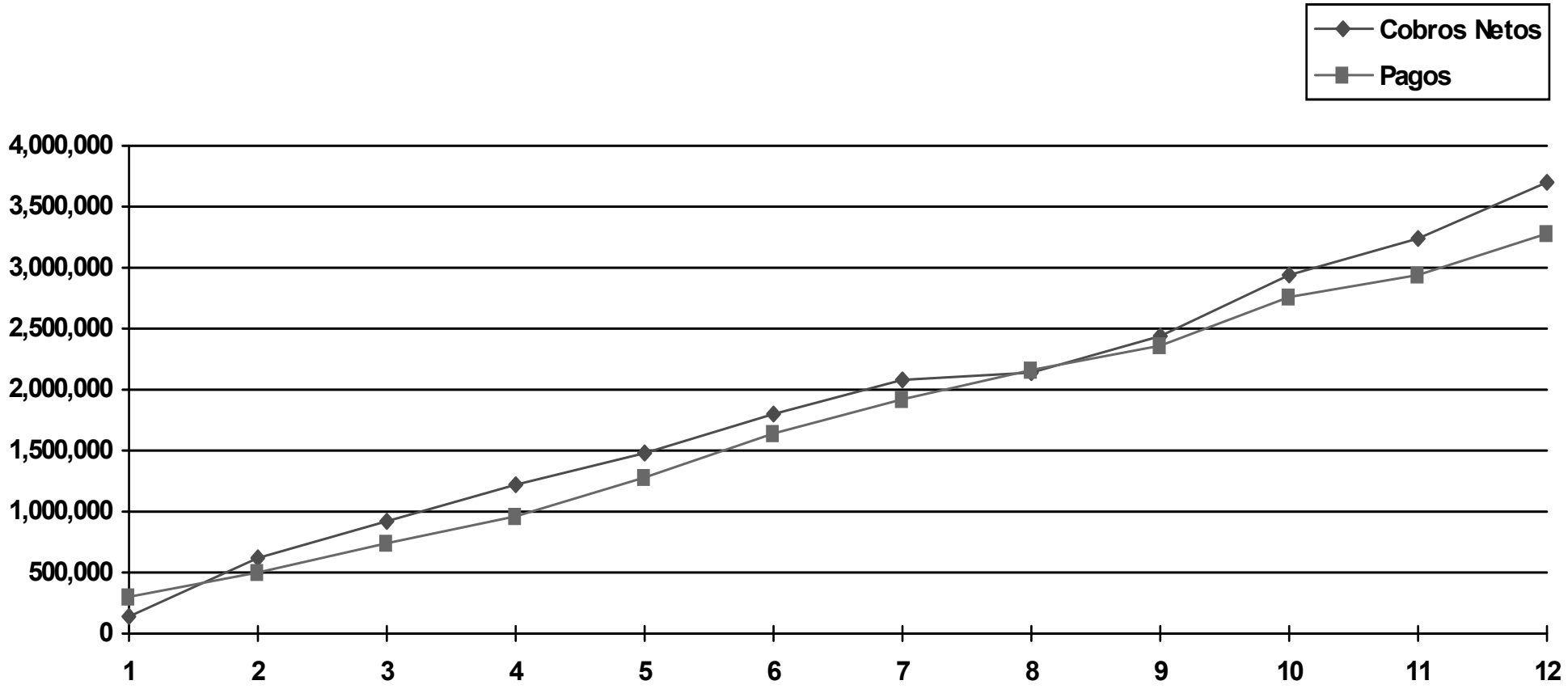

Durango Kirolak

DIRUZAINTZA
TESORERÍA

Kontu-berdinkatzen orriak
Hojas de conciliación de cuentas

31/12/2022

kutxabank

erreferentzia=referencia
01540036202302221159535117

Titularren eta saldoaren ziurtagiria
Certificado de titulares y saldo

BULEGOA = OFICINA
0154 - IGORRE
AINARA IPIñAZAR MIRANDA

ADIERAZTEN DUT:

Erakunde honetan dauden datuak aztertu ondoren, zehaztutako datari ondorengo datuak dagozkiola.

HAGO CONSTAR:

Que consultados los antecedentes que obran en poder de esta Institución, aparecen los siguientes datos referidos a la fecha detallada.

DATA = FECHA			**BIC/SWIFT**
31-12-2022			BASKES2BXXX
KONTU ZK = Nº DE CUENTA	**SALDOA** = SALDO	**MONETA** = TIPO MONEDA	
IBAN ES59 2095 0036 6332 3904 3479 CUENTAS DIVERSAS	1.341.189,49	EUR	
TITULARRA = TITULAR			**IFZ** = NIF
DURANGO KIROLAK			P9803406I

Eta hau honela ager dadin beharrezko diren ondorioetarako, honako egiaztagiria egiten dut ondorengo herri eta datan.

Y para que conste y surta los efectos oportunos, expido el presente documento en el lugar y día de la fecha.

IGORRE, 2023ko Otsailaren 22 = 22 de Febrero de 2023

Kutxabank, S.A., IFK = CIF: A95653077, Gran Vía, 30-32, Bilbao - www.kutxabank.com - Merk. Erreg. = Reg. Merc.: T: 5226, L: O, F: 1, O = H-BI-58729, I: 1ª

Durango Kirolak

DIRUZAINTZA
TESORERÍA

Diru-fluxuen egoera-orria
Estado de Flujos de Efectivo

31/12/2022

Durango Kirolak

AURREKONTU-EMAITZA
RESULTADO PRESUPUESTARIO

31/12/2022

DURANGO KIROLAK
2022
Kitapena / Liquidación

Resultado Presupuestario			
A	**Del ejercicio corriente (A1-A2)**		**298.366,20**
A1	Derechos reconocidos	3.635.717,02	
A2	Obligaciones reconocidas	3.337.350,82	
B	**De ejercicios cerrados (B1-B2)**		**- 5,00**
B1	Modificaciones de derechos reconocidos	- 5,00	
B2	Modificaciones de obligaciones reconocidas		
C	**Resultado presupuestario (A + B)**		**298.361,20**
D	**Ajustes al resultado presupuestario (D1-D2 + D3)**		**104.976,35**
D1	Obligaciones financiadas con remanente de tesorería	104.976,35	
D2	Desviaciones positivas de financiación imputables al ejercicio		
D3	Desviaciones negativas de financiación imputables al ejercicio		
E	**Resultado presupuestario ajustado (C + D)**		**403.337,55**
F	**Incorporación de remanentes al ejercicio posterior**		**461.622,17**

Durango Kirolak

DIRUZAINTZAKO GERAKINA
REMANENTE DE TESORERÍA

31/12/2022

DURANGO KIROLAK
2022
Kitapena / Liquidación

Remanente de tesorería			
A Fondos líquidos en tesorería			**1.113.634,36**
B Saldos pendientes de cobro (B1 + B2 + B3-B4)			**17.030,00**
B1 Deudores presupuesto de ingresos ejercicio corriente		2.196,55	
B2 Deudores presupuesto de ingresos ejercicios cerrados		14.833,45	
B3 Deudores no presupuestarios			
B4 Cobros pendientes aplicación definitiva			
C Saldo pendientes de pago (C1 + C2 + C3 + C4 + C5-C6)			**329.557,19**
C1 Acreedores presupuesto de gastos. Ejercicio corriente		42.457,16	
C2 Acreedores presupuesto de gastos. Ejercicio cerrado			
C3 Acreedores presupuesto de ingresos			
C5 Acreedores por operaciones no presupuestarias		287.100,03	
C6 Pagos pendientes de aplicación definitiva			
D REMANENTE DE TESORERIA BRUTO (A + B-C)			**801.107,17**
E SALDOS DE DUDOSO COBRO			**1.572,67**
F REMANENTE DE TESORERÍA LIQUIDO (D-E)			**799.534,50**
G REMANENTE DE TESORERÍA PARA GASTOS CON FINAN AFECTAD			
H REMANENTE DE TESORERIA PARA GASTOS GENERALES (F-G)			**799.534,50**
I INCORPORACION A EJERCICIO POSTERIOR DE REMANENTES			**461.622,17**
Operaciones 2022 (D)		**188.893,56**	
Operaciones 2022 (RC)		**272.728,61**	
J REMANENTE NETO (F-I)			**337.912,33**
I Remanente para 2023			**337.912,33**